

A Loja Virtual agora é integrada com a Shopee para utilizar esta nova ferramenta é necessário seguir os processos abaixo:

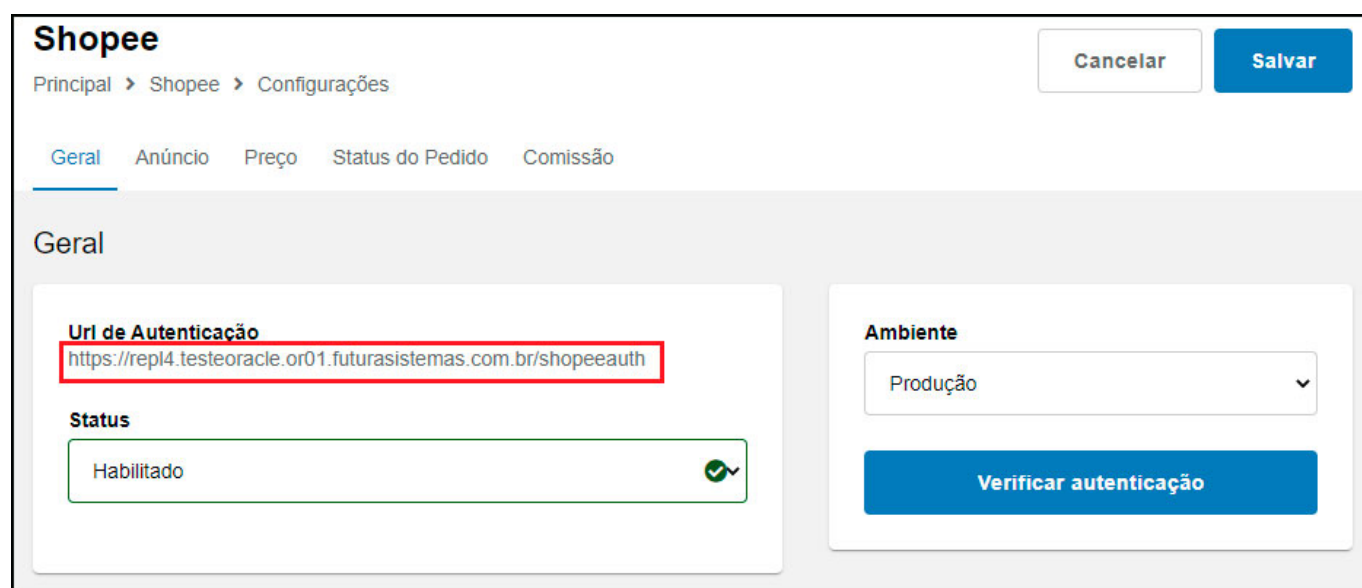
### 1º Processo: Configuração

**Caminho:** Painel Administrativo > Extensões > Módulos > Marketplace > Shopee

Acesse o caminho acima e habilite o modulo Shopee, conforme exemplo abaixo:



Após instalar o modulo acesse as configurações do mesmo, e realize a autenticação da plataforma clicando sobre o link da URL, conforme exemplo abaixo:

A screenshot of the 'Shopee' configuration page in the system. The page has a header with 'Shopee' and a breadcrumb trail 'Principal > Shopee > Configurações'. There are 'Cancelar' and 'Salvar' buttons in the top right. Below the breadcrumb is a tabbed interface with 'Geral', 'Anúncio', 'Preço', 'Status do Pedido', and 'Comissão'. The 'Geral' tab is selected. Under 'Geral', there is a 'Uri de Autenticação' field with the value 'https://repl4.testeoracle.or01.futurasistemas.com.br/shopeeauth' highlighted with a red box. Below it is a 'Status' field with the value 'Habilitado' and a green checkmark icon. To the right, there is an 'Ambiente' dropdown menu with 'Produção' selected. At the bottom right is a blue button labeled 'Verificar autenticação'.

O usuário será redirecionado para uma nova página, para realizar a autenticação é necessário estar logado na conta da Shopee, caso não esteja será aberto uma nova página para realizar o login.

Clique no botão **Autenticar Shopee**, conforme exemplo abaixo:

PRINCIPAL > SHOPEE AUTENTICAÇÃO


## Shopee Autenticação

Autenticação da sua conta Shopee com o Ecommerce. Basta clicar no link a seguir para começar.

[Autenticar Shopee](#)


[Continuar](#)

Autorize o compartilhamento dos dados com a aplicação da Futura, em seguida irá retornar para a página de autenticação com a mensagem de sucesso.

 **Shopee** Open Platform English ▼


### Authorization

You can manage authorization in Shopee Seller Center > Setting > Account..



sandbox.4adb7846c987312edcc4

[Confirm Authorization](#)

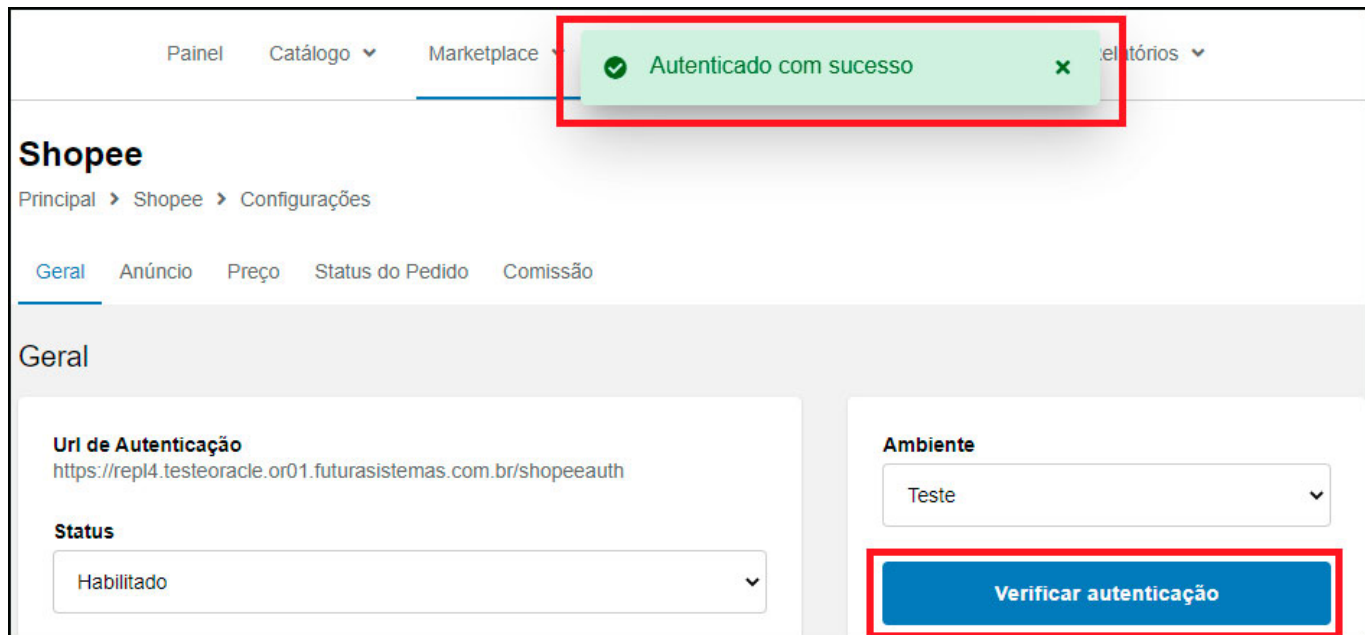
 **Futura Sistemas v2**

Apply for authorization to get the following information:

- ✓ **Product:** Basic informations of products in your shop(s), including prices and stocks of them, as well as promotions details products joined.
- ✓ **Order:** Informations of orders in your shop(s), including details about escrows and logistics related to these orders.
- ✓ **Payment:** Informations of transactions and escrows in your shop(s).
- ✓ **Marketing:** Informations related to discounts in your shop(s).
- ✓ **Custom service:** Informations related to WebChat services in your shop(s).



Para verificar novamente a autenticação, acesse as configurações gerais do módulo e clique no botão **“Verificar Autenticação”**, conforme exemplo abaixo:



### Aba Anúncio

Nesta aba é possível configurar textos que irão aparecer no início ou no final da descrição de todos os produtos.

## Shopee

Principal > Shopee > Configurações

Geral **Anúncio** Preço Status do Pedido Comissão

### Anúncio

**Descrição Inicial**  
Descrição que irá aparecer antes da descrição de todos os produtos

**Descrição Final**  
Descrição que irá aparecer depois da descrição de todos os produtos

### Aba Preço

Nesta aba configure o preço para o envio dos produtos, esta configuração segue o mesmo padrão dos demais Marketplaces.

## Shopee

Principal > Shopee > Configurações

Geral Anúncio **Preço** Status do Pedido Comissão

### Preço

Adicionar preço

Preço Shopee

#### Preço Shopee

**Título**

Preço Shopee ✓

**\* Tabela de preço**

Shopee ✓

☒ **Tabela padrão**  
Tabela que será usada para determinar o valor dos anúncios na Shopee.

Adicionar ajuste

Remover preço

### Aba Status do Pedido

Nesta aba defina os status de pedido da loja virtual equivalente aos da Shopee, essas informações serão usadas para sincronizar a Shopee com o E-commerce.

## Shopee

[Principal](#) > [Shopee](#) > [Configurações](#)

[Geral](#) [Anúncio](#) [Preço](#) **[Status do Pedido](#)** [Comissão](#)

### Status do Pedido

Defina os status de pedido da loja virtual equivalentes aos da Shopee. Essas informações serão usadas para sincronizar a Shopee com o ecommerce.

**Aguardando pagamento**

Aguardando Pagamento ▼

**Pronto para envio**

Pagamento confirmado

Processado ▼

### Aba Comissão

Nesta aba é possível habilitar para que o sistema salve o valor da comissão da Shopee nos pedidos.

## Shopee

Principal > Shopee > Configurações

Geral Anúncio Preço Status do Pedido **Comissão**

### Comissão

**Status**

Define se será salvo nos pedidos o valor da comissão da Shopee

Desabilitado ▼

## 2º Processo: Sincronização dos Produtos

**Caminho:** Painel Administrativo > Marketplace > Shopee > Produtos

Na lista de produtos do painel administrativo da Loja Virtual será feita a sincronização, quando for enviar um produto pela primeira vez, será necessário editar a ficha técnica pra selecionar a categoria e frete, conforme exemplo abaixo:

Produtos

Principal > Shopee > Produtos

Limpar Filtros (2)

Filtrar

☐ Selecionar todos

<input type="checkbox"/>	# SS05F		GARRAFA TERMICA INOX 0,5L SS05F	10000 unid.	Habilitado	Não listado	×
<input type="checkbox"/>	#1010101		GARRAFA TERMICA 350ML VERDE 21CM JC2001	0 unid.	Habilitado	Não listado	×

Sincronizar

Editar ficha técnica

Configurações Shopee

×

GARRAFA TERMICA INOX 0,5L SS05F

Título personalizado

Configuração de Preço

Shopee Preço

▼

Condição

Novo

▼

Categoria

Alimentos e Bebidas » Bebidas

Alimentos e Bebidas

▼

Bebidas

▼



### Logística

☒ Padrão

Ative esta opção para oferecer envios pelos Correios. Entenda como você pode enviar seus pedidos usando este canal de envio.

1. Certifique-se de ter um endereço válido cadastrado.
2. Os pesos dos produtos cadastrados serão usados para calcular a estimativa da taxa de frete.
3. Peso e tamanho máx. dos pacotes: 30kg ou 70cm nas dimensões. Mais detalhes [aqui](#).

### Ficha Técnica

Marca \*

LIMPAR

Após preencher a ficha técnica o produto será sincronizado:

### Produtos


Principal > Shopee > Produtos

✔ As configurações da Shopee foram salvas para o(s) produto(s).

Limpar Filtros (2)

Filtrar

☐ Selecionar todos

<input type="checkbox"/>	# SS05F		GARRAFA TERMICA INOX 0,5L SS05F	10000 unid.	Habilitado	Anúncios	X
--------------------------	---------	---	---------------------------------	-------------	------------	----------	---

Exibindo de 1 a 1 do total de 1 | 1 Página(s)

Sincronizar

Editar ficha técnica

Inativar

Desvincular

Excluir

Visualização do produto no painel da Shopee:

Todos	Ativo	Esgotado 0	Avaliando 0	Violação 0	Inativo 0
-------	-------	------------	-------------	------------	-----------

14 Produtos	Otimize seus produtos	+ Novo Produto	Ação em Massa ▾	☰ ☲
-------------	-----------------------	----------------	-----------------	-----


  

<input type="checkbox"/>	Nome do Produto	SKU da Variação	Variações	Preço ▴ ▾	Estoque ? ▴ ▾	Vendas ▴ ▾	Anúncios ?	Ação
<input type="checkbox"/>	GARRAFA TERMICA INOX 0,5L SS05F SKU principal: 5139	-	-	R\$60,00	10k	0	Anunciar	Editar Mais

## Produto Grade - Detalhes

**Caminho:** *Painel Administrativo > Marketplace > Shopee > Produtos*

A plataforma do Shopee permite sincronizar no máximo 2 variações de grade:

<input type="checkbox"/> #1002G		Samsung Galaxy S20	Grade	599 unid.	Habilitado	Não listado
Não é possível sincronizar na Shopee, máximo de atributos de grade é 2, e o produto possui 3 (Cor, Tamanho, Especificação)						

Quando uma variação for enviada e depois desabilitada, não será excluído da plataforma, a mesma ficará com o estoque zerado, conforme exemplo abaixo:

#684		2020000003045 Cor: VERMELHO • Especificação: LAGARTO	R\$ 89,00	200 unid.	Desabilitado >
------	---	---	-----------	-----------	----------------

Cor	VERMELHO 	AZUL
Especificação	COBRA	LAGARTO
Quantidade	- 1 +	820 peças disponíveis

Nas grades será enviada uma imagem de capa (imagem principal do produto), e imagens do

primeiro tier de variação (normalmente cor)

ROBO ALIVE <span>Grade</span> <span>×</span>						
#683		2020000003052 Cor: VERMELHO • Especificação: COBRA	R\$ 89,00	120 unid.	Habilitado	>
#684		2020000003045 Cor: VERMELHO • Especificação: LAGARTO	R\$ 89,00	200 unid.	Habilitado	>
#685		2010000004302 Cor: AZUL • Especificação: COBRA	R\$ 89,00	300 unid.	Habilitado	>
#686		2010000004319 Cor: AZUL • Especificação: LAGARTO	R\$ 89,00	400 unid.	Habilitado	>

Imagem de capa



**ROBO ALIVE**

Nenhuma Avaliação Ainda | 0 Vendido

**R\$89,00**

Cupons De Loja **10% OFF**

Moedas  Compre e ganhe 89 moedas Shopee 

Frete  Frete Para **13453-516, Santa Bárbara D'Oeste, São Paulo**   
Taxa De Frete **R\$20,00** 

Cor VERMELHO AZUL

Especificação COBRA LAGARTO

Quantidade - 1 + 1020 peças disponíveis



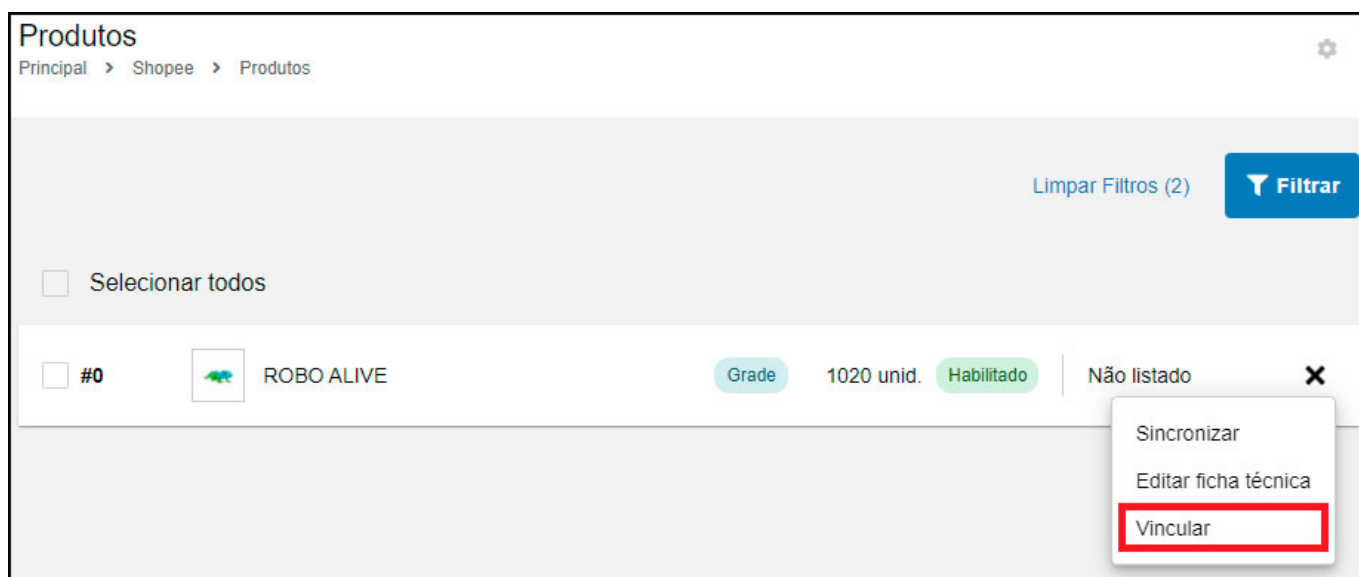
Imagem por cor



### 3º Processo: Vincular produtos


**Caminho:** Painel Administrativo > Marketplace > Shopee > Produtos

Para vincular um produto do sistema com um anúncio que já existe na Shopee acesse o caminho acima e clique no botão **Vincular**, conforme exemplo abaixo:



**Obs:** Os produtos que forem vinculados irão atualizar apenas o preço e estoque com as informações do sistema, as demais informações ficarão de acordo com o cadastro da Shopee, evitando sobrescrever informações de anúncios que já possuem vendas e avaliações ou que o mesmo seja perdido.

Ao clicar em vincular, irá abrir uma tela para inserir o código do produto da Shopee:

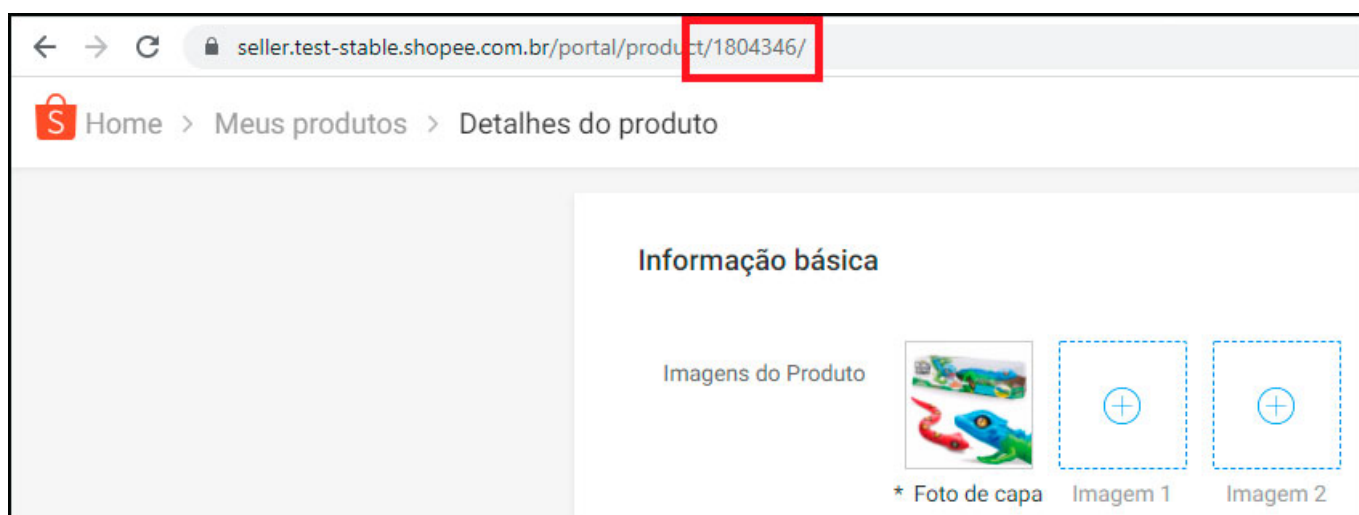


**Vincular com o Shopee** ×

ROBO ALIVE

Código Shopee

O código do produto a ser inserido encontra-se na URL da página do produto no painel da Shopee, conforme exemplo abaixo:




Insira o código no campo e clique na lupa para pesquisar:

**Vincular com o Shopee** ×

ROBO ALIVE

**Código Shopee**



Após encontrar o produto irá mostrar as informações do mesmo para confirmar o vínculo:

**Informações do produto no Shopee** ×

Ao vincular o produto, serão enviadas as informações de Estoque e Preço do produto do sistema para a Shoppe, as outras informações ficarão como estão na Shopee, para não modificar o anúncio.



**Código**  
1804346

**Nome**  
ROBÔ ALIVE

**Marca**  
NoBrand

**Ativo**

Caso o vínculo seja de um produto de grade, será necessário identificar as variações, conforme exemplo abaixo:

### Variações

**Cor: Azul - Modelo: Cobra**  
Estoque: 300 | Preço: R\$ 89,00

Selecione o produto referente no sistema

Selecione o produto referente no sistema  
Cor: VERMELHO - Especificação: COBRA | Estoque: 120 | R\$ 89,00  
Cor: VERMELHO - Especificação: LAGARTO | Estoque: 200 | R\$ 89,00  
Cor: AZUL - Especificação: COBRA | Estoque: 300 | R\$ 89,00  
Cor: AZUL - Especificação: LAGARTO | Estoque: 400 | R\$ 89,00  
Selecione o produto referente no sistema

**Cor: Azul - Modelo: Lagarto**  
Estoque: 400 | Preço: R\$ 89,00

Selecione o produto referente no sistema

**Cor: Vermelho - Modelo: Lagarto**  
Estoque: 0 | Preço: R\$ 2.000,00

Selecione o produto referente no sistema

Após selecionar as variações, clique no botão **Aplicar**.

### Variações

**Cor: Azul - Modelo: Cobra**  
Estoque: 300 | Preço: R\$ 89,00

Cor: AZUL - Especificação: COBRA | Estoque: 300 |

**Cor: Azul - Modelo: Lagarto**  
Estoque: 400 | Preço: R\$ 89,00

Cor: AZUL - Especificação: LAGARTO | Estoque: 40

**Cor: Vermelho - Modelo: Cobra**  
Estoque: 120 | Preço: R\$ 89,00

Cor: VERMELHO - Especificação: COBRA | Estoque:

**Cor: Vermelho - Modelo: Lagarto**  
Estoque: 0 | Preço: R\$ 2.000,00

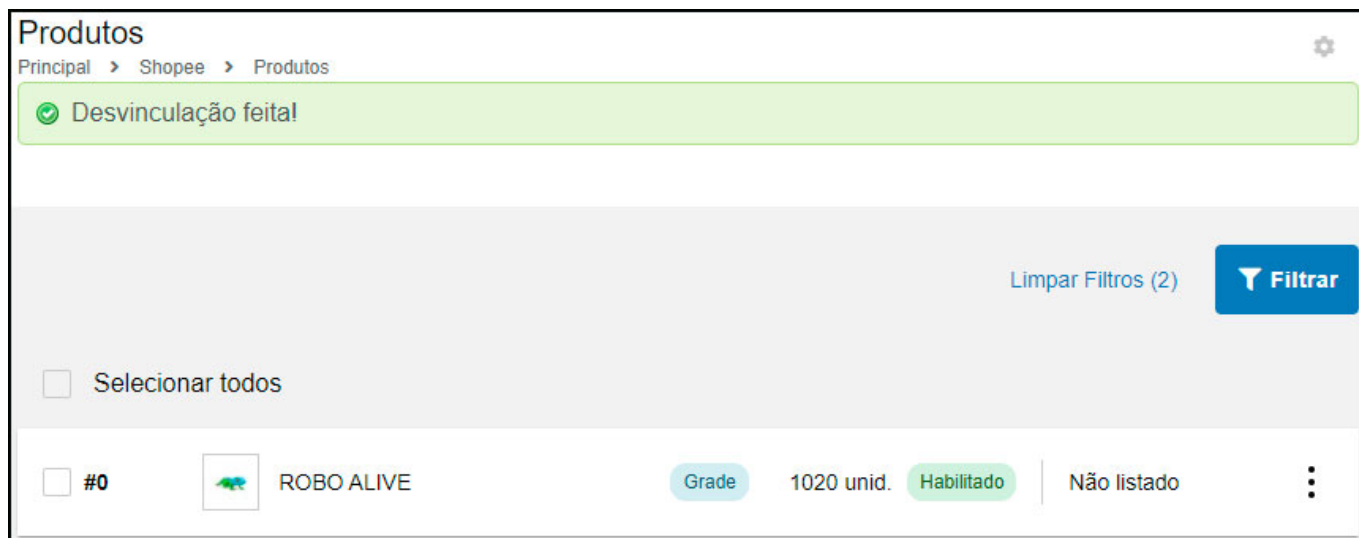
Cor: VERMELHO - Especificação: LAGARTO | Estoque:

Cancelar

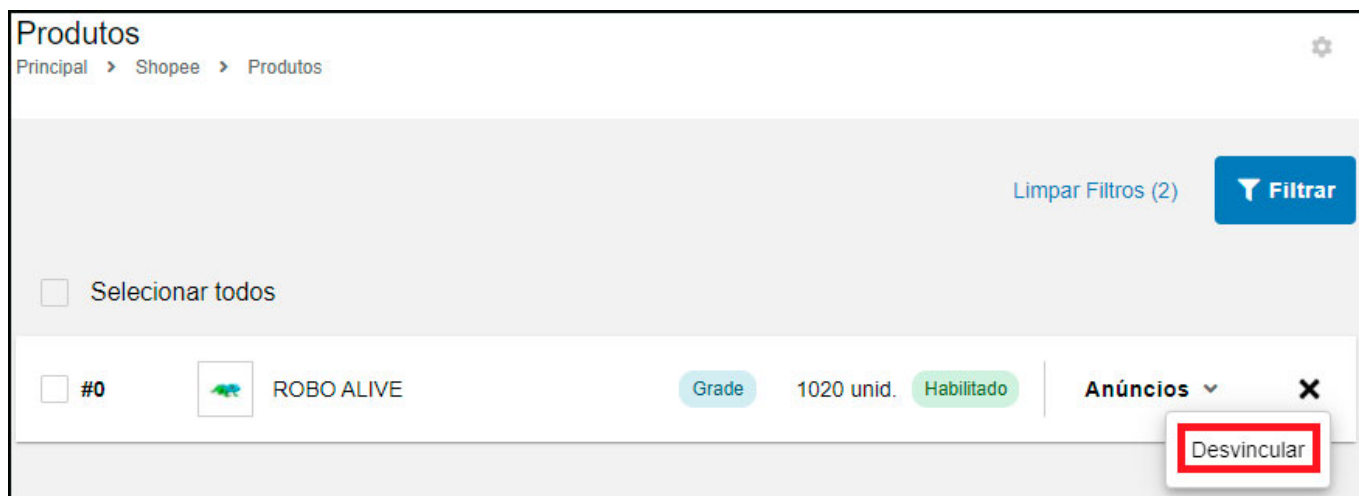
Aplicar

Irá aparecer a mensagem de sucesso, a partir desse ponto, estoque e preço serão atualizados de acordo com o sistema, as demais informações do anúncio só poderão ser alteradas no painel da Shopee e os pedidos irão identificar o produto vinculado corretamente.

Como configurar o módulo Shopee - FAQ98 | 15




Caso queira encerrar o vínculo, clique nos três pontos no botão **Desvincular**, conforme exemplo abaixo:






### Produtos

Principal > Shopee > Produtos

 Desvinculação feita!

Limpar Filtros (2)
Filtrar

☐ Selecionar todos

<input type="checkbox"/> #0	 ROBO ALIVE	Grade	1020 unid.	Habilitado	Não listado	⋮
-----------------------------	--	-------	------------	------------	-------------	---

## Pesquisar Pedidos

**Caminho:** *Painel Administrativo > Marketplace > Shopee > Pesquisar Pedidos*

A pesquisa de pedidos pode ser realizada através do link acima e feita pelo ID ou por um período de no máximo 15 dias. Os pedidos podem ser baixados por essa página, conforme exemplo abaixo:

### Shopee

Principal > Shopee > Pesquisar Pedidos

01/07/2022
14/07/2022
Todos
ID do Pedido Shopee
Filtrar

☐ Baixar Selecionados

☐ Selecionar Todos


<input type="checkbox"/> #2207129GSTCEN0	Pronto para envio 12/07/2022 09:14:45	R\$ 170,00	Visualizar pedido
<input type="checkbox"/> #2207127P1PX384	Pronto para envio 11/07/2022 03:43:19	R\$ 170,00	Ver itens Sincronizar
<input type="checkbox"/> #2207127MXMD1W9	Aguardando Pagamento 11/07/2022 02:41:13	R\$ 170,00	Ver itens Sincronizar

Mostrar mais

## Pedidos Geral

**Caminho:** Painel Administrativo > Vendas > Pedidos

Na tela de pedidos da Loja Virtual, será indicado quando for um pedido da Shopee, conforme exemplo abaixo:

Pedidos							Sincronizar Marketplace
Principal > Pedidos							Filtrar
#44101 14/07/2022	sandbox_buyer.947465d0681c1e	Processado 14/07/2022	R\$ 162,59	1 item	Pagamento Shopee Padrão		

## Controle de Tarefas

**Caminho:** Painel Administrativo > Sistema > Tarefas

Foi criado as tarefas para atualização automática de produto, estoque e preço, e pedidos do Shopee:

Controle de Tarefas			Cancelar	Salvar		
Principal > Controle de Tarefas						
Geral	Sistema	Marketplace	Mercado Livre	Skyhub	Galeria Pagé	Shopee
Shopee						
Url que será usada para atualizar os anúncios da Shopee automaticamente.		Habilitado	Executar de 30 Minu		▼	
Url que será usada para atualizar o estoque e preço dos anúncios da Shopee automaticamente.		Habilitado	Executar de 30 Minu		▼	
Url para verificar os pedidos da Shopee		Habilitado	Executar de 30 Minu		▼	

Na tarefa de enviar status dos pedidos para os marketplaces, é possível também enviar nota fiscal e status “Enviado” da Shopee.

### Controle de Tarefas

Principal > Controle de Tarefas

[Geral](#) [Sistema](#) [Marketplace](#) [Mercado Livre](#) [Skyhub](#) [Galeria Pagé](#) [Shopee](#)

#### Marketplace

Url para enviar alterações de status do marketplace.

Habilitado

Última Execução  
19/07/2022 11:29:12

Executar de 5 Minutc ▼