

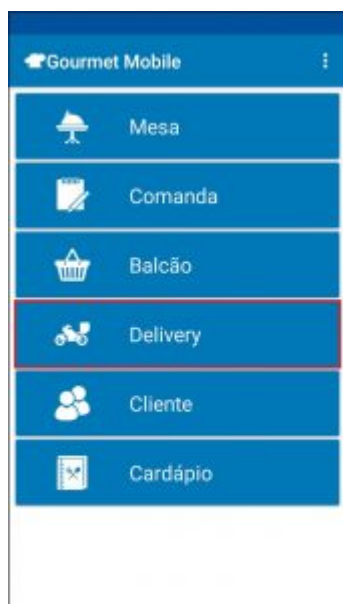
Sistema: Gourmet Mobile

Referência: GM08

Versão: 2017.07.03

Como funciona: Através do aplicativo, é possível realizar o controle de pedidos por Delivery.

Para iniciar clique no menu ***Delivery***:



Ao abrir a tela a seguir, insira o número de telefone cadastrado do seu cliente.

Clique sobre o cadastro localizado.



Feito isso, é possível selecionar o endereço para entrega clicando sobre ele ou cadastrar um novo, clicando em **Novo Endereço**.



Para inserir um item à venda, digite o código do produto, de acordo com a configuração efetuada nos parâmetros do aplicativo, ou selecione os ícones **Pizza** e **Cardápio**.

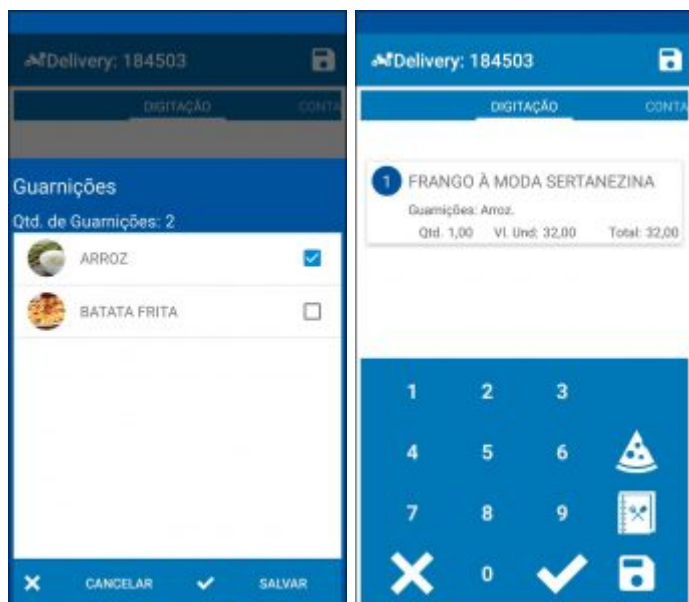


Na opção de **Cardápio**, os produtos poderão ser classificados pelo seu **Tipo de Categoria**, onde estarão divididos por Refeição, Porção, Pizza, Bebida, Sobremesa, Cortesia, Combo e Outros, ou conforme o cadastro de **Grupos** no **Gourmet Server**. Para escolher o modo de visualização, clique no botão localizado acima da tela.



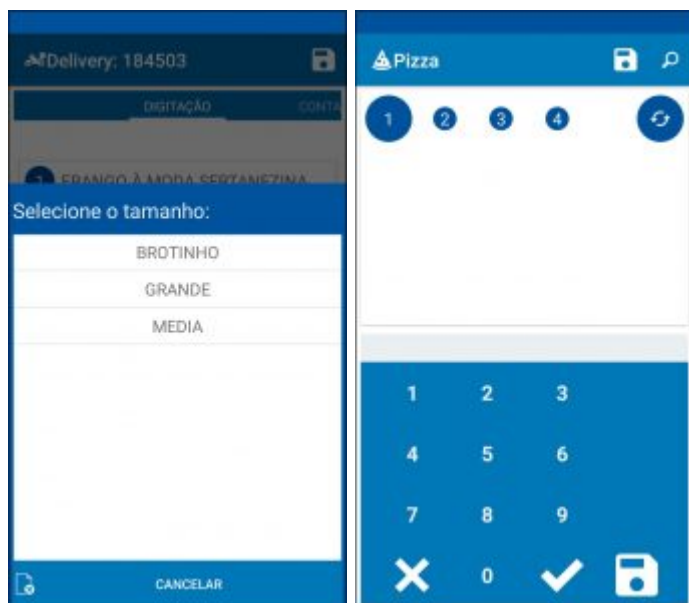
Localize os produtos desejados e insira a quantidade clicando nos ícones - ou +. Em seguida, clique no botão de voltar do seu aparelho.

Caso o prato escolhido tenha **Guarnições** em seu cadastro, abrirá uma tela com as opções disponibilizadas para serem incluídas ao pedido. Indique as desejadas e clique em **Salvar**.

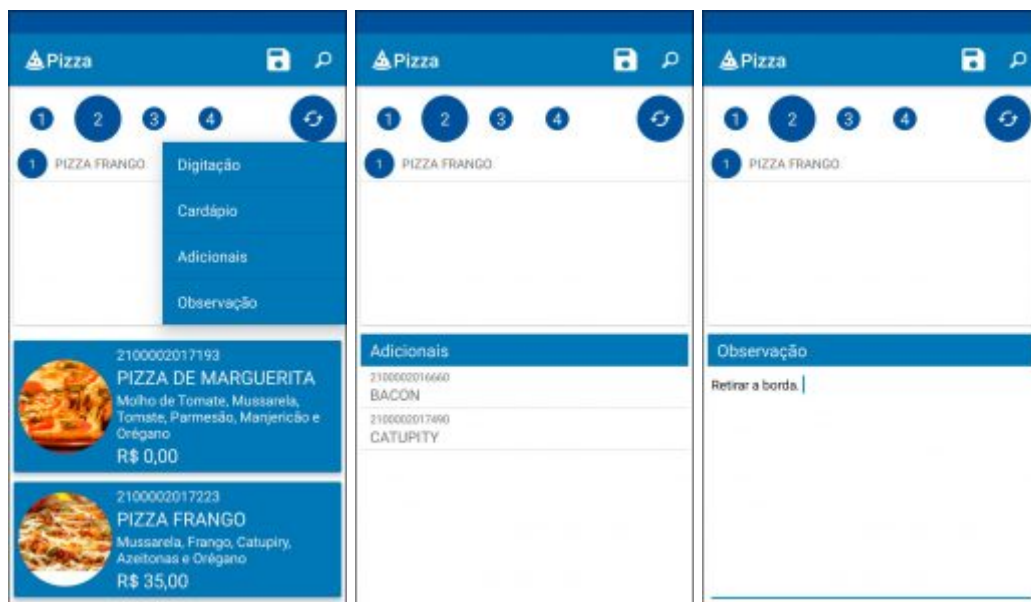


Na opção de **Pizza**, é necessário selecionar previamente o tamanho.

Os números de 1 à 4 indicam os sabores da pizza, ou seja, é possível montar uma pizza com até 4 sabores. Insira o código, ou clique na opção de **Cardápio** para localizar o produto.



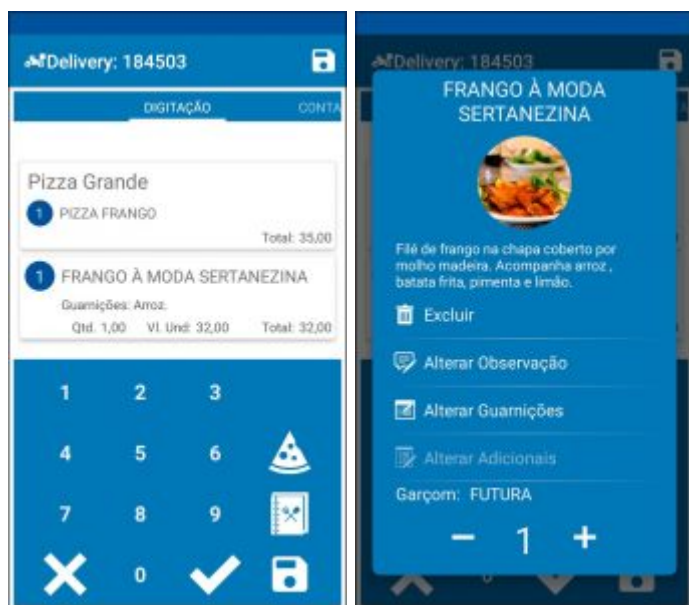
Caso a pizza escolhida tenha **Adicionais** em seu cadastro, clique no botão localizado na parte superior direita e selecione a opção, conforme as imagens a seguir:



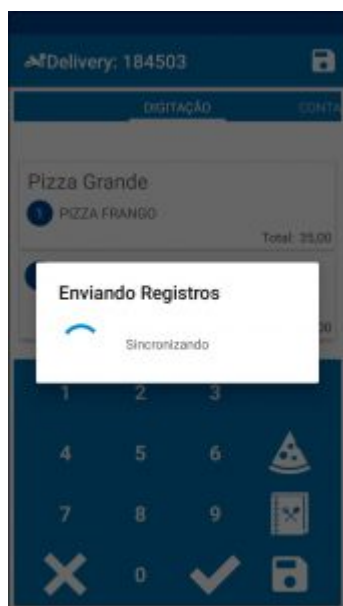
Também é possível incluir observações através da opção **Observação**. Insira as informações necessárias e clique em **Salvar**.

Após o lançamento, os itens estarão disponíveis na aba **Digitação**. Ao clicar sobre um determinado produto (exceto pizza), abrirá uma nova tela onde contém as opções para *Excluir*, *Alterar Observação*, *Alterar Guarnições*, *Alterar Adicionais* ou alterar quantidades.

É importante ressaltar que, só é possível efetuar estas alterações caso o produto ainda **não tenha sido sincronizado**, e conseqüentemente, enviado à cozinha.



Para finalizar clique no ícone **Salvar**, conforme mostra a imagem abaixo.



Após este processo, o pedido será enviado e poderá ser finalizado através do sistema **Gourmet**.

Conta:



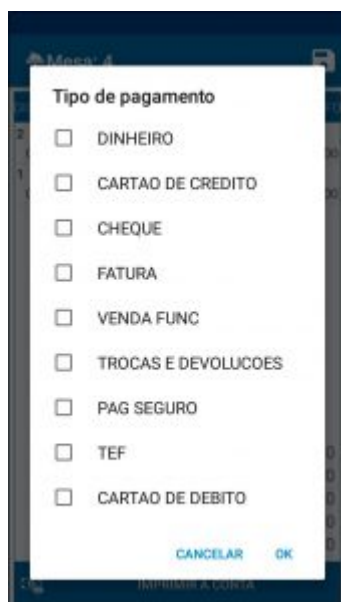
Delivery: 184503

QUANTIDADE	CONTA	OUTRAS INFO
2	PIZZA FRANGO - GRANDE	
Qtd.	1,00 VL. Und.	35,00
1	FRANGO À MODA SERTANEZINA	
Qtd.	1,00 VL. Und.	32,00
Sub. Total:		67,00
Taxa de Serviço: 0,00		0,00
Taxa de Entrega:		2,50
Couvert Artístico: 0,00		0,00
Total:		69,50

IMPRIMIR A CONTA

Nesta aba constam os registros dos produtos já enviados, bem como os totalizadores do pedido, incluindo produtos, serviços e entrega.

Para imprimir a conta, clique no botão que fica logo abaixo da tela. Em seguida, indique a forma de pagamento que será utilizada, conforme imagem a seguir e clique em OK.



Mesa: 4

Tipo de pagamento

- ☐ DINHEIRO
- ☐ CARTAO DE CREDITO
- ☐ CHEQUE
- ☐ FATURA
- ☐ VENDA FUNC
- ☐ TROCAS E DEVOLUCOES
- ☐ PAG SEGURO
- ☐ TEF
- ☐ CARTAO DE DEBITO

CANCELAR OK

Outras Info.:



The screenshot displays the 'Delivery: 184503' screen in the Futura system. It features two tabs: 'CONTA' and 'OUTRAS INFO'. The 'CONTA' tab is active, showing a form with the following fields:

- Cliente:** 3103 (with a search icon and the text 'BRUNO MARCEL...')
- Endereço de Entrega:** A blue box labeled 'ENDEREÇO II' containing the address: 'RUA JORNALISTA SIMONE DE JESUS, 649 DOM EDUARDO UBERABA'.
- Empresa:** EMPRESA TESTE LTDA
- Tabela de Preço:** A LA CARTE
- Tipo de Pedido:** VENDA
- Nro. Pedido:** 184503
- Data de Emissão:** 06/04/17

Nesta aba constam informações gerais sobre o pedido, e é possível alterar o campo de **Cliente** e o **Endereço de Entrega**.