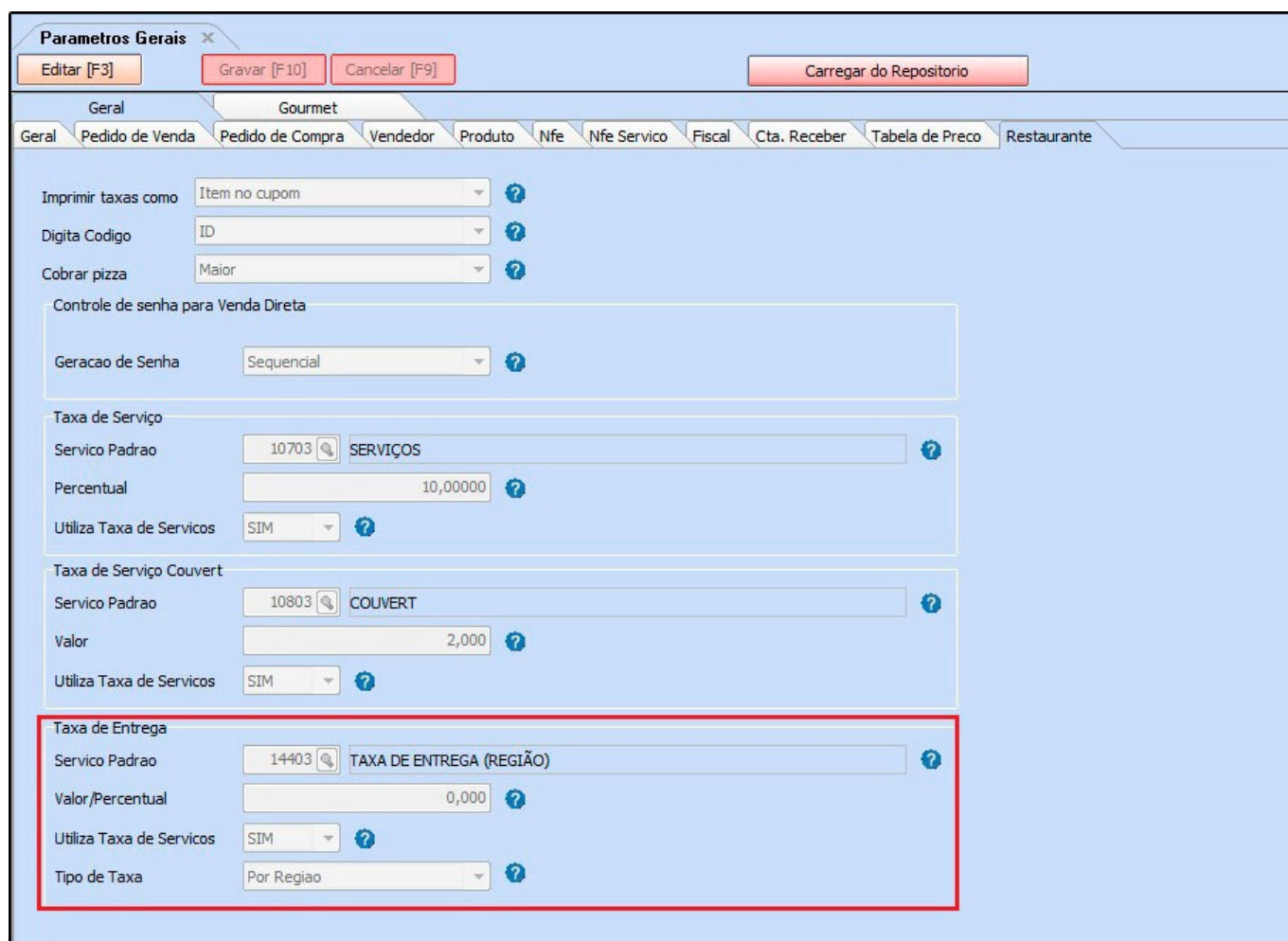


Através do sistema **Gourmet Server** é possível configurar o valor da taxa de entrega de acordo com a região do determinado cliente. Para isso é necessário realizar as seguintes configurações:

1º Passo - Configuração Parâmetro Gourmet Server:

Caminho: Configurações>Parâmetros “**Aba Restaurante/ Sub-Aba Taxa de Entrega**”



The screenshot shows the 'Parametros Gerais' window with the 'Restaurante' tab selected. The 'Taxa de Entrega' section is highlighted with a red box. It contains the following fields:

- Servico Padrao:** 14403 (with a search icon) and TAXA DE ENTREGA (REGIÃO) (with a help icon).
- Valor/Percentual:** 0,000 (with a help icon).
- Utiliza Taxa de Servicos:** SIM (with a help icon).
- Tipo de Taxa:** Por Regiao (with a help icon).

Taxa de Entrega

Serviço Padrão: Para começar, crie um **Serviço** como produto para que seja destacado o tipo “**Entrega**” na emissão de documentos fiscais e vincule neste parâmetro.

Valor/Percentual: Caso queira definir um percentual de entrega em cima do valor total do

pedido, informe neste campo. No nosso exemplo, deixaremos zerado, pois não se aplica à rotina de região de entrega;

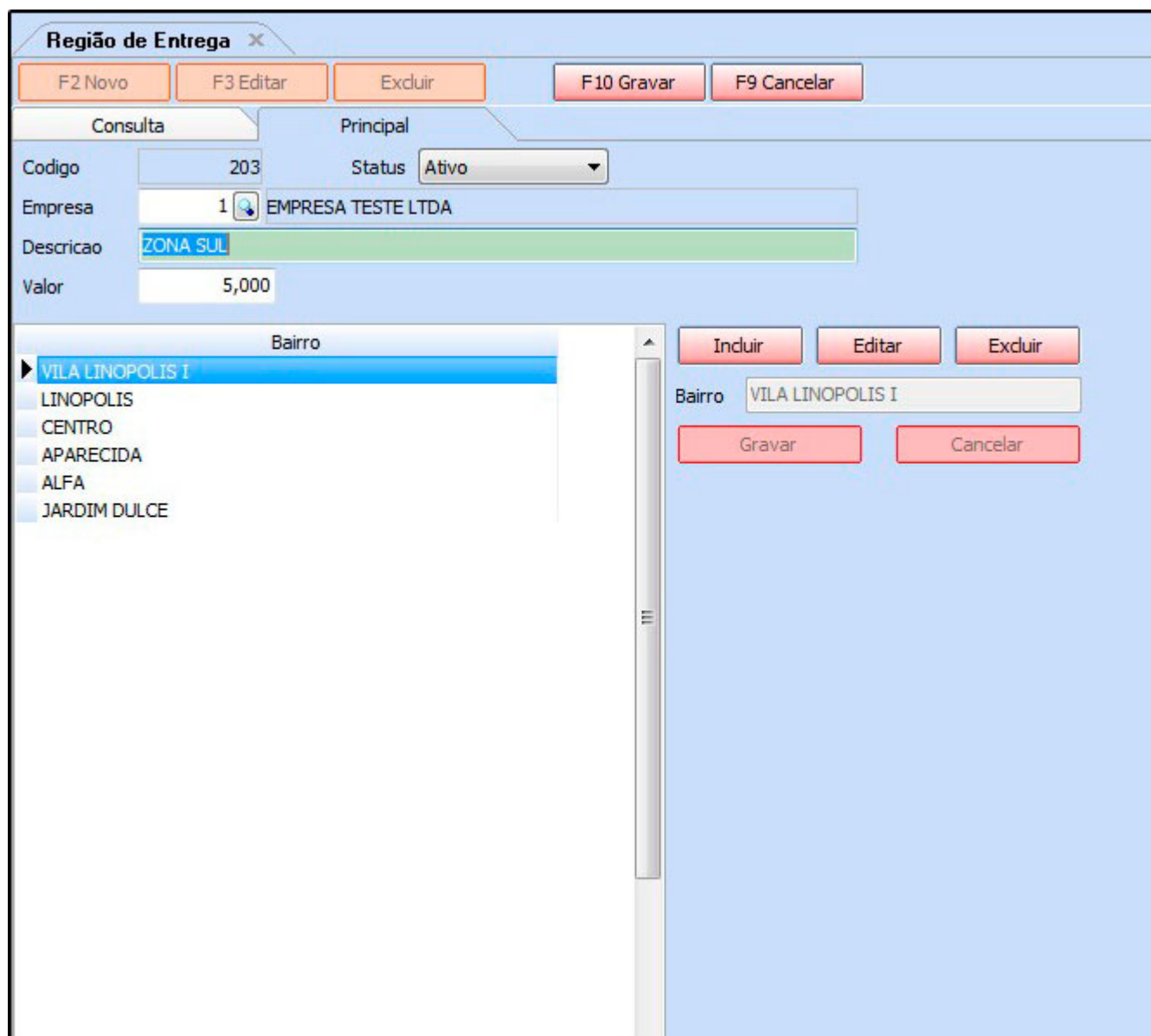
Utiliza Taxa de Serviços: Neste campo deixe a opção **SIM**;

Tipo de Taxa: Informe a opção “Por Região”;

2º Passo - Criação das Regiões por Bairro:

Após configurar os parâmetros, é necessário fazer o cadastro de região, vinculando os bairros correspondentes a esta região e indicar o valor da taxa de entrega:

Caminho: Cadastros>Vendas>Regiões de Entrega



Região de Entrega X

F2 Novo F3 Editar Excluir F10 Gravar F9 Cancelar

Consulta Principal

Codigo 203 Status Ativo

Empresa 1 EMPRESA TESTE LTDA

Descricao ZONA SUL

Valor 5,000

Bairro

- VILA LINOPOLIS I
- LINOPOLIS
- CENTRO
- APARECIDA
- ALFA
- JARDIM DULCE

Incluir Editar Excluir

Bairro VILA LINOPOLIS I

Gravar Cancelar

Empresa: Defina a empresa padrão utilizada;

Descrição: Informe uma descrição para definir esta região;


Valor: Neste campo defina qual será a taxa de entrega (por valor) para os bairros cadastrados nesta região;

Botões (Incluir, Editar e Excluir)

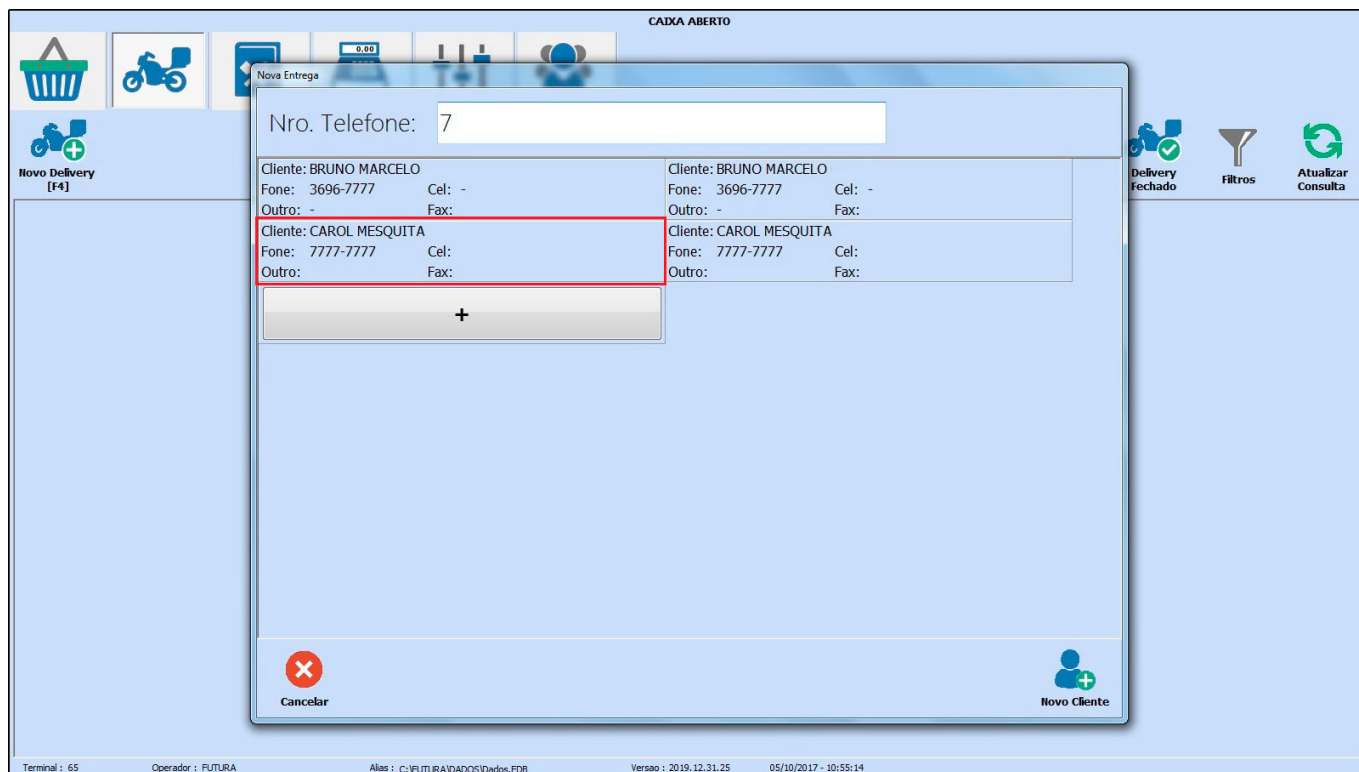
Através destas opções, é possível indicar quais bairros pertencem a região que está sendo cadastrada. No exemplo da imagem acima, para região Zona Sul foram cadastrados os seguintes bairros: Vila Linópolis, Vila Linópolis I, Centro, Aparecida, Alfa e Jardim Dulce. Para todos os bairros desta região o valor da taxa de entrega será de **R\$5,00**.

3º Passo Utilização no Gourmet:

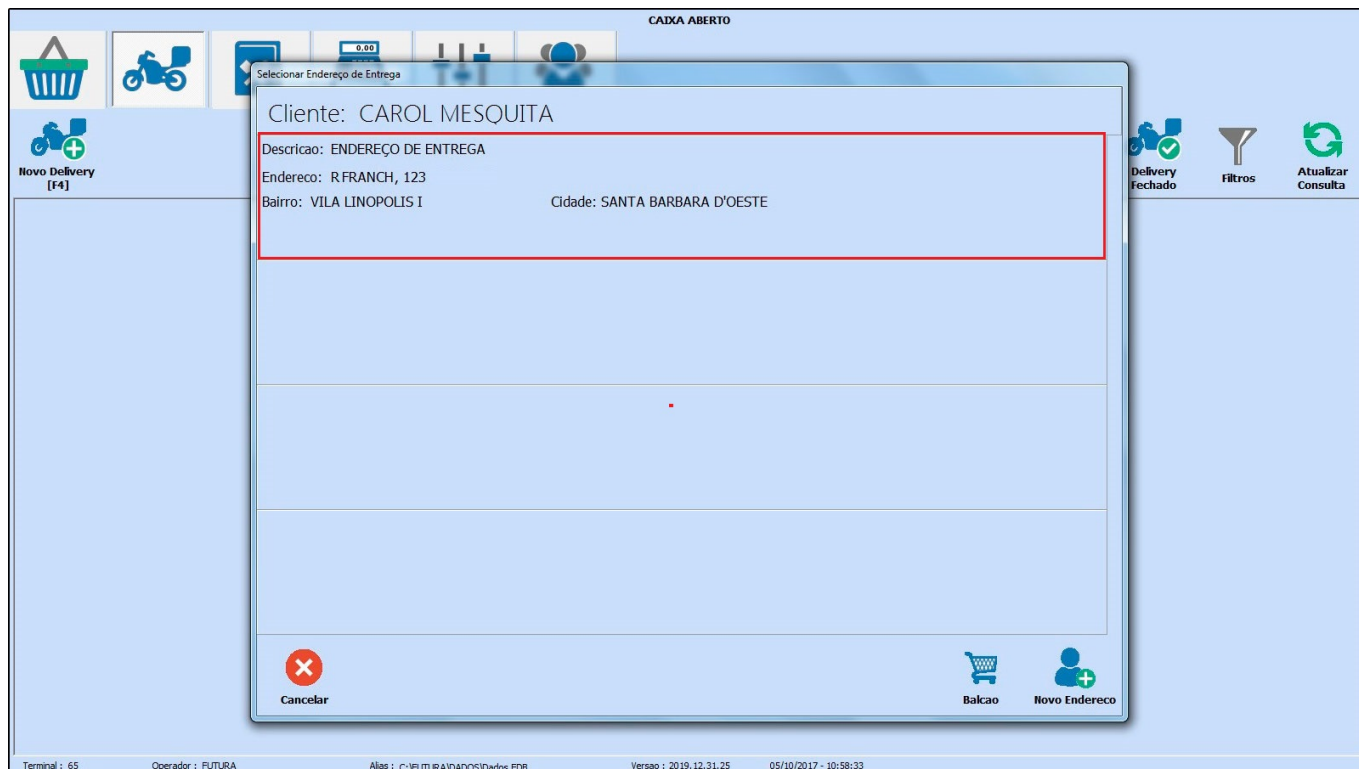
Após as configurações no sistema **Gourmet Server** já será possível utilizar esta função no sistema **Gourmet**, conforme mostraremos abaixo:



Selecione a opção **Novo Delivery F4** e a tela abaixo será aberta:



Encontre o endereço de entrega filtrando pelo telefone do cliente. Clique no cadastro do mesmo e a tela abaixo será aberta:



The screenshot displays the Futura system interface. At the top, a status bar shows "CAIXA ABERTO" and a balance of "0.00". The main window is titled "Selecionar Endereço de Entrega". A modal window is open, displaying the following information:

- Cliente: CAROL MESQUITA
- Descrição: ENDEREÇO DE ENTREGA
- Endereço: R FRANCH, 123
- Bairro: VILA LINOPOLIS I
- Cidade: SANTA BARBARA D'OESTE

The modal window has a red border and a "Cancelar" button at the bottom left. The background interface includes a sidebar with icons for "Novo Delivery [r4]", "Delivery Fechado", "Filtros", and "Atualizar Consulta". The bottom status bar shows "Terminal: 65", "Operador: FUTURA", "Arquivo: C:\FUTURA\DAADOS\Dados.FDB", "Versão: 2019.12.31.25", and "05/10/2017 - 10:58:33".

Caso o cliente tenha mais de um endereço cadastrado, aparecerá nesta tela. Selecione o endereço correspondente e a seguinte tela será aberta:


ID	Quantidade	Valor Unit.	Venda - Delivery
	1,00	0,00	Cliente: CAROL MESQUITA Status: Digitação Emissao: 05/10/2017 11:00:40 Pedido: 211403 Endereco: R ROMARIO FRANCHI 12:

Taxa de Serviço: 0,000 Tabela de Preço: TABELA DE PREÇO 01


Taxa do Couvert: 0,000 Total do Pedido : **5,000**

Taxa de Entrega: 5,000


AVES




BEBIDAS




GUARNIÇÃO




INGREDIENTES



LANCHES



PIZZA



Cancelar Pedido [Alt+C]

Pagamentos [F10]

Guardar Pedido [F11]

Imprimir [Alt+I]

Cliente [Alt+N]

Add. Mesa / Cmd [Alt+A]

Outras Opcoes [Alt+O]

Endereco [Alt+E]

Pizza [Alt+P]

Info. [Alt+M]

Pesquisa [F1]

Terminal : 65 Operador : FUTURA Alias : C:\FUTURA\DAOS\Dados.FDB Versao : 2019.12.31.25 05/10/2017 - 11:00:46

Note que o sistema já reconheceu que o endereço selecionado anteriormente se enquadra na região que havíamos cadastrado.

Agora efetue o lançamento dos itens que serão entregues e finalize o pagamento.

Em seguida, o sistema já ira destacar o valor da entrega pré configurado anteriormente, que no nosso exemplo é de **R\$5,00**, conforme mostra imagem abaixo:

Saiba como utilizar Região de Entrega no Gourmet? FAQ20 | 7