

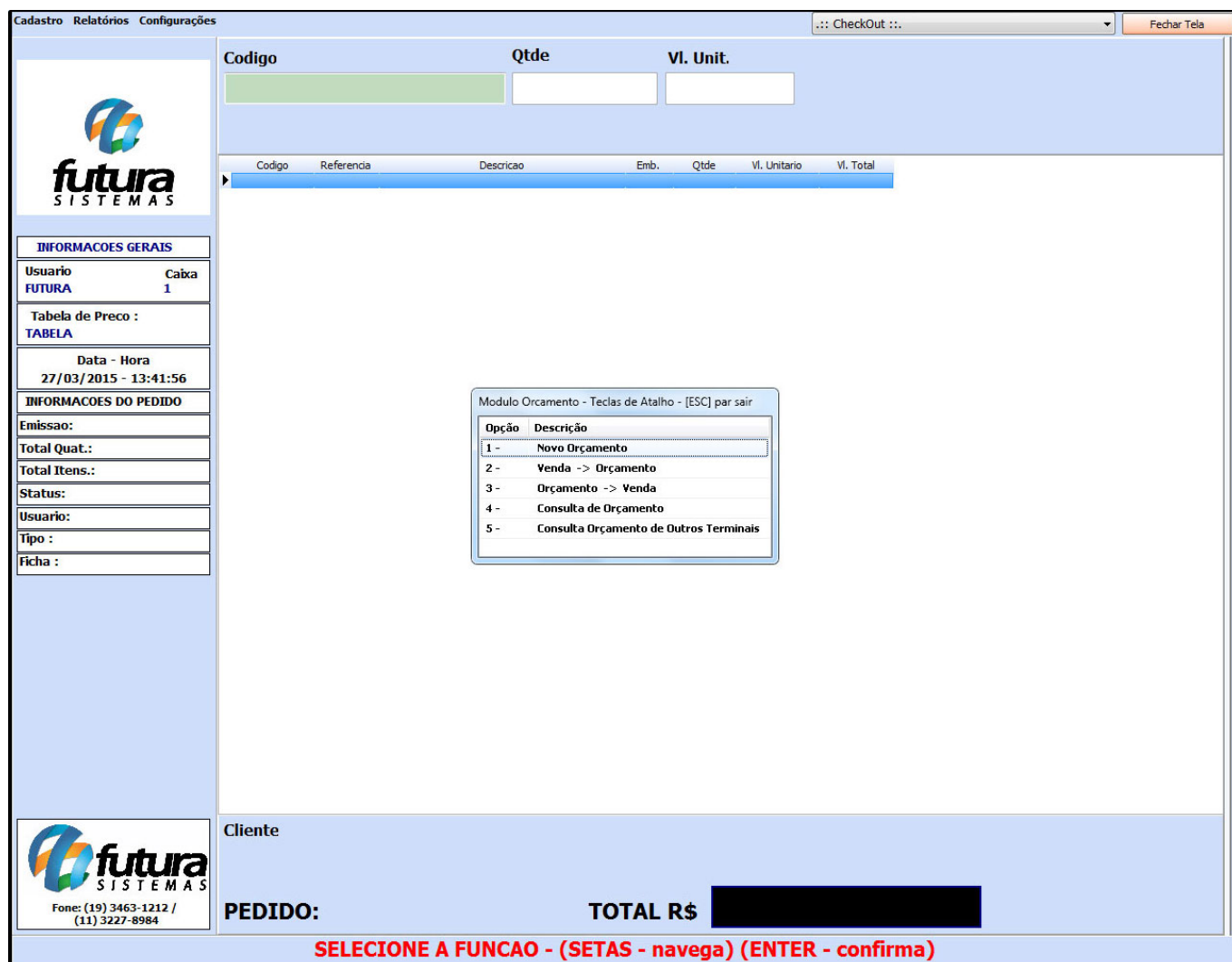
Sistema: Futura Cash

Referencia: FCSH17

Versão: 2015.5.4

Como funciona: Através do **Futura Cash** é possível trabalhar com orçamento de vendas.

Para isso aperte o atalho **ALT+V** e o sistema abrirá a tela abaixo:



Cadastro Relatórios Configurações

...: CheckOut ... Fechar Tela

Codigo Qtde Vi. Unit.

Codigo Referencia Descricao Emb. Qtde Vi. Unitario Vi. Total

INFORMACOES GERAIS

Usuario Caixa
FUTURA 1

Tabela de Preço :
TABELA

Data - Hora
27/03/2015 - 13:41:56

INFORMACOES DO PEDIDO

Emissao:
Total Quat.:
Total Itens.:
Status:
Usuario:
Tipo :
Ficha :

Modulo Orcamento - Teclas de Atalho - [ESC] par sair

Opção	Descrição
1 -	Novo Orçamento
2 -	Venda -> Orçamento
3 -	Orçamento -> Venda
4 -	Consulta de Orçamento
5 -	Consulta Orçamento de Outros Terminais


Cliente

PEDIDO: TOTAL R\$

SELECIONE A FUNCAO - (SETAS - navega) (ENTER - confirma)

1 - Novo Orçamento: O sistema permitirá que seja criado um orçamento exatamente da mesma maneira que é feito um pedido de venda, porém com o tipo **“Orçamento de Vendas”**.


Cadastro Relatórios Configurações
...: CheckOut ...
Fechar Tela



INFORMACOES GERAIS
 Usuario: FUTURA Caixa: 1
 Tabela de Preço: TABELA
 Data - Hora: 27/03/2015 - 13:42:51
INFORMACOES DO PEDIDO
 Emissao: 27/03/2015
 Total Quat.: 5,00
 Total Itens.: 1
 Status: Digitação
 Usuario: FUTURA

Tipo: ORÇAMENTO DE VENDAS

 Ficha:


 Fone: (19) 3463-1212 / (11) 3227-8984

Codigo
Qtde
Vi. Unit.

PRODUTO TESTE
R\$ 10,00

Codigo	Referencia	Descricao	Emb.	Qtde	Vi. Unitario	Vi. Total
2100002016448	1	PRODUTO TESTE	1,00	5,00	10,00000	50,00

Cliente
13 CONSUMIDOR


PEDIDO: 5

TOTAL R\$ 50,00


DIGITE O VALOR DO PRODUTO

Após indicar os produtos do orçamento aperte **F10** para finalizar o sistema abrirá a seguinte tela:

Cadastro Relatórios Configurações
CheckOut
Fechar Tela



INFORMACOES GERAIS
 Usuario: FUTURA Caixa: 1
 Tabela de Preço: TABELA
 Data - Hora: 27/03/2015 - 13:42:51
INFORMACOES DO PEDIDO
 Emissao: 27/03/2015
 Total Quat.: 5,00
 Total Itens.: 1
 Status: Digitação
 Usuario: FUTURA
 Tipo: ORÇAMENTO DE VENDAS
 Ficha:


 Fone: (19) 3463-1212 / (11) 3227-8984

Codigo
Qtde
Vi. Unit.

PRODUTO TESTE R\$ 10,00

Codigo	Referencia	Descricao	Emb.	Qtde	Vi. Unitario	Vi. Total
2100002016448	1	PRODUTO TESTE	1,00	5,00	10,00000	50,00

Finalizar Orcamento - [ESC] para cancelar

Observacoes :
 TESTE

Data de Validade do Orcamento : 23/03/2015

Valor Total do Orcamento : **50,00**

Confirmar [F10]

Cliente
13 CONSUMIDOR

PEDIDO: 5


TOTAL R\$ 50,00

DIGITE O VALOR DO PRODUTO


Digite uma observação para o orçamento caso seja necessário, a data de validade do mesmo e clique em **Confirmar [F10]**.

4 - Consulta de Orçamento: Para transformar este orçamento em uma venda, basta executar novamente o comando **ALT+V**, selecionar a opção **Consulta de Orçamento** e o sistema irá trazer todos os orçamentos feitos conforme abaixo:

Cadastro Relatórios Configurações
CheckOut ::
Fechar Tela



INFORMACOES GERAIS
 Usuario: FUTURA Caixa: 1
 Tabela de Preço: TABELA
 Data - Hora: 27/03/2015 - 13:51:18
INFORMACOES DO PEDIDO
 Emissao:
 Total Quat.:
 Total Itens.:
 Status:
 Usuario:
 Tipo :
 Ficha :


 Fone: (19) 3463-1212 / (11) 3227-8984

Codigo

Qtde

Vi. Unit.

Codigo	Referencia	Descricao	Emb.	Qtde	Vi. Unitario	Vi. Total												
<div style="border: 1px solid black; padding: 5px; margin-bottom: 10px;"> Orçamentos <table border="1" style="width: 100%; border-collapse: collapse;"> <thead> <tr> <th>Nro. Ped.</th> <th>Razão social</th> <th>Dt. Emissão</th> <th>Total</th> <th>Nro. Caixa</th> <th>Status</th> </tr> </thead> <tbody> <tr> <td>5</td> <td>CONSUMIDOR</td> <td>27/03/2015</td> <td>50,00</td> <td>1</td> <td>Aberto</td> </tr> </tbody> </table> </div>							Nro. Ped.	Razão social	Dt. Emissão	Total	Nro. Caixa	Status	5	CONSUMIDOR	27/03/2015	50,00	1	Aberto
Nro. Ped.	Razão social	Dt. Emissão	Total	Nro. Caixa	Status													
5	CONSUMIDOR	27/03/2015	50,00	1	Aberto													

Cliente


PEDIDO:

TOTAL R\$

SELECIONE O PEDIDO QUE VOCE DESEJA

Selecione o orçamento desejado e o mesmo será aberto em tela. Em seguida execute o atalho **ALT+V** novamente e escolha a opção **“3 - Orçamento -> Venda”**

Cadastro Relatórios Configurações
::: CheckOut :::
Fechar Tela



INFORMACOES GERAIS
 Usuario: FUTURA Caixa: 1
 Tabela de Preço: TABELA
 Data - Hora: 27/03/2015 - 13:52:45
INFORMACOES DO PEDIDO
 Emissao: 27/03/2015
 Total Quat.: 5,00
 Total Itens.: 1
 Status: Digitação
 Usuario: FUTURA
 Tipo: ORÇAMENTO DE VENDAS
 Ficha:

Codigo	Referencia	Descricao	Emb.	Qtde	Vi. Unitario	Vi. Total
2100002016448	1	PRODUTO TESTE	1,00	5,00	10,00000	50,00

Modulo Orcamento - Teclas de Atalho - [ESC] par sair

Opção	Descrição
1 -	Novo Orçamento
2 -	Venda -> Orçamento
3 -	Orçamento -> Venda
4 -	Consulta de Orçamento
5 -	Consulta Orçamento de Outros Terminais


Cliente: 13 CONSUMIDOR
 PEDIDO: 5 TOTAL R\$ 50,00
SELECIONE A FUNCAO - (SETAS - navega) (ENTER - confirma)

3 - Orçamento Venda: Selecione a opção **"Orçamento -> Venda"** e o sistema irá transformar o orçamento em questão em uma venda.

2 - Venda Orçamento: Caso queira retornar a venda em um orçamento execute o atalho **ALT+V** e selecione a opção **"Venda -> Orçamento"**

5 - Consulta Orçamento de Outros Terminais: Para verificar orçamentos abertos de todos os terminais execute o atalho **ALT+V** e o sistema irá abrir a tela abaixo com todos os orçamentos em aberto.

Cadastro Relatórios Configurações
... Checkout ...
Fechar Tela


futura
 SISTEMAS

INFORMACOES GERAIS
 Usuario: FUTURA Caixa: 1
 Tabela de Preço: TABELA
 Data - Hora: 12/05/2015 - 10:56:55
INFORMACOES DO PEDIDO
 Emissao:
 Total Quat.:
 Total Itens.:
 Status:
 Usuario:
 Tipo:
 Ficha:

Codigo
Qtde
Vi. Unit.

Codigo	Referencia	Descricao	Emb.	Qtde	Vi. Unitario	Vi. Total																		
<div style="border: 1px solid black; padding: 5px; margin-bottom: 5px;"> Pedidos Abertos <table border="1" style="width: 100%; border-collapse: collapse;"> <thead> <tr> <th>Nro. Ped.</th> <th>Razão social</th> <th>Dt. Emissão</th> <th>Total</th> <th>Nro. Caixa</th> <th>Status</th> </tr> </thead> <tbody> <tr> <td>17</td> <td>CONSUMIDOR</td> <td>11/05/2015</td> <td>0.00</td> <td>1</td> <td>Aberto</td> </tr> <tr> <td>5</td> <td>CONSUMIDOR</td> <td>27/03/2015</td> <td>50.00</td> <td>1</td> <td>Aberto</td> </tr> </tbody> </table> </div>							Nro. Ped.	Razão social	Dt. Emissão	Total	Nro. Caixa	Status	17	CONSUMIDOR	11/05/2015	0.00	1	Aberto	5	CONSUMIDOR	27/03/2015	50.00	1	Aberto
Nro. Ped.	Razão social	Dt. Emissão	Total	Nro. Caixa	Status																			
17	CONSUMIDOR	11/05/2015	0.00	1	Aberto																			
5	CONSUMIDOR	27/03/2015	50.00	1	Aberto																			

Cliente

PEDIDO: **TOTAL R\$**

SELECIONE A FUNCAO - (SETAS - navega) (ENTER - confirma)