

Sistema: Gourmet

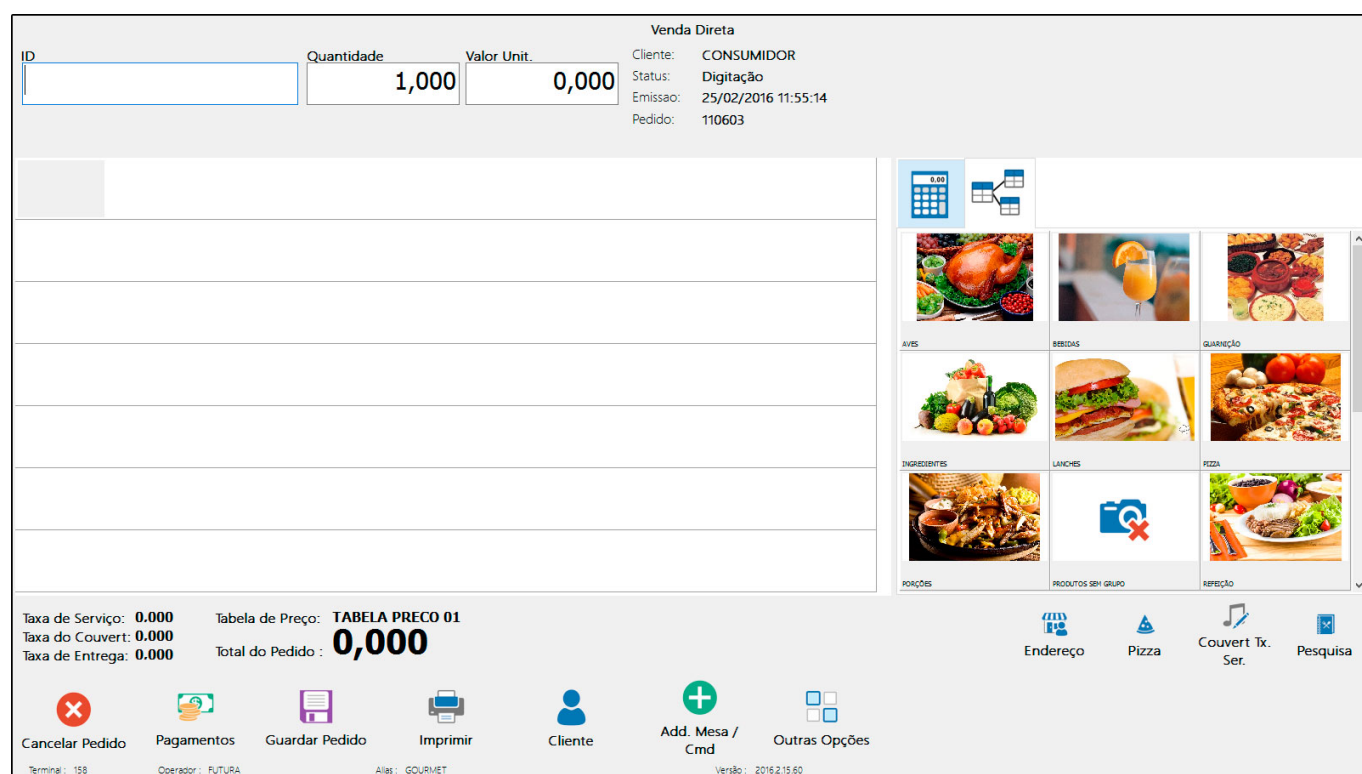
Referência: FG04

Versão: 2018.08.13

Como funciona: É possível configurar os módulos do sistema de várias maneiras, uma delas é a **Venda Direta**. Esta opção se enquadra para vendas rápidas no caixa.

Para iniciar, clique no ícone **Nova Venda**:

Em seguida, abrirá a tela para inclusão dos produtos, conforme mostra a imagem abaixo:



ID	Quantidade	Valor Unit.
	1,000	0,000

Venda Direta
Cliente: CONSUMIDOR
Status: Digitação
Emissão: 25/02/2016 11:55:14
Pedido: 110603

Taxa de Serviço: 0.000
Taxa do Couvert: 0.000
Taxa de Entrega: 0.000

Tabela de Preço: TABELA PRECO 01
Total do Pedido: 0,000

Cancelar Pedido | Pagamentos | Guardar Pedido | Imprimir | Cliente | Add. Mesa / Cmd | Outras Opções

Terminal: 158 | Operador: FUTURA | Alias: GOURMET | Versão: 2018.2.15.60

Para indicar um Cliente na venda

Ao iniciar uma venda direta, o cliente padrão vem preenchido como Consumidor, mas pode ser alterado clicando no botão **Cliente**:

Venda Direta

ID

Quantidade

Valor Unit.

1,000

0,000

Cliente: CONSUMIDOR

Status: Digitação

Emissão: 25/02/2016 11:55:14

Pedido: 110603

0.99

AVES

BEBIDAS

QUINETO

INGREDIENTES

LANCHES

PIZZA

PORTOES

PRODUTOS SEM GRUPO

REPETICAO

Taxa de Serviço: 0.000

Taxa do Couvert: 0.000

Taxa de Entrega: 0.000

Tabela de Preço: TABELA PRECO 01

Total do Pedido: 0,000

Endereço

Pizza

Couvert Tx. Ser.

Pesquisa

Cancelar Pedido

Pagamentos

Guardar Pedido

Imprimir

Cliente

Add. Mesa / Cmd

Outras Opções

Terminal: 158

Operador: FUTURA

Alas: GOURMET


Versão: 2016.2.15.60



Em seguida, aparecerá uma tela de pesquisa conforme mostra a imagem abaixo:

Cadastro de Cliente

Telefone:

Nome:



É possível incluir um novo cadastro caso necessário, ou selecionar um já existente clicando duas vezes sobre o nome. Feito isso, clique em **Selecionar**.

Para incluir Produtos na venda

É possível incluir os produtos na venda digitando o *ID do Produto*, *Código de Barras* ou *Referência*, dependendo da Configuração do *Parâmetros* definida no sistema **Gourmet Server**.

Consulta de Venda Direta - Aberta

ID

Quantidade

Valor Unit.

Cliente:

CONSUMIDOR

Status:

Digitação

Emissao:

25/02/2016 13:32:51

Pedido:

110903

Encontre o produto que deseja iniciar a venda e pressione **Enter**, automaticamente o sistema lhe redirecionará para o campo **Quantidade**. Neste momento insira a quantidade de produtos a serem vendidos e pressione **Enter** novamente. Caso queira alterar o **Valor**, o campo estará aberto para ser editado, aperte novamente o **Enter** e o item aparecerá no pedido em aberto, conforme mostra imagem abaixo:

ID

Quantidade

Valor Unit.

1,000

0,000

Cliente: CONSUMIDOR
 Status: Digitação
 Emissão: 25/02/2016 13:32:51
 Pedido: 110903

ID	Quantidade	Valor Unit.	Valor Total
35 BATATA FRITA - INTEIRA	1.000	29.900	29.900

0.00
 0.00
 0.00

1203 - PORÇÃO TESTE
 2 - HAMBÚRGER COM BACON
 3 - ISCA DE FRANGO
 4 - PORÇÃO DE TORRESMO
 6 - BATATA FRITA

Taxa de Serviço: 0.000
 Taxa do Couvert: 0.000
 Taxa de Entrega: 0.000

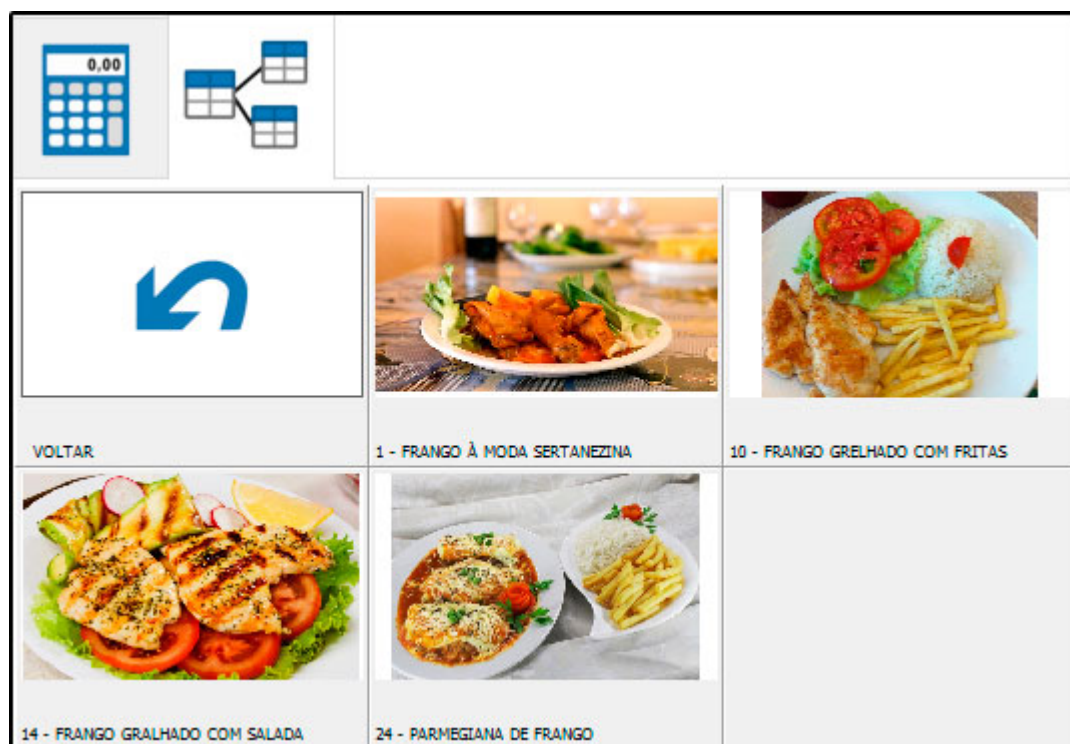
Tabela de Preço: TABELA PRECO 01
 Total do Pedido: 29,900

Cancelar Pedido
 Pagamentos
 Guardar Pedido
 Imprimir
 Cliente
 Add. Mesa / Cmd
 Outras Opções

Endereço
 Pizza
 Couvert Tx. Ser.
 Pesquisa

Terminal: 158 Operador: FUTURA Alias: GOURMET Versão: 2016.2.15.60

Também é disponibilizada na tela uma espécie de catálogo com as imagens dos produtos, e o usuário poderá selecionar o produto clicando sobre a imagem dele:



Ao incluir produtos do Tipo Pizzas ou Porções, aparecerá uma tela para selecionar o **Tamanho**, clique sobre a opção desejada:

ID

Quantidade

Valor Unit.

1,000

0,000

Cliente:

Status:

Emissão:

Pedido:

CONSUMIDOR

Digitação

25/02/2016 13:32:51

110903

Selecionar o tamanho:

INTEIRA

MEIA PORÇÃO

Cancelar

0.00

VOLTAR

1200 - PORÇÃO TESTE

2 - MANDIOCA COM BACON

3 - ESCA DE FRANGO

4 - PORÇÃO DE TORRESMO

6 - BATATA FRITA

Taxa de Serviço:

Taxa do Couvert:

Taxa de Entrega:

0.000

0.000

0.000

Tabela de Preço:

TABELA PRECO 01

Total do Pedido :

0,000

Cancelar Pedido

Pagamentos

Guardar Pedido

Imprimir

Cliente

Add. Mesa / Cmd

Outras Opções

Endereço

Pizza

Couvert Tx. Ser.

Pesquisa

Terminal : 158

Operador : FUTURA

Alas : GOURMET



Versão : 2016.2.15.60



Se o produto indicado for do tipo Refeição, não haverá tamanho para ser selecionado e por isso aparecerá automaticamente as opções de **Guarnições**, conforme mostra a imagem abaixo:

Selecione as guarnições

Número de Guarnições: **1**

Guarnições Restantes: **0**

		BACON



Após as confirmações, o referido produto aparecerá na listagem do pedido, conforme imagem abaixo:

ID

Quantidade

1,000

Valor Unit.

0,000


Consulta de Venda Direta - Aberta

Cliente: CONSUMIDOR

Status: Digitação

Emissão: 25/02/2016 13:32:51

Pedido: 110903




35 BATATA FRITA - INTEIRA

1.00029.90029.900


0.00

VOLTAR




3 - ISCA DE FRANGO

1203 - PORÇÃO TESTE



4 - PORÇÃO DE TORREBÃO

2 - PANDEIRO COM BACON



6 - BATATA FRITA

Taxa de Serviço: 0.000

Taxa do Couvert: 0.000

Taxa de Entrega: 0.000

Tabela de Preço: TABELA PRECO 01

Total do Pedido : 29,900

Cancelar Pedido

Pagamentos

Guardar Pedido

Imprimir

Cliente

Add. Mesa / Cmd

Outras Opções

Endereço

Pizza

Couvert Tx. Ser.

Pesquisa

Terminal : 158

Operador : FUTURA

Atlas : GOURMET

Versão : 2016.2.15.60

Para inserir mais itens neste mesmo pedido de venda basta repetir a operação.

Caso tenha escolhido o item errado e queira retirá-lo do pedido, clique sobre ele e selecione a opção **Excluir**.

Como Imprimir o pedido na Cozinha?

Clique na opção **Imprimir** do sistema, localizado nos botões inferiores da tela principal da venda. Ao fazer isso uma nova tela abrirá com as opções disponíveis, conforme imagem abaixo:

Venda Direta

ID

Quantidade

Valor Unit.

1,000

0,000

Cliente:

Status:

Emissao:


Pedido:

CONSUMIDOR


Aberto


25/02/2016 11:50:32

110503

	35 BATATA FRITA - INTEIRA	1.000	29.900	29.900
---	---------------------------	-------	--------	--------

Selecionar Impressão








Cozinha


Cancelar


0.99














VOLTAR

100 - PORÇÃO TESTE

2 - PAVANÇO COM BACON







3 - ISCA DE FRANGO

4 - PORÇÃO DE TORRESMO

6 - BATATA FRITA


Taxa de Serviço: 0.000


Tabela de Preço: TABELA PRECO 01


Taxa do Couvert: 0.000


Total do Pedido: 29,900


Taxa de Entrega: 0.000

















Endereço

Pizza

Couvert Tx. Ser.

Pesquisa

Terminal: 158

Operador: FUTURA

Alas: GOURMET

Versão: 2010.11.389

Ao efetuar a impressão, o sistema irá redirecionar os pedidos para cada setor responsável, por exemplo, as Refeições serão impressas na Cozinha, já os pedidos de Bebidas serão impressos somente no Bar. Para isso é necessário realizar a **Configuração Impressora Cozinha**, caso contrário os pedidos serão impressos na impressora padrão indicada.

Como Finalizar o Pagamento?

Para finalizar esta venda, clique sobre o botão **Pagamentos** e o sistema abrirá a seguinte tela:

Consulta de Venda Direta - Fechada

Cod. Barras: 2100002016837 ALFAJOR 4,00 25,00000

Quantidade: 1,00 Valor Unit.: 100,00

Cliente: CONSUMIDOR

Status: Dinheiro

Pagamento Detalhado

SubTotal: R\$ 100,00

Total: R\$ 100,00

Taxas [%] [Alt+C]

Pagamentos:

R\$

Total Pago: R\$ 0,00

Troco: R\$ 0,00

Total Pagar: R\$ 100,00

Pagamento Total

Dinheiro [Alt+D]

Cheque [Alt+H]

Credito [Alt+R]

Outros [Alt+O]

Cancelar [Esc]

Confirmar [F10]

Cancelar Pedido [Alt+C]

Pagamentos [F10]

Guardar Pedido [F11]

Imprimir [Alt+I]

Cliente [Alt+N]

Add. Mesa / Cmd [Alt+A]

Outras Opcoes [Alt+O]

Terminal: 898 Operador: FUTURA Alias: C:\FUTURA\DAOS\Carol.FDB Versao: 2018.8.13.16 08/08/2018 - 15:33:15

Agora é necessário escolher a forma de pagamento que será utilizada. Caso seja necessário utilizar mais de uma forma de pagamento selecione as opções de Pagamento Detalhado e insira o valor referente a elas, como mostra o exemplo abaixo:

Digite o Valor!

Pagamento: **DINHEIRO**

Valor: 29,90

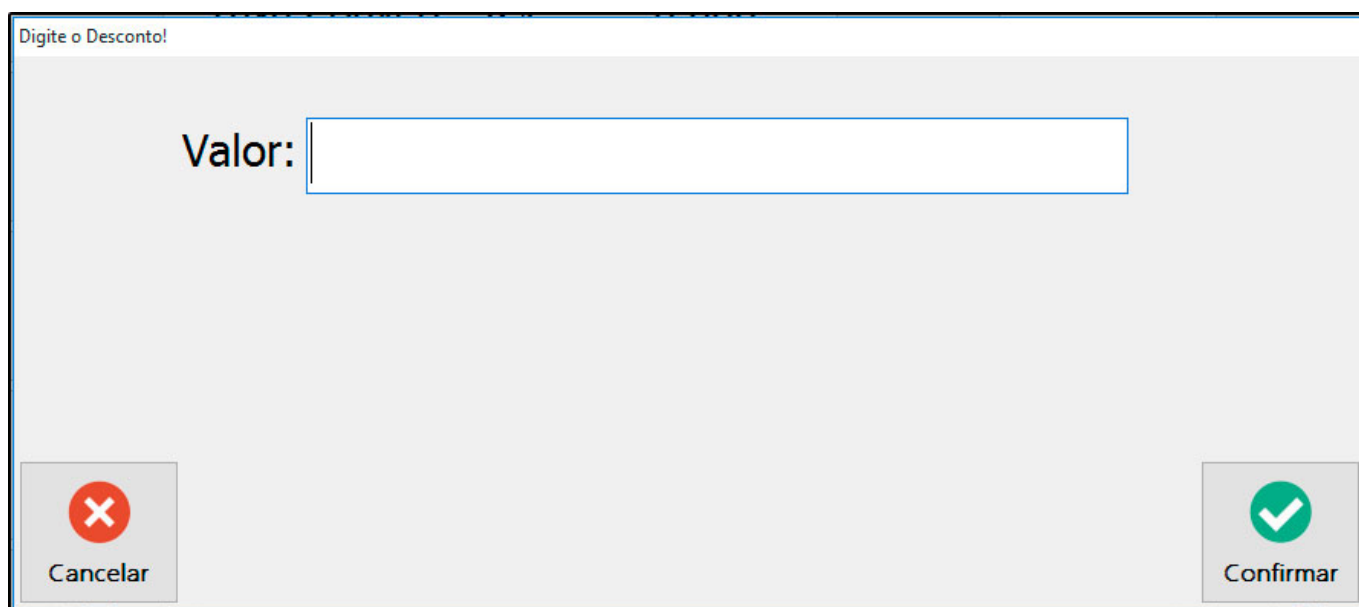
Cancelar

Confirmar

Para pagamentos em uma só forma é possível utilizar o Pagamento Rápido, pois não é necessário inserir o valor.

Também é possível adicionar acréscimo ou desconto no momento de finalização da venda.

Desconto: Clique no botão **Desconto**, em seguida abrirá a tela para digitar o valor que será descontado do pedido.

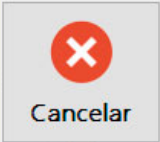



A interface de usuário para digitar o desconto. No topo, há uma barra de título com o texto "Digite o Desconto!". Abaixo, o rótulo "Valor:" precede um campo de entrada de texto retangular. Na base da interface, há dois botões: "Cancelar" com um ícone de X vermelho à esquerda e "Confirmar" com um ícone de checkmark verde à direita.

Acréscimo: Clique no botão **Acréscimo**, em seguida abrirá a tela para digitar o valor que será adicionado do pedido.

Digite o Acréscimo!

Valor:


 

Taxas

Caso seja necessária inclusão, clique no botão **Taxas** que fica na tela de pagamentos, preencha as informações pertinentes e **Confirme**.



Venda Direta

ID: Quantidade: Valor Unit.: Cliente: CONSUMIDOR

ID	Quantidade	Valor Unit.	Valor Total
 1	28	1,00	

Taxa de Serviço: 0,000 Tabela:
 Taxa do Couvert: 0,000
 Taxa de Serviço(%): 0,00000
 Taxa de Entrega: 0,000

Observação:

Terminal: 125 Operador: FUTURA Alias: Gourmet Versao: 2017.12.31.1201 29/06/2017 - 16:22:53

Após executar todo este processo, clique na opção **Confirmar** da tela de **Pagamentos**. Ao fazer isto, abrirá a tela com as opções de Impressão de Documentos Fiscais que foram previamente configurados. Selecione a opção desejada para finalização da operação da venda.

