

Sistema: Futura Server

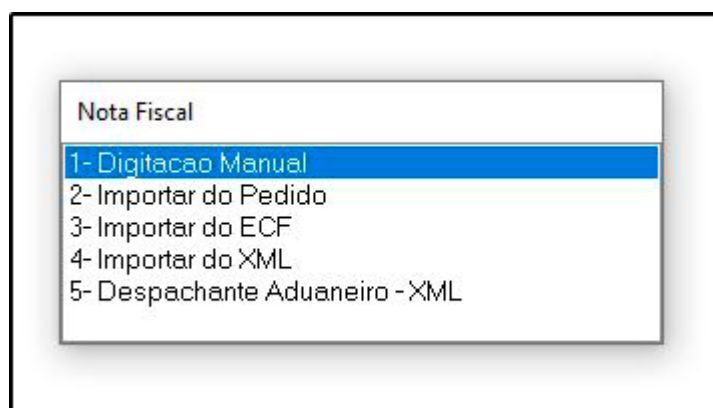
Caminho: Fiscal>Nfe Cadastro>Nfe Digitação

Referência: FS82

Versão: 2019.04.22

Como funciona: A tela de **Nfe Digitação** é utilizada para registrar e emitir notas fiscais.

Para utilizá-la acesse o caminho indicado acima, clique em **F2 Novo** e o sistema vai abrir a tela abaixo para indicar a forma que a nota será emitida:



1 - Digitação Manual: Esta opção é para digitação manual da Nota Fiscal;

2 - Importar do Pedido: É possível importar um pedido direto para esta tela, seja ele de venda, compra, devolução entre outras opções;

3 - Importar do ECF: Através desta opção é possível selecionar um Cupom Fiscal emitido pelo **Futura PDV** para tela de Nfe;

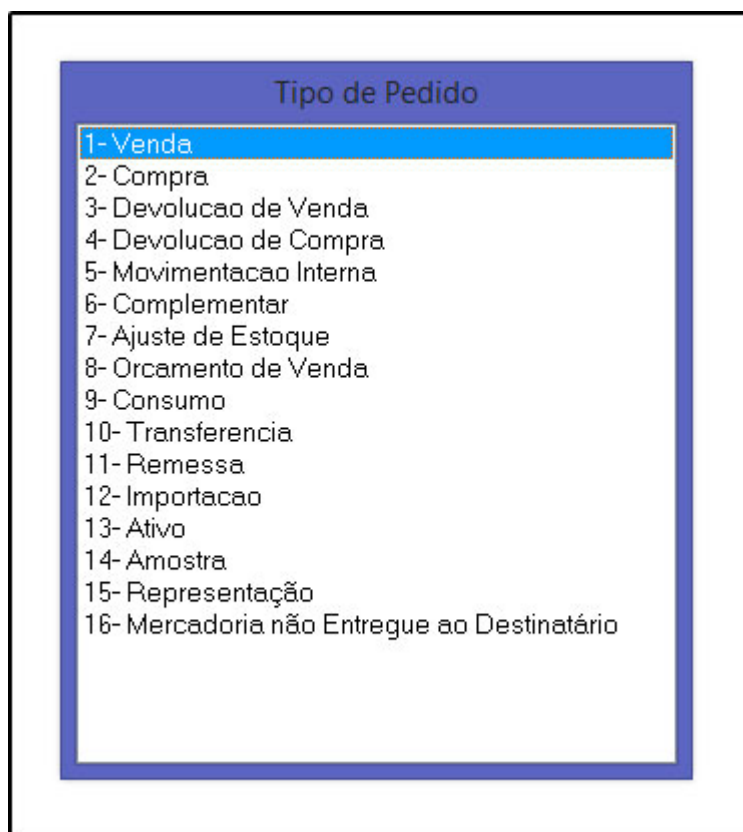
4 - Importar do XML: É possível importar outras notas fiscais por meio do XML, como por exemplo, uma Nota Fiscal de Compra;

5 - Despachante Aduaneiro - XML: Para trabalhar com esta rotina foi desenvolvida uma nova tela chamada Siscomex XML;

1 - Digitação Manual: Ao escolher esta opção, o sistema irá solicitar que seja informado

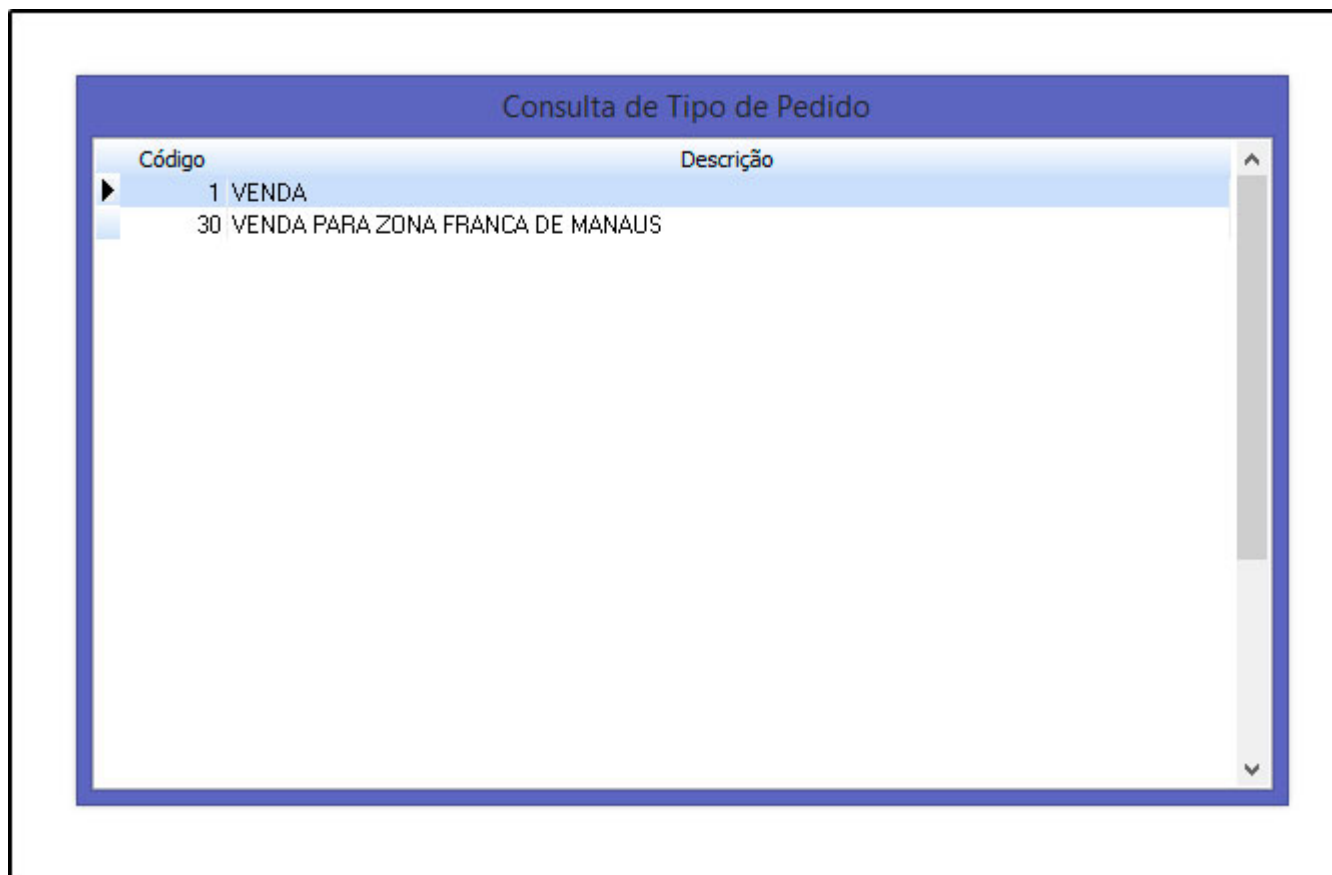
tipo de pedido a ser emitido, conforme imagem abaixo:

(Lembrando que estes tipos podem ser cadastrados também no menu Configurações)



Tipo de Pedido
1- Venda
2- Compra
3- Devolucao de Venda
4- Devolucao de Compra
5- Movimentacao Interna
6- Complementar
7- Ajuste de Estoque
8- Orcamento de Venda
9- Consumo
10- Transferencia
11- Remessa
12- Importacao
13- Ativo
14- Amostra
15- Representação
16- Mercadoria não Entregue ao Destinatário

Caso a Nota fiscal a ser emitida seja de venda, o sistema irá abrir a seguinte tela:



1 - Venda: Escolha esta opção caso seja uma venda para outros estados;

30 - Venda para Zona Franca de Manaus: Opção específica para venda na zona franca de Manaus, pois a mesma tem algumas particularidades e suspensão de impostos.

Após definir o tipo de pedido, o sistema irá abrir a seguinte tela:

Digitação de Nota Fiscal

Novo [F2]

Editar [F3]

Excluir

Gravar [F10]

Cancelar

Gerar/Imprimir NFE

GNRE

Pre-Visualizar DANFE

Mais Opções

Consulta

Digitação

Empresa

1

EMPRESA TESTE LTDA

SP

Tipo

Venda

Normal

Tipo de Pedido

1

VENDA

Tipo Emissão NFE

Normal

Status

Impresso

Nº Ped.

107961801

Cliente/Forn.

191601

01.987.842/0001-41

CLIENTE TESTE LTDA

SP

Calculo da N. F.

Automatico

CFOP

5929

Modelo

55

Nº Nota

1816

Serie

1

Data Emissao

02/05/2017 15:29:29

Data Entrada/Saida

02/05/2017 15:29:29

Inventário Online

Produto [Alt + P]

Transp. / Obs. [Alt + T]

Importacao [Alt + I]

NFE

Entrada Ant. Tributaria

Outras Informacoes [Alt + O]

Servicos [Alt + S]

Enderecos

Pagamentos

Carta de Correcao - CCe

Doc. Fiscal Referenciado

Duplicatas

Incluir

Alterar

Excluir

Produto

5817301

Cod. Barras

7896871902962

Ref.

5817301

CANEA ESTILO 1390

Und.

UN

CFOP

5929

Qtde

20,00

Vi. Unit.

2,50000

Total Bruto

50,00

% Out. Deps

0,00000

Vi. Out. Deps

0,00

% Desc.

0,00000

CST ICMS

060

CSOSN

500 - ICMS

Bc. ICMS

0,00

% ICMS

0,00000

Vi. ICMS

0,00

Red. ICMS

0,00000

CST IPI

53 - Saida

Bc. IPI

0,00

% IPI

0,00000

Vi. IPI

0,00

Vi. IPI Devol.

0,00

ICMS ST Tipo

EVA

Bc. ICMS ST

0,00

Vi. ICMS ST

0,00

Outros ICMS

50,00

- PIS/COFINS

CST PIS

99 - Out

Bc. PIS

0,00

% PIS

0,00000

Vi. PIS

0,00

CST COFINS

99 - Out

Bc. COFINS

0,00

% COFINS

0,00000

Vi. COFINS

0,00

- F.C.P. (Fundo de Combate à Pobreza)

Bc. FCP

0,00

% FCP

0,00000

Vi. FCP

0,00

Bc. FCP ST

0,00

% FCP ST

0,00000

Vi. FCP ST

0,00

Gravar

Cancelar

Total Item	Item	Cod. Produto	Quantidade	% Desc	Vi. Desc.	% Acres.	Vi. Acres.	% ICMS	Vi. ICMS	Bc. ICMS ST	Vi. ICMS ST	Bc. ST R.Ant.	Vi. ST R.Ant.	IPI CST	% IPI	Vi. Unitario	Nro. FCI	Und.
50,00	1	5817301	20,00	0,00000	0,00	0,00000	0,00	0,00000	0,00	0,00	0,00	0,00	0,00	0,00	53 - Saida	0,00000	2,50000	UN

Base ICMS	Base ICMS ST	Base IPI	Base ST R. Ant.	Base FCP	Base FCP ST	Bc FCP ST Ret.	Pis/Pasep	Vi Outras ICMS	IPI Devol.	Vi Desc.	Valor Frete	Out. Desp. Aces.	Total Prod.
0,00	0,00	0,00	0,00	0,00	0,00	0,00	0,00	50,00	0,00	0,00	0,00	0,00	50,00
Valor ICMS	Valor ICMS ST	Valor IPI	Valor ST R. Ant.	Valor FCP	Valor FCP ST	Vi FCP ST Ret.	Cofins.	ICMS SN Credito Vi Isentas	Valor Acres.	Valor Seguro	Valor Aprox Trib	Total Nota	
0,00	0,00	0,00	0,00	0,00	0,00	0,00	0,00	0,00	0,00	0,00	15,65	50,00	

Outras Info.

Aba Digitação

Digitação: Esta aba é utilizada para registrar os dados do emitente e do destinatário da nota fiscal que será emitida. O tipo de pedido o sistema já preenche automaticamente, conforme foi escolhido anteriormente.

Aba Produto

Produto: Esta aba é utilizada para inserir o produto que está sendo vendido e os seus respectivos impostos.

Aba Transp. / Obs. [Alt+T]

Transp. / Obs. [Alt+T]: Caso necessário, é possível inserir a transportadora que irá transportar a mercadoria da nota fiscal a ser emitida;

Digitação de Nota Fiscal														
Novo [F2]		Editar [F3]		Excluir		Gravar [F10]		Cancelar		Gerar / Imprimir NFE		GNRE	Pre-Visualizar DANFE	Mais Opções
Consulta Digitacao														
Empresa	1	EMPRESA TESTE LTDA	SP	Tipo	Venda	Normal								
Tipo de Pedido	1	VENDA	Tipo Emissao NFE	Normal	Status	Aguardando Impressao	Nº Ped.	48503						
Cliente/Forn.	33	57.344.509/0001-79	CLIENTE TESTE	SP	Calculo da N. F.	Automatico								
CFOP	5102	Modelo	55	Nº Nota	Serie	1	Data Emissao	27/08/2018 11:48:44	Data Entrada/Saida	27/08/2018 11:48:44	Inventário Online			
Produto [Alt + P] Transp. / Obs. [Alt + T] Importacao [Alt+I] NFE Entrada Ant. Tributaria Outras Informacoes [Alt + O] Servicos [Alt+S] Enderecos Pagamentos Carta de Correcao - CCe Doc. Fiscal Referenciado Duplicatas														
Transportadora	24	TRANSPORTADORA	Frete por Conta	9 - Sem Ocorrência de Transporte										
Quantidade	10	Especie		Marca		Numero Coleta		Peso Bruto	0,00000	Peso Liquido	0,00000			
Placa	EAS-8956	Placa UF	RJ	X	ANTT									
Observacao Padrao											Limpar			
Observacao Fiscal											Limpar			
Outras Observacoes	Documento emitido por ME ou EPP optante pelo Simples Nacional. Nao gera direito a Credito Fiscal de IPI. Endereco Entrega: R ROM										Limpar			

Aba Importação (Alt+I)

Importação (Alt+I): Ao importar Nota Fiscal de Importação para o sistema, esta aba será preenchida automaticamente com as informações contidas na DI.

Digitação de Nota Fiscal

Novo [F2] | Editar [F3] | Excluir | Gravar [F10] | Cancelar | Gerar/Imprimir NFE | GNRE | Pre-Visualizar DANFE | Mais Opções

Consulta | Digitacao

Empresa: 1 EMPRESA TESTE LTDA SP Tipo: Venda Status: Aguardando Impressao Normal Nº Ped.: 48503

Tipo de Pedido: 1 VENDA Tipo Emissao NFE: Normal Status: Aguardando Impressao Nº Ped.: 48503

Cliente/Forn.: 33 57.344.509/0001-79 CLIENTE TESTE SP Calculo da N. F.: Automatico

CFOP: 5102 Modelo: 55 Nº Nota: Serie: 1 Data Emissao: 27/08/2018 11:48:44 Data Entrada/Saida: 27/08/2018 11:48:44 Inventario Online

Produto [Alt + P] Transp. / Obs. [Alt + T] Importacao [Alt + I] NFE Entrada Ant. Tributaria Outras Informacoes [Alt + O] Servicos [Alt + S] Enderecos Pagamentos Carta de Correcao - CCE Doc. Fiscal Referenciado Duplicatas

DI (Doc. Importacao) Data DI Tipo Importacao: Importacao Propria

Local Desembarco UF Desembarco

Data Desembarco Taxa Dolar: 0,000000 Via Transporte

Adquirente

Anti Dumping

Incluir Alterar Excluir

Adicao Valor Gravar Cancelar

Codigo	Adicao	Valor

Aba NF-e

NFE: Através desta tela é possível consultar informações referente a Nota Fiscal após sua emissão, como por exemplo:

Data e hora, chave de acesso, Protocolo, entre outros;

Digitação de Nota Fiscal																																																																																				
Novo [F2]		Editar [F3]		Excluir		Gravar [F10]		Cancelar		Gerar /Imprimir NFE		GNRE		Pre-Visualizar DANFE		Mais Opcoes																																																																				
Consulta Digitacao																																																																																				
Empresa		1 EMPRESA TESTE LTDA				SP		Tipo		Venda		Normal																																																																								
Tipo de Pedido		1 VENDA				Tipo Emissao NFe		Normal		Status		Aguardando Impressao		Nº Ped. 48503																																																																						
Cliente/Forn.		33 57.344.509/0001-79 CLIENTE TESTE				SP		Calculo da N. F.		Automatico																																																																										
CFOP		5102		Modelo		55		Nº Nota		Serie		1		Data Emissao		27/08/2018 11:48:44		Data Entrada/Saida		27/08/2018 11:48:44		Inventario Online																																																														
Produto [Alt + P]		Transp. / Obs. [Alt + T]		Importacao [Alt+I]		NFE		Entrada Ant. Tributaria		Outras Informacoes [Alt + O]		Servicos [Alt+S]		Enderecos		Pagamentos		Carta de Correcao - CCe		Doc. Fiscal Referenciado		Duplicatas																																																														
Nfe: Emissão de Terceiros																																																																																				
Digitacao Manual					Importar do XML					Apagar XML					Download XML																																																																					
<div>Tipo NFe</div> <div></div>															<div>Chave de Acesso</div> <div></div> <div>Qr-Code</div> <div></div> <div>Tipo de NFe</div> <div></div> <div>Protocolo</div> <div></div> <div>Data/Hora</div> <div></div> <div>Finalidade Emissao NF-e Normal</div> <div></div> <div>Ambiente</div> <div></div>																																																																					
<table border="1"> <thead> <tr> <th>Base ICMS</th><th>Base ICMS ST</th><th>Base IPI</th><th>Base ST R. Ant.</th><th>Base FCP</th><th>Base FCP ST</th><th>Bc FCP ST Ret.</th><th>Pis/Pasep</th><th>Vl Outras ICMS</th><th>IPI Devol.</th><th>Vl Desc.</th><th>Valor Frete</th><th>Out. Desp. Aces.</th><th>Total Prod.</th><th></th></tr> </thead> <tbody> <tr> <td>0,00</td><td>0,00</td><td>50,00</td><td>0,00</td><td>0,00</td><td>0,00</td><td>0,00</td><td>0,00</td><td>0,00</td><td>0,00</td><td>0,00</td><td>0,00</td><td>0,00</td><td>50,00</td><td>Outras Info.</td></tr> <tr> <th>Valor ICMS</th><th>Valor ICMS ST</th><th>Valor IPI</th><th>Valor ST R. Ant.</th><th>Valor FCP</th><th>Valor FCP ST</th><th>Vl FCP ST Ret.</th><th>Cofins.</th><th>ICMS SN Credito Vl Isentas</th><th>Valor Acres.</th><th>Valor Seguro</th><th>Valor Aprox Trib</th><th>Total Nota</th><th></th><th></th></tr> <tr> <td>0,00</td><td>0,00</td><td>5,00</td><td>0,00</td><td>0,00</td><td>0,00</td><td>0,00</td><td>0,00</td><td>55,00</td><td>0,00</td><td>0,00</td><td>0,00</td><td>55,00</td><td></td><td></td></tr> </tbody> </table>																									Base ICMS	Base ICMS ST	Base IPI	Base ST R. Ant.	Base FCP	Base FCP ST	Bc FCP ST Ret.	Pis/Pasep	Vl Outras ICMS	IPI Devol.	Vl Desc.	Valor Frete	Out. Desp. Aces.	Total Prod.		0,00	0,00	50,00	0,00	0,00	0,00	0,00	0,00	0,00	0,00	0,00	0,00	0,00	50,00	Outras Info.	Valor ICMS	Valor ICMS ST	Valor IPI	Valor ST R. Ant.	Valor FCP	Valor FCP ST	Vl FCP ST Ret.	Cofins.	ICMS SN Credito Vl Isentas	Valor Acres.	Valor Seguro	Valor Aprox Trib	Total Nota			0,00	0,00	5,00	0,00	0,00	0,00	0,00	0,00	55,00	0,00	0,00	0,00	55,00		
Base ICMS	Base ICMS ST	Base IPI	Base ST R. Ant.	Base FCP	Base FCP ST	Bc FCP ST Ret.	Pis/Pasep	Vl Outras ICMS	IPI Devol.	Vl Desc.	Valor Frete	Out. Desp. Aces.	Total Prod.																																																																							
0,00	0,00	50,00	0,00	0,00	0,00	0,00	0,00	0,00	0,00	0,00	0,00	0,00	50,00	Outras Info.																																																																						
Valor ICMS	Valor ICMS ST	Valor IPI	Valor ST R. Ant.	Valor FCP	Valor FCP ST	Vl FCP ST Ret.	Cofins.	ICMS SN Credito Vl Isentas	Valor Acres.	Valor Seguro	Valor Aprox Trib	Total Nota																																																																								
0,00	0,00	5,00	0,00	0,00	0,00	0,00	0,00	55,00	0,00	0,00	0,00	55,00																																																																								

Aba Entrada Ant. Tributária

Entrada Ant. Tributária: Esta aba deve ser utilizada para gerar antecipação tributária a partir de notas fiscais de entrada. Quando o estado de origem da mercadoria não recolhe ST e o estado de destino recolhe, é necessário gerar o **GARE** e efetuar o pagamento do imposto.

[illegible]

Aba Outras Informações [Alt+0]

Outras Informações [Alt+O]: Através desta tela é possível informar o vendedor, tabela de preço, operação entre outros. Vale lembrar que caso a Nfe tenha sido gerada a partir do pedido, estas opções já estarão preenchidas:

Digitação de Nota Fiscal

Novo [F2] | Editar [F3] | Excluir | Gravar [F10] | Cancelar | Gerar/Imprimir NFE | GNRE | Pre-Visualizar DANFE | Mais Opções ▾

Consulta | **Digitacao**

Empresa 1 EMPRESA TESTE LTDA SP Tipo **Venda** Normal

Tipo de Pedido 1 VENDA Tipo Emissao NFE Normal Status **Aguardando Impressao** Nº Ped. **48503**

Cliente/Forn. 33 57.344.509/0001-79 CLIENTE TESTE SP Calculo da N. F. Automatico

CFOF 5102 Modelo 55 Nº Nota Serie 1 Data Emissao 27/08/2018 11:48:44 Data Entrada/Saida 27/08/2018 11:48:44 Inventario Online

Produto [Alt + P] Transp. / Obs. [Alt + T] Importacao [Alt + I] NFE Entrada Ant. Tributaria Outras Informacoes [Alt + O] Servicos [Alt + S] Enderecos Pagamentos Carta de Correcao - CCe Doc. Fiscal Referenciado Duplicatas

Vendedor/Repr. 13 CAROLINE TESTE Tabela de Preço 3 ATACADO Nota ID 7603 Pedido ID 73203

Operacao / Finalidade Uso/Consumo Natureza BC. Credito Emissao Tipo Emissao Própria Movimento Saída

Indicacao Presenca 9 - Operação Não Presencial, Outros End. Entrega na Nf Somente nos detalhes do endereço de entrega Destino de Operacao Automático

Exportação Justificativa do Cancelamento

Local Embarque

UF Embarque X

Usuario FUTURA

Campos de Uso Livre

Incluir | Alterar | Excluir | Gravar | Cancelar

Nome do Campo Valor do Campo

Nome	Valor

Aba Serviços (Alt+S)

Serviços (Alt+S): Caso o tipo de pedido a ser utilizado seja de “Serviço” está aba ficará disponível para ser preenchida:

Digitação de Nota Fiscal

Novo [F2]
 Editar [F3]
 Excluir
 Gravar [F10]
 Cancelar
 Gerar/Imprimir NFE
 GNRE
 Pre-Visualizar DANFE
 Mais Opções

Consulta
 Digitação

Empresa 1 EMPRESA TESTE LTDA SP Tipo **Venda** Normal

Tipo de Pedido 1 VENDA
 Tipo Emissão NFE Normal
 Status **Aguardando Impressão**
 Nº Ped. 48503

 Cliente/Forn. 33 57.344.509/0001-79 CLIENTE TESTE SP

Cálculo da N. F. Automático
 Data Emissão 27/08/2018 11:48:44
 Data Entrada/Saída 27/08/2018 11:48:44
 [Inventário Online](#)

 CFOP 5102 Modelo 55 Nº Nota Serie 1

Produto [Alt + P]
 Transp. / Obs. [Alt + T]
 Importação [Alt + I]
 NFE
 Entrada Ant. Tributaria
 Outras Informações [Alt + O]
 Serviços [Alt + S]
 Endereços
 Pagamentos
 Carta de Correção - CCe
 Doc. Fiscal Referenciado
 Duplicatas

Incluir
 Alterar
 Excluir
 Qtd.
 Vl. Unitario
 Total Bruto
 % ISS
 Vl. ISS
 ISS Tipo
 Gravar
 Cancelar

Lista De Serviço

Item	Serviço	Quantidade	Vl. Unitario	Total Item

Base ICMS	Base ICMS ST	Base IPI	Base ST R. Ant.	Base FCP	Base FCP ST	Bc FCP ST Ret.	Pis/Pasep	Vi Outras ICMS	IPI Devol.	Vi Desc.	Valor Frete	Out. Desp. Aces.	Total Prod.
0,00	0,00	50,00	0,00	0,00	0,00	0,00	0,00	0,00	0,00	0,00	0,00	0,00	50,00
Valor ICMS	Valor ICMS ST	Valor IPI	Valor ST R. Ant.	Valor FCP	Valor FCP ST	Vi FCP ST Ret.	Cofins.	ICMS SN Crédito	Vi Isentas	Valor Acres.	Valor Seguro	Valor Aprox Trib	Total Nota
0,00	0,00	5,00	0,00	0,00	0,00	0,00	0,00	0,00	55,00	0,00	0,00	0,00	55,00

Outras Info.

Aba Endereços

Endereços/ Local de Entrega: Para informar endereço de retirada quanto de entrega da mercadoria adicione nesta aba, conforme mostra imagem abaixo:

Digitação de Nota Fiscal

Novo [F2]

Editar [F3]

Excluir

Gravar [F10]

Cancelar

Gerar/Imprimir NFE

GNRE

Mais Opções

Consulta

Digitação

Empresa

1

EMPRESA TESTE LTDA

SP

Tipo

Venda

Normal

Tipo de Pedido

1

VENDA

Tipo Emissão NFE

Normal

Status

Aguardando Impressão

Nº Ped.

52803

Cliente/Forn.

33

57.344.509/0001-79

CLIENTE TESTE

SP

Calculo da N. F.

Automatico

CFOP

5102

Modelo

01

Nº Nota

Serie

1

Data Emissão

19/11/2018 11:11:44

Data Entrada/Saída

19/11/2018 11:11:44

Inventário Online

Produto [Alt + P]

Transp. / Obs. [Alt + T]

Importacao [Alt + I]

NFE

Entrada Ant. Tributaria

Outras Informacoes [Alt + O]

Servicos [Alt + S]

Enderecos

Pagamentos

Carta de Correcao - CCe

Doc. Fiscal Referenciado

Duplicatas

Endereço de Entrega

Incluir

Alterar

Excluir

Importar do Cliente

CEP

UF

Pais

Tipo

Endereco

Numero

Complemento

Bairro

Cidade

CNPJ / CPF

I.E.

Razao Social

Fone () -

E-mail

Gravar

Cancelar

Endereço de Retirada

Incluir

Alterar

Excluir

Importar do Cliente

CEP

UF

Pais

Tipo

Endereco

Numero

Complemento

Bairro

Cidade

CNPJ / CPF

I.E.

Razao Social

Fone () -

E-mail

Gravar

Cancelar

Aba Pagamentos

Pagamentos: Caso necessário defina os pagamentos utilizados para esta nota fiscal, lembrando que caso a NF-e seja gerada a partir de um pedido esta aba já virá preenchida.

Digitação de Nota Fiscal

Novo [F2]
 Editar [F3]
 Excluir
 Gravar [F10]
 Cancelar
 Gerar/Imprimir NFE
 GNRE
 Pre-Visualizar DANFE
 Mais Opções

Consulta
 Digitação

Empresa 1 EMPRESA TESTE LTDA SP Tipo **Venda**

Tipo de Pedido 1 VENDA Tipo Emissão NFE Normal Status **Aguardando Impressão** Nº Ped. 48503

Cliente/Forn. 33 57.344.509/0001-79 CLIENTE TESTE SP Calculo da N. F. Automatico

CFOP 5102 Modelo 55 Nº Nota Serie 1 Data Emissao 27/08/2018 11:48:44 Data Entrada/Saida 27/08/2018 11:48:44

Produto [Alt + P] Transp. / Obs. [Alt + T] Importacao [Alt + I] NFE Entrada Ant. Tributaria Outras Informacoes [Alt + O] Servicos [Alt + S] Enderecos Pagamentos Carta de Correcao - Cce Doc. Fiscal Referenciado Duplicatas

Incluir Alterar Excluir

Tipo 99 - Outros Troco 0,00 Valor 55,00 Gravar Cancelar

Tipo	Valor
99 - Outros	55,00

Base ICMS	Base ICMS ST	Base IPI	Base ST R. Ant.	Base FCP	Base FCP ST	Bc FCP ST Ret.	Pis/Pasep	Vi Outras ICMS	IPI Devol.	Vi Desc.	Valor Frete	Out. Desp. Aces.	Total Prod.	Outras Info.
0,00	0,00	50,00	0,00	0,00	0,00	0,00	0,00	0,00	0,00	0,00	0,00	0,00	50,00	
Valor ICMS	Valor ICMS ST	Valor IPI	Valor ST R. Ant.	Valor FCP	Valor FCP ST	Vi FCP ST Ret.	Cofins.	ICMS SN Credito Vi Isentas	Valor Acres.	Valor Seguro	Valor Aprox Trib	Total Nota	55,00	
0,00	0,00	5,00	0,00	0,00	0,00	0,00	0,00	0,00	55,00	0,00	0,00	0,00	55,00	

Aba Carta de Correção

Carta de Correção - Cce: Caso haja alguma carta de correção emitida para esta Nfe após a mesma ser gerada, a informação será identificada nesta aba.

Digitação de Nota Fiscal
 Novo [F2]
Editar [F3]
Excluir
Gravar [F10]
Cancelar
Gerar/Imprimir NFE
GNRE
Pre-Visualizar DANFE
Mais Opcoes

Consultar
 Digitacao

Empresa: 1 EMPRESA TESTE LTDA SP Tipo: **Venda** Normal

 Tipo de Pedido: 1 VENDA Tipo Emissao NFE: Normal Status: **Aguardando Impressao** N° Ped.: 48503

 Cliente/Forn.: 33 57.344.509/0001-79 CLIENTE TESTE SP Calculo da N. F.: Automatico

 CFOP: 5102 Modelo: 55 N° Nota: Serie: 1 Data Emissao: 27/08/2018 11:48:44 Data Entrada/Saida: 27/08/2018 11:48:44

Inventario Online

Produto [Alt + P] Transp. / Obs. [Alt + T] Importacao [Alt + I] NFE Entrada Ant. Tributaria Outras Informacoes [Alt + O] Servicos [Alt + S] Enderecos Pagamentos Carta de Correcao - CCe Doc. Fiscal Referenciado Duplicatas

 Data/Hora N. Seq.

 Correcao

Base ICMS	Base ICMS ST	Base IPI	Base ST R. Ant.	Base FCP	Base FCP ST	Bc FCP ST Ret.	Pis/Pasep	VI Outras ICMS	IPI Devol.	VI Desc.	Valor Frete	Out. Desp. Aces.	Total Prod.	
0,00	0,00	50,00	0,00	0,00	0,00	0,00	0,00	0,00	0,00	0,00	0,00	0,00	50,00	Outras Info.
Valor ICMS	Valor ICMS ST	Valor IPI	Valor ST R. Ant.	Valor FCP	Valor FCP ST	VI FCP ST Ret.	Cofins.	ICMS SN Credito VI Isentas	Valor Acres.	Valor Seguro	Valor Aprox Trib	Total Nota	55,00	
0,00	0,00	5,00	0,00	0,00	0,00	0,00	0,00	0,00	55,00	0,00	0,00	0,00	55,00	

Aba Doc. Fiscal Referenciado

Fiscal Referenciado: Esta tela será preenchida automaticamente ou manualmente pelo usuário quando a Nota Fiscal a ser emitida tenha uma Nfe referenciada, como no caso da Nota Fiscal de devolução, que para ser emitida o sistema solicita a Nfe de entrada da mercadoria que será devolvida. Sendo assim, as informações desta nota de entrada aparecerão nesta aba.

Digitação de Nota Fiscal

Novo [F2]
 Editar [F3]
 Excluir
 Gravar [F10]
 Cancelar
 Gerar/Imprimir NFE
 GNRE
 Pre-Visualizar DANFE
 Mais Opções

Consulta
 Digitação

Empresa 1 EMPRESA TESTE LTDA SP Tipo **Venda** Normal

Tipo de Pedido 1 VENDA
 Tipo Emissão NFE Normal
 Status **Aguardando Impressão**
 Nº Ped. 48503

 Cliente/Forn. 33 57.344.509/0001-79 CLIENTE TESTE SP

CFOP 5102 Modelo 55
 Nº Nota
 Serie 1
 Data Emissão 27/08/2018 11:48:44
 Data Entrada/Saída 27/08/2018 11:48:44
 [Inventário Online](#)

Produto [Alt + P] Transp. / Obs. [Alt + T] Importação [Alt + I] NFE Entrada Ant. Tributaria Outras Informações [Alt + O] Serviços [Alt + S] Endereços Pagamentos Carta de Correção - CCE Doc. Fiscal Referenciado Duplicatas

Induir Alterar Excluir Gravar Cancelar

ID NFe

ID	Nro. Nota	Cliente/Fornecedor	Chave de Acesso	Modelo Doc. Fiscal

Base ICMS	Base ICMS ST	Base IPI	Base ST R. Ant.	Base FCP	Base FCP ST	Bc FCP ST Ret.	Pis/Pasep	VI Outras ICMS	IPI Devol.	VI Desc.	Valor Frete	Out. Desp. Aces.	Total Prod.
0,00	0,00	50,00	0,00	0,00	0,00	0,00	0,00	0,00	0,00	0,00	0,00	0,00	50,00

Valor ICMS	Valor ICMS ST	Valor IPI	Valor ST R. Ant.	Valor FCP	Valor FCP ST	VI FCP ST Ret.	Cofins.	ICMS SN Crédito	VI Isentas	Valor Acres.	Valor Seguro	Valor Aprox Trib	Total Nota
0,00	0,00	5,00	0,00	0,00	0,00	0,00	0,00	0,00	55,00	0,00	0,00	0,00	55,00

Outras Info.

Aba Duplicatas

Duplicatas: Nesta aba serão informadas as duplicatas de contas a receber ou a pagar vinculadas com a determinada Nota Fiscal.

Digitação de Nota Fiscal

Novo [F2] | Editar [F3] | Excluir | Gravar [F10] | Cancelar | Gerar/Imprimir NFE | GNRE | Pre-Visualizar DANFE | Mais Opções

Empresa: 1 | EMPRESA TESTE LTDA | SP | Tipo: **Venda** | Normal

Tipo de Pedido: 1 | VENDA | Tipo Emissão NFE: Normal | Status: **Aguardando Impressão** | Nº Ped.: 48503

Cliente/Forn.: 33 | 57.344.509/0001-79 | CLIENTE TESTE | SP | Cálculo da N. F.: Automático

CFOP: 5102 | Modelo: 55 | Nº Nota: | Serie: 1 | Data Emissão: 27/08/2018 11:48:44 | Data Entrada/Saída: 27/08/2018 11:48:44 | [Inventário Online](#)

Produto [Alt + P]	Transp. / Obs. [Alt + T]	Importação [Alt + I]	NFE	Entrada Ant. Tributaria	Outras Informacoes [Alt + O]	Servicos [Alt + S]	Enderecos	Pagamentos	Carta de Correcao - CCe	Doc. Fiscal Referenciado	Duplicatas
Data Emissao	Documento	Dt. Vencimento	Valor	Saldo Devedor	Status						
27/08/2018	48503 1/3	26/09/2018	18,33	18,33	Aberta						
27/08/2018	48503 2/3	26/10/2018	18,33	18,33	Aberta						
27/08/2018	48503 3/3	26/11/2018	18,34	18,34	Aberta						

☐ Aberto
☐ Parcialmente Liquidada
☐ Liquidada
☐ Vencidas

Pagamentos Referente ao Documento

Historico	Data Pagamento	Tipo de Pagamento	Tipo de Operacao	Valor Pago

Base ICMS	Base ICMS ST	Base IPI	Base ST R. Ant.	Base FCP	Base FCP ST	Bc FCP ST Ret.	Pis/Pasep	Vi Outras ICMS	IPI Devol.	Vi Desc.	Valor Frete	Out. Desp. Aces.	Total Prod.
0,00	0,00	50,00	0,00	0,00	0,00	0,00	0,00	0,00	0,00	0,00	0,00	0,00	50,00

Valor ICMS	Valor ICMS ST	Valor IPI	Valor ST R. Ant.	Valor FCP	Valor FCP ST	Vi FCP ST Ret.	Cofins.	ICMS SN Credito	Vi Isentas	Valor Acres.	Valor Seguro	Valor Aprox Trib	Total Nota
0,00	0,00	5,00	0,00	0,00	0,00	0,00	0,00	0,00	55,00	0,00	0,00	0,00	55,00

[Outras Info.](#)