

Sistema: PDV

Versão: 2019.12.02

Referência: FPV01

Como funciona: É possível efetuar vendas que serão impressas em cupons fiscais através do sistema PDV, durante este processo o sistema disponibiliza diversas funcionalidades para validar a venda durante este tramite.


Para iniciar uma venda no sistema **PDV** é possível utilizar dois atalhos, sendo eles: **F1** e o **F2**.

Atalho F2:


Tecla **F2** e o sistema abrirá a tela abaixo com um número de pedido, **usuário de acesso**, **tabela de preço** e o **caixa** em que o pedido esta sendo gerado conforme mostra a imagem abaixo:

366 - Sistema de PDV - Versão: 2.0 - Release: 2015.1.12.218

 F12 - Ajuda Trocar de Usuário Minimizar Finalizar Sistema



INFORMACOES GERAIS
 Usuário: FUTURA Caixa: 1
 Tabela de Preço: TABELA
 Data - Hora: 10/03/2015 - 10:13:39
INFORMACOES DO PEDIDO
 Emissao: 10/03/2015
 Total Quat.: 0,00
 Total Itens.: 0
 Status: Digitação
 Usuário: FUTURA
 Vendedor:
 Represen:
 Transp.:
 Tipo: VENDA
 Ficha:


 Fone: (19) 3463-1212 / (11) 3227-8984

Código
Qtde
Vi. Unit.

Código	Referencia	Descricao	Emb.	Qtde	Vi. Unitario	Vi. Total

Cliente
13 CONSUMIDOR

PEDIDO: 79

TOTAL R\$ 0,00

CAIXA FECHADO - Digite um Produto para Abrir ou F2

Atalho F1:

Tecle **F1** e o sistema abrirá automaticamente a tela de **Consulta de Produtos**. Clique em **Pesquisar** e será carregado na tela todos os produtos cadastrados no sistema **Futura Server** em **Cadastro de Produtos** conforme a imagem abaixo:

9999 - Sistema de PDV - Versão: 2.0 - Release: 2017.12.31.1866

F12 - Ajuda Trocar de Usuário Minimizar Finalizar Sistema

Código Qtde Vl. Unit.

Informações Gerais

Usuário: FUTURA

Tabela de Preço:

Data - Hora: 25/07/2017 - 14:02:00

Informações do Pedido

Emissão:

Total Qtde.:

Total Itens.:

Status:

Usuário:

Vendedor:

Representante:

Transporte:

Tipo:

Ficha:

Pesquisa Produtos [ESC] Para Sair [Enter] Confirmar [F1] Mais Detalhes

Geral Detalhes [F1]

Campo Descrição Contendo: Pesquisar Limpar Pesquisa [F4] Calcular Estoque [F5] Selecionar

Campo Referência Igual a:


Cod. Barras	Ref.	Código Cor	Nro. Fabricante	Descrição	Emb.	Est.	VALOR_0	VALOR_1	Marca	Fornecedor
141860	141860			ABRIDOR GARRAFA COMBINADO	1,00		20,00	10,00		FORNECEDOR
4891861838163	143099			ABRIDOR GARRAFA COMBINADO 2 ESTAGIOS	1,00		8,36	0,00		FORNECEDOR
2154304	2154304			ABRIDOR INOX	1,00		50,00	25,00		FORNECEDOR
7897240585373	071106			ABRIDOR INOX	1,00		13,64	0,00		FORNECEDOR
4891861832796	140079			ABRIDOR/SACA	1,00		6,33	0,00		FORNECEDOR
0431	0431			ADAGA ESPORTIVA CABO	1,00		30,00	15,00		FORNECEDOR

PEDIDO: **TOTAL R\$** **CAIXA FECHADO - Digite um Produto para Abrir ou F2**

Encontre o produto que deseja iniciar a venda e aperte **Enter** e o sistema lhe redirecionará para o campo **Qtde**. Neste momento insira a quantidade de produtos a serem vendidos e aperte **Enter** novamente. Caso queira alterar o **Valor** o campo estará aberto para ser editado, aperte novamente o **Enter** e o item aparecerá no pedido em aberto, conforme mostra imagem abaixo:

366 - Sistema de PDV - Versão: 2.0 - Release: 2015.1.12.218

 F12 - Ajuda Trocar de Usuário Minimizar Finalizar Sistema




Código
Qtde
Vi. Unit.

MINI COOKIES DE CHOCOLATE
R\$ 2,50

Código	Referência	Descrição	Emb.	Qtde	Vi. Unitário	Vi. Total
210000201761 91		CUPCAKES	1,00	2,00	5,50000	11,00
210000201688 42		MINI COOKIES DE CHOCOLATE	1,00	2,00	2,50000	5,00

INFORMACOES GERAIS
 Usuário: FUTURA Caixa: 1
 Tabela de Preço: TABELA
 Data - Hora: 10/03/2015 - 14:17:18
INFORMACOES DO PEDIDO
 Emissao: 10/03/2015
 Total Quat.: 4,00
 Total Itens.: 2
 Status: Digitação
 Usuário: FUTURA
 Vendedor:
 Represen:
 Transp.:
 Tipo: VENDA
 Ficha:


 Fone: (19) 3463-1212 / (11) 3227-8984

Cliente
16 EMPRESA TESTE 2

PEDIDO: 79
TOTAL R\$
16,00

CAIXA ABERTO - Digite Produto - p/ Finalizar F10

Para inserir mais itens neste mesmo pedido de venda basta repetir a operação.

Caso tenha escolhido o item errado e queira retirá-lo do pedido, aperte **DELETE** de seu teclado para ativar o modo de seleção.


Em seguida, selecione o item a ser excluído, aperte **DELETE** novamente e o sistema irá retornar com uma validação confirmando se o usuário deseja excluir o produto. Clique em **SIM** para apagá-lo do pedido de venda.

Neste momento também é possível fazer um **Acréscimo** no valor do item selecionado, para isso aperte **CTRL+Z** e o sistema lhe permitirá a escolha do item através das setas do

teclado. Encontre o item no qual deseja adicionar o percentual de acréscimo, aperte **Enter** e o sistema então abrirá a tela abaixo:

366 - Sistema de PDV - Versão: 2.0 - Release:2015.1.12.218

F12 - Ajuda Trocar de Usuário Minimizar Finalizar Sistema



INFORMACOES GERAIS
 Usuário: FUTURA Caixa 1
 Tabela de Preço: TABELA
 Data - Hora: 10/03/2015 - 14:18:30
INFORMACOES DO PEDIDO
 Emissao: 10/03/2015
 Total Quat.: 2,00
 Total Itens.: 1
 Status: Digitação
 Usuário: FUTURA
 Vendedor:
 Represen:
 Transp.:
 Tipo: VENDA
 Ficha:

Código Qtde Vi. Unit.

Código	Referencia	Descricao	Emb.	Qtde	Vi. Unitario	Vi. Total
210000201761 91		CUPCAKES	1,00	2,00	5,50000	11,00
210000201688 42		MINI COOKIES DE CHOCOLATE	1,00	2,00	2,50000	5,00

Acréscimo Dado no Valor do Produto - [ESC] Cancelar, [ENTER] Confirmar
CUPCAKES
 PERCENTUAL: 10,00
 VALOR: 1,10
 VALOR PROD.: 11,00

Cliente
 16 EMPRESA TESTE 2
 PEDIDO: 79
 TOTAL R\$ 5,00

SELECCIONE O ITEM PARA SER DADO O ACRESCIMO

Percentual: Neste campo é possível inserir o **Acréscimo** em porcentagem (%);

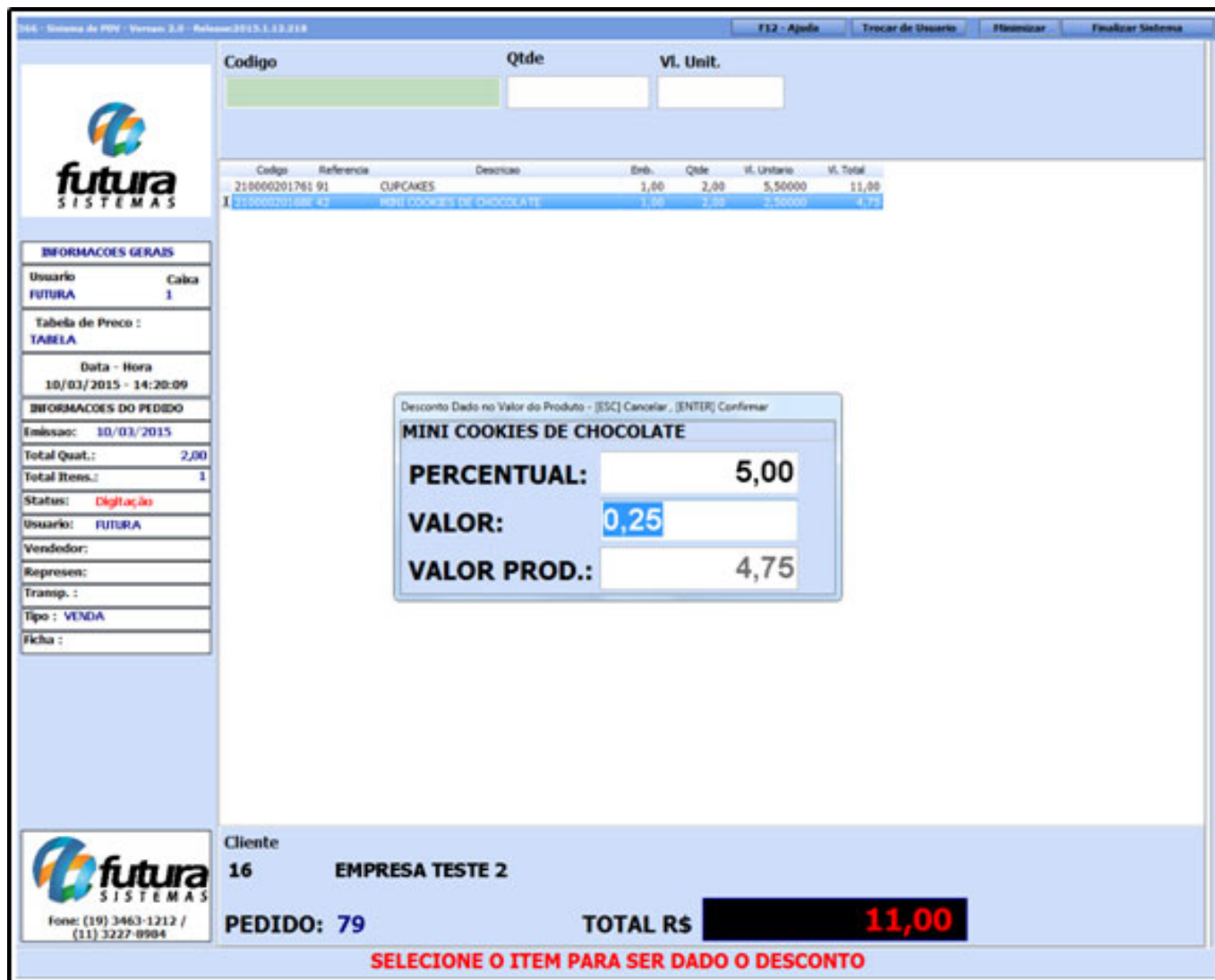
Valor: Neste campo o **Acréscimo** deve ser colocado em reais (R\$);

Valor Prod: Aqui será mostrado o valor do produto alterado com o **Acréscimo** efetuado.

Após alterar aperte **Enter** para validar a alteração.

Além do acréscimo é possível conceder um **Desconto** no valor do item, para isso aperte

ALT+Y e o sistema lhe permitirá a escolha do item através das setas do teclado. Encontre o item no qual deseja efetuar o desconto, aperte **Enter** e o sistema abrirá a tela abaixo:



The screenshot shows the Futura PDV interface. On the left is a sidebar with the company logo and various information sections. The main area displays a product list with columns for Code, Reference, Description, Unit, Quantity, Unit Price, and Total Price. A modal window is open for the product 'MINI COOKIES DE CHOCOLATE', allowing the user to set a discount. The modal includes fields for 'PERCENTUAL' (set to 5,00), 'VALOR' (set to 0,25), and 'VALOR PROD.' (set to 4,75). At the bottom, the client information 'EMPRESA TESTE 2' and the order total 'TOTAL R\$ 11,00' are visible.

Informações Gerais:

Usuário: FUTURA Caixa: 1

Tabela de Preço: TABELA

Data - Hora: 10/03/2015 - 14:20:09

Informações do Pedido:

Emissão: 10/03/2015

Total Quant.: 2,00

Total Itens.: 1

Status: Digitação

Usuário: FUTURA

Vendedor:

Represent:

Transp.:

Tipo: VENDA

Ficha:

Produto Selecionado: MINI COOKIES DE CHOCOLATE

Desconto Dado no Valor do Produto - [ESC] Cancelar, [ENTER] Confirmar

PERCENTUAL: 5,00

VALOR: 0,25

VALOR PROD.: 4,75

Cliente: 16 EMPRESA TESTE 2

PEDIDO: 79

TOTAL R\$ 11,00

SELECIONE O ITEM PARA SER DADO O DESCONTO

Percentual: Neste campo é possível inserir o **Desconto** em porcentagem (%);

Valor: Neste campo o **Desconto** deve ser colocado em reais (R\$);

Valor Prod: Aqui será mostrado o valor do produto alterado com o **Acréscimo** efetuado.

Após alterar aperte **Enter** para validar a alteração.

Se houver a necessidade de alterar a descrição do produto somente na venda, sem alterar o

cadastro real do mesmo é possível realizar antes de finalizar o pedido. Para isso tecle **ALT+Q** e o sistema abrirá a tela abaixo, digite a descrição no campo “**Nova Descrição**” e clique em OK.


366 - Sistema de PDV - Versão: 2.0 - Release:2015.1.12.218

F12 - Ajuda


Trocar de Usuário

Minimizar

Finalizar Sistema



INFORMACOES GERAIS
 Usuario: FUTURA Caixa: 1
 Tabela de Preço: TABELA
 Data - Hora: 10/03/2015 - 14:20:53
INFORMACOES DO PEDIDO
 Emissao: 10/03/2015
 Total Quat.: 4,00
 Total Itens.: 2
 Status: Digitação
 Usuario: FUTURA
 Vendedor:
 Represen:
 Transp.:
 Tipo: VENDA
 Ficha:



Fone: (19) 3463-1212 / (11) 3227-8984

Codigo

Qtde

Vi. Unit.

Codigo	Referencia	Descricao	Emb.	Qtde	Vi. Unitario	Vi. Total
210000201761	91	CUPCAKES	1,00	2,00	5,50000	11,00
21000020168	42	MINI COOKIES DE CHOCOLATE	1,00	2,00	2,50000	5,00

Alterar a Descrição :MINI COOKIES DE CHOCOLATE

Nova Descrição: MINI COOKIES

OK Cancel

Cliente
16 **EMPRESA TESTE 2**


PEDIDO: 79 **TOTAL R\$** **16,00**

SELECIONE O ITEM PARA ALTERAR A DESCRIÇÃO

Caso haja a necessidade de alterar o valor do item após indicá-lo na venda é possível modificar através do atalho **ALT+A**, onde o sistema lhe permitirá a escolha do item através das setas do teclado, encontre o item para qual deseja efetuar a alteração do valor, aperte **Enter** e o sistema abrirá uma tela conforme mostra a imagem abaixo:

366 - Sistema de PDV - Versão: 2.0 - Release: 2015.1.12.218

 F12 - Ajuda Trocar de Usuário Minimizar Finalizar Sistema



INFORMACOES GERAIS

Usuário: FUTURA Caixa: 1

Tabela de Preço: TABELA

Data - Hora: 10/03/2015 - 14:24:34

INFORMACOES DO PEDIDO

Emissao: 10/03/2015

Total Quat.: 2,00

Total Itens.: 1

Status: Digitação

Usuário: FUTURA

Vendedor:

Represen:

Transp.:

Tipo: VENDA

Ficha:

Código Qtde Vl. Unit.

Código	Referência	Descrição	Emb.	Qtde	Vl. Unitário	Vl. Total
210000201761	91	CUPCAKES	1,00	2,00	5,50000	11,00
210000201688	42	MINI COOKIES	1,00	2,00	2,50000	5,00

Alterar Valor do Produto - [ESC] Cancelar, [ENTER] Confirmar

CUPCAKES

VALOR :

6,00

Cliente
16 EMPRESA TESTE 2

PEDIDO: 79 TOTAL R\$ 5,00


CAIXA ABERTO - Digite Produto - p/ Finalizar F10

Valor: Informe o novo valor do produto e aperte **Enter**.

Caso haja a necessidade de alterar a quantidade do item após indicá-lo na venda é possível modificar através do atalho **CTRL+W**, onde o sistema lhe permitirá a escolha do item através das setas do teclado. Encontre o item para qual deseja efetuar a alteração do valor, aperte **Enter** e o sistema abrirá uma tela conforme mostra a imagem abaixo:

1023 - Sistema de PDV - Versão: 2.0 - Release: 2016.8.1.54

 F12 - Ajuda Trocar de Usuário Minimizar Finalizar Sistema



INFORMACOES GERAIS

Usuário: FUTURA Caixa: 58

Tabela de Preço: ATACADO

Data - Hora: 03/08/2016 - 15:28:45

INFORMACOES DO PEDIDO

Emissão: 03/08/2016

Total Qtde.: 2,00

Total Itens.: 1

Status: Digitação

Usuário: FUTURA

Vendedor:

Representante:

Transp.: RODO MAXIM TESTE

Tipo: VENDA

Ficha:

Código
Qtde
Vi. Unit.

Código	Referência	Descrição	Emb.	Qtde	Vi. Unitário	Vi. Total
21000020174 91		CUPCAKES	1,00	1,00	5,00000	5,00
21000020166 42		MINI COOKIES DE CHOCOLATE	1,00	2,00	3,00000	6,00

Alterar a Quantidade do Produto - [ESC] Cancelar, [ENTER] Confirmar

CUPCAKES

QUANTIDADE: 2

Cliente: 16 EMPRESA TESTE 2

PEDIDO: 302

TOTAL R\$ 6,00

CAIXA ABERTO - Digite Produto - p/ Finalizar F10

Quantidade: Informe a nova quantidade do produto e pressione **Enter**.

É possível ainda adicionar uma **Observação** no pedido de venda executando o atalho **ALT+B** o sistema abrirá a tela abaixo onde poderá ser inserida uma observação:

9999 - Sistema de PDV - Versão: 2.0 - Release: 2019.12.2.370
F12 - Ajuda Trocar de Usuário Minimizar Sair do Sistema



INFORMACOES GERAIS

Usuário: FUTURA Caixa: 999

Tabela de Preço: TABELA

Data - Hora: 28/11/2019 - 10:15:47

INFORMACOES DO PEDIDO

Emissao: 28/11/2019

Total Qtde.: 1,00

Total Itens.: 1

Status: Digitação

Usuário: FUTURA

Vendedor:

Represen:

Transp.:

Tipo: VENDA

Ficha:

Codigo

Qtde

VI. Unit.

BLOCO DE NOTAS

UNID

30,00

Codigo	Referencia	Descricao	Emb.	Qtde	VI. Unitario	VI. Total
2100002017049	848787/7	BLOCO DE NOTAS	1,00	1,00	30,00000	45,00

Observacao do Pedido. (Digite [ESC] para Sair e Cancelar)

TESTE

Digite F5 para consultar observacoes ja cadastradas.

Qtde/Volumes:

Especie:

Total Frete:

Data Previsao Entrega:

Endereco Para Entrega:

Situacao:

Confirmar (F10)



Fone: (19) 3463-1212 / (11) 3227-8984

Cliente: 13 CONSUMIDOR

PEDIDO: 345903

TOTAL R\$

45,00

CAIXA ABERTO - Digite Produto - p/ Finalizar F10

Apertando o **F5** dentro da tela de **Observações** o sistema irá trazer todas as observações que foram cadastradas no **Futua Server** no menu: **Observações**. Além da observação também é possível cadastrar informações de transportes. Após adicionar as informações necessárias clique em **Confirmar F10**.

Para controlar os pedidos de vendas por vendedores é preciso indicá-los em todos os pedidos efetuados no PDV, para isso tecle **ALT+R** e o sistema abrirá a tela abaixo:

		F12 - Ajuda Trocar de Usuário Minimizar Finalizar Sistema																										
INFORMACOES GERAIS Usuario: FUTURA Caixa: 1 Tabela de Preço : TABELA Data - Hora: 10/03/2015 - 14:45:31	<table style="width: 100%;"> <tr> <th>Codigo</th> <th>Qtde</th> <th>VI. Unit.</th> </tr> <tr> <td style="background-color: #d3d3d3;"></td> <td></td> <td></td> </tr> </table> <table border="1" style="width: 100%; font-size: small;"> <thead> <tr> <th>Codigo</th> <th>Referencia</th> <th>Descricao</th> <th>Emb.</th> <th>Qtde</th> <th>Vl. Unitario</th> <th>Vl. Total</th> </tr> </thead> <tbody> <tr> <td>21.0000201288 42</td> <td>MBO COOKIES</td> <td></td> <td>1,00</td> <td>2,00</td> <td>2,500000</td> <td>5,00</td> </tr> <tr> <td>21.0000201761 91</td> <td>CUPCAKES</td> <td></td> <td>1,00</td> <td>2,00</td> <td>6,000000</td> <td>13,20</td> </tr> </tbody> </table> <div style="float: right; border: 1px solid black; padding: 5px; margin-top: 20px;"> Tipo de Vendedor <input checked="" type="radio"/> 1- Interno <input type="radio"/> 2- Externo </div>	Codigo	Qtde	VI. Unit.				Codigo	Referencia	Descricao	Emb.	Qtde	Vl. Unitario	Vl. Total	21.0000201288 42	MBO COOKIES		1,00	2,00	2,500000	5,00	21.0000201761 91	CUPCAKES		1,00	2,00	6,000000	13,20
Codigo	Qtde	VI. Unit.																										
Codigo	Referencia	Descricao	Emb.	Qtde	Vl. Unitario	Vl. Total																						
21.0000201288 42	MBO COOKIES		1,00	2,00	2,500000	5,00																						
21.0000201761 91	CUPCAKES		1,00	2,00	6,000000	13,20																						
INFORMACOES DO PEDIDO Emissao: 10/03/2015 Total Quant.: 4,00 Total Itens.: 2 Status: Digitação Usuario: FUTURA Vendedor: Represen: Transp. : Tipo : VENDA Ficha :	<div style="border: 1px solid black; height: 40px; width: 100%;"></div>																											
<div style="display: flex; justify-content: space-between;"> <div> Cliente 16 EMPRESA TESTE 2 </div> <div> PEDIDO: 79 </div> <div> TOTAL R\$ 18,20 </div> </div>																												

CAIXA ABERTO - Digite Produto - p/ Finalizar F10

Tipo de Vendedor


1 - Interno: Se o vendedor que efetuou a venda deste determinado pedido estiver cadastrado como **Vendedor Interno** no **Cadastro de Vendedor** selecione esta opção;

2 - Externo: Se o vendedor que efetuou a venda deste determinado pedido estiver cadastrado como **Vendedor Externo** no **Cadastro de Vendedor** -selecione esta opção;


Após selecionar aperte **Enter** e o sistema irá abrir a seguinte tela:

366 - Sistema de PDV - Versão: 2.0 - Release: 2015.1.12.218

 F12 - Ajuda Trocar de Usuário Minimizar Finalizar Sistema



INFORMACOES GERAIS
 Usuário: FUTURA Caixa: 1
 Tabela de Preço: TABELA
 Data - Hora: 10/03/2015 - 14:49:16
INFORMACOES DO PEDIDO
 Emissao: 10/03/2015
 Total Quat.: 4,00
 Total Itens.: 2
 Status: Digitação
 Usuário: FUTURA
Vendedor: JOAO TESTE
 Represen:
 Transp.:
 Tipo: VENDA
 Ficha:



Fone: (19) 3463-1212 / (11) 3227-8984

Código

Qtde

Vi. Unit.

Código	Referencia	Descricao	Emb.	Qtde	Vi. Unitario	Vi. Total
21000020168E 42		MINT COOKIES	1,00	2,00	2,50000	5,00
210000201761 91		CUPCAKES	1,00	2,00	6,00000	13,20

Consulta de Vendedores/Representantes

Filtrar por:
Tipo de Filtro:
Valor do Campo:

Razão Social
Contendo:

Código	CNPJ/CPF	Razão Social	Fantasia
18	05.695.153/0001-05	JOAO TESTE	JOAO TESTE

Cliente
16 EMPRESA TESTE 2

PEDIDO: 79 TOTAL R\$ 18,20

CAIXA ABERTO - Digite Produto - p/ Finalizar F10

Selecione o vendedor do pedido e aperte **Enter**.

Para finalizar esta venda e emitir o cupom fiscal execute o atalho **F10** e o sistema abrirá a seguinte tela, conforme mostra a imagem abaixo:

Codigo		Qtde	Vl. Unit.

Codigo	Referencia	Descricao	Embl.	Qtde	Vl. Unitario	Vl. Total
210000201261 91		CUPCAKES	1,00	2,00	6,00000	12,00
210000201688 42		MINI COOKIES	1,00	2,00	2,50000	5,00

INFORMACOES GERAIS

Usuario: FUTURA Caixa: 1

Tabela de Preço : TABELA

Data - Hora: 10/03/2015 - 14:52:51

INFORMACOES DO PEDIDO

Emissao: 10/03/2015

Total Quant.: 4,00

Total Itens.: 2

Status: Digitação

Usuario: FUTURA

Vendedor: JOAO TESTE

Representante:

Transp. :

Tipo : VENDA

Ficha :

Finalizar Venda - [ESC] para cancelar

Forma de Pagamento

1 DINHEIRO

Desconto : 0,00% R\$ 0,00

Acrescimo : 0,00% R\$ 0,00

A PAGAR R\$ 18,20

SubTotal 17,00

IPI : R\$ 0,00

Total Valor ST: R\$ 0,00

Desc. : 0,00 R\$ 0,00

Acresc. : 7,06 R\$ 1,20

Total 18,20

Pago 0,00

Cliente 16 EMPRESA TESTE 2

PEDIDO: 79 TOTAL R\$ 18,20

FINALIZANDO, INFORME AS FORMAS DE PAGTO

Por padrão o sistema traz a forma de pagamento ***Dinheiro***, mas para escolher outras formas de pagamentos aperte a tecla de atalho **F2** e em seguida aperte **Enter** e o sistema trará todas as opções conforme mostra a imagem abaixo:

Codigo		Qtde	Vl. Unit.

Codigo	Referencia	Descricao	Entb.	Qtde	Vl. Unitario	Vl. Total
210000201701 91		COPCAKES	1,00	2,00	6,00000	12,00
210000201698 42		MINI COOKIES	1,00	2,00	2,50000	5,00

Finalizar Venda - [ESC] para cancelar

Forma de Pagamento	SubTotal 17,00
Desconto : 0,00%	R\$ 0,00
Acrescimo : 0,00%	ST: R\$ 0,00
	0,00 R\$ 0,00
	7,06 R\$ 1,20
A PAGAR R\$	18,20
	0,00

Consulta do Tipo Pagamento

Código	Descrição
1 DINHEIRO	
2 CARTAO DE CREDITO	
3 CHEQUE	
4 FATURA	
5 VENDA FUNC	
6 TROCAS E DEVOLUCOES	
8 PAG SEGURO	

Cliente 16 EMPRESA TESTE 2


PEDIDO: 79 **TOTAL R\$** **18,20**

FINALIZANDO, INFORME AS FORMAS DE PAGTO

Agora é necessário escolher a forma de pagamento que será utilizada. Caso seja necessário utilizar mais de uma forma de pagamento basta apenas apertar **Enter** e a tela contendo os tipos de pagamento vai aparecer novamente. Selecione então a forma de pagamento desejada e insira o valor referente a ela, como mostra o exemplo abaixo:

1588 - Sistema de PDV - Versão: 2.0 - Release: 2015.3.26.136

F12 - Ajuda Trocar de Usuário Minimizar Finalizar Sistema



INFORMACOES GERAIS	
Usuario	FUTURA
Caixa	1
Tabela de Preço :	
TABELA	
Data - Hora	29/04/2015 - 08:38:39
INFORMACOES DO PEDIDO	
Emissao:	29/04/2015
Total Quat.:	4,00
Total Itens.:	2
Status:	Digitação
Usuario:	FUTURA
Vendedor:	
Represen:	
Transp.:	
Tipo:	VENDA
Ficha:	

Codigo	Referencia	Descricao	Emb.	Qtd	Vi. Unitario	Vi. Total
21000002016882	42	MINI COOKIES DE CHOCOLATE		2,50	R\$ 2,50	R\$ 6,25

Finalizar Venda - [ESC] para cancelar

Forma de Pagamento

1 DINHEIRO

Desconto : 0,00% R\$ 0,00

Acrescimo : 0,00% R\$ 0,00

A PAGAR R\$ 6,00

SubTotal 16,00

IPI : R\$ 0,00

Total Valor ST: R\$ 0,00

Desc. : 0,00 R\$ 0,00

Acresc. : 0,00 R\$ 0,00

Total 16,00

CARTAO DE 10,00

Pago 10,00


Cliente 13 CONSUMIDOR

PEDIDO: 142 TOTAL R\$ 16,00

FINALIZANDO, INFORME AS FORMAS DE PAGTO


Também é possível adicionar acréscimo ou desconto no momento de finalização da venda.

Desconto: Aperte o atalho **F3** e o sistema irá habilitar a edição do campo “**Desc**”, a primeira coluna é em porcentagem e a segunda em valor, conforme mostra imagem abaixo:

LSRB - Sistema de PDV - Versao: 2.0 - Release: 2015.3.26.136		F12 - Ajuda		Trocar de Usuario		Minimizar		Finalizar Sistema																					
	Codigo	Qtde	Vi. Unit.																										
	MINI COOKIES DE CHOCOLATE							R\$ 2,50																					
<table border="1" style="width: 100%; border-collapse: collapse; font-size: x-small;"> <thead> <tr> <th>Codigo</th> <th>Referencia</th> <th>Descricao</th> <th>Emb.</th> <th>Qtde</th> <th>Vi. Unitario</th> <th>Vi. Total</th> </tr> </thead> <tbody> <tr> <td>E1000002017417</td> <td>11</td> <td>COOKIES</td> <td>1,00</td> <td>2,50</td> <td>5,50000</td> <td>11,00</td> </tr> <tr> <td>2100002016882</td> <td></td> <td></td> <td></td> <td></td> <td></td> <td></td> </tr> </tbody> </table>									Codigo	Referencia	Descricao	Emb.	Qtde	Vi. Unitario	Vi. Total	E1000002017417	11	COOKIES	1,00	2,50	5,50000	11,00	2100002016882						
Codigo	Referencia	Descricao	Emb.	Qtde	Vi. Unitario	Vi. Total																							
E1000002017417	11	COOKIES	1,00	2,50	5,50000	11,00																							
2100002016882																													
<div style="border: 1px solid black; padding: 10px; margin-top: 10px;"> <p style="margin-bottom: 5px;">Finalizar Venda - [ESC] para cancelar</p> <div style="display: flex; justify-content: space-between;"> <div style="width: 45%;"> <h3 style="text-align: center; margin: 0;">Forma de Pagamento</h3> <div style="margin-top: 10px;"> <input type="checkbox"/> </div> <div style="margin-top: 10px;"> Desconto : 0,00% R\$ 0,00 </div> <div style="margin-top: 10px;"> Acrescimo : 0,00% R\$ 0,00 </div> <div style="margin-top: 20px; text-align: right; font-size: large;"> A PAGAR R\$ 6,00 </div> </div> <div style="width: 50%;"> <div style="border: 1px solid black; padding: 5px; margin-bottom: 10px;"> SubTotal 16,00 </div> <div style="margin-bottom: 10px;"> IPI : R\$ 0,00 </div> <div style="margin-bottom: 10px;"> Total Valor ST: R\$ 0,00 </div> <div style="margin-bottom: 10px;"> Desc. : 10,00 R\$ 1,60 </div> <div style="margin-bottom: 10px;"> Acresc. : 0,00 R\$ 0,00 </div> <div style="border: 1px solid black; padding: 5px; margin-bottom: 10px;"> Total 14,40 </div> <div style="border: 1px solid black; padding: 5px; margin-bottom: 10px;"> CARTAO DE 10,00 </div> <div style="border: 1px solid black; padding: 5px;"> Pago 10,00 </div> </div> </div> </div>																													
<table style="width: 100%; border-collapse: collapse;"> <tr> <td style="width: 15%; vertical-align: top;"> <div style="border: 1px solid black; padding: 5px; margin-bottom: 5px;">INFORMACOES GERAIS</div> <div style="margin-bottom: 5px;"> Usuario FUTURA </div> <div style="margin-bottom: 5px;"> Tabela de Preco : TABELA </div> <div style="margin-bottom: 5px;"> Data - Hora 29/04/2015 - 08:46:44 </div> <div style="margin-bottom: 5px;"> INFORMACOES DO PEDIDO </div> <div style="margin-bottom: 5px;"> Emissao: 29/04/2015 </div> <div style="margin-bottom: 5px;"> Total Quat.: 4,00 </div> <div style="margin-bottom: 5px;"> Total Itens.: 2 </div> <div style="margin-bottom: 5px;"> Status: Digitacao </div> <div style="margin-bottom: 5px;"> Usuario: FUTURA </div> <div style="margin-bottom: 5px;"> Vendedor: </div> <div style="margin-bottom: 5px;"> Represent: </div> <div style="margin-bottom: 5px;"> Transp. : </div> <div style="margin-bottom: 5px;"> Tipo : VENDA </div> <div style="margin-bottom: 5px;"> Ficha : </div> </td> <td colspan="8"> <div style="display: flex; justify-content: space-between; align-items: flex-start;"> <div style="width: 40%;"> Cliente 13 CONSUMIDOR </div> <div style="width: 40%; text-align: right;"> TOTAL R\$ 16,00 </div> </div> <div style="margin-top: 10px; display: flex; justify-content: space-between;"> PEDIDO: 142 </div> </td> </tr> </table>									<div style="border: 1px solid black; padding: 5px; margin-bottom: 5px;">INFORMACOES GERAIS</div> <div style="margin-bottom: 5px;"> Usuario FUTURA </div> <div style="margin-bottom: 5px;"> Tabela de Preco : TABELA </div> <div style="margin-bottom: 5px;"> Data - Hora 29/04/2015 - 08:46:44 </div> <div style="margin-bottom: 5px;"> INFORMACOES DO PEDIDO </div> <div style="margin-bottom: 5px;"> Emissao: 29/04/2015 </div> <div style="margin-bottom: 5px;"> Total Quat.: 4,00 </div> <div style="margin-bottom: 5px;"> Total Itens.: 2 </div> <div style="margin-bottom: 5px;"> Status: Digitacao </div> <div style="margin-bottom: 5px;"> Usuario: FUTURA </div> <div style="margin-bottom: 5px;"> Vendedor: </div> <div style="margin-bottom: 5px;"> Represent: </div> <div style="margin-bottom: 5px;"> Transp. : </div> <div style="margin-bottom: 5px;"> Tipo : VENDA </div> <div style="margin-bottom: 5px;"> Ficha : </div>	<div style="display: flex; justify-content: space-between; align-items: flex-start;"> <div style="width: 40%;"> Cliente 13 CONSUMIDOR </div> <div style="width: 40%; text-align: right;"> TOTAL R\$ 16,00 </div> </div> <div style="margin-top: 10px; display: flex; justify-content: space-between;"> PEDIDO: 142 </div>																			
<div style="border: 1px solid black; padding: 5px; margin-bottom: 5px;">INFORMACOES GERAIS</div> <div style="margin-bottom: 5px;"> Usuario FUTURA </div> <div style="margin-bottom: 5px;"> Tabela de Preco : TABELA </div> <div style="margin-bottom: 5px;"> Data - Hora 29/04/2015 - 08:46:44 </div> <div style="margin-bottom: 5px;"> INFORMACOES DO PEDIDO </div> <div style="margin-bottom: 5px;"> Emissao: 29/04/2015 </div> <div style="margin-bottom: 5px;"> Total Quat.: 4,00 </div> <div style="margin-bottom: 5px;"> Total Itens.: 2 </div> <div style="margin-bottom: 5px;"> Status: Digitacao </div> <div style="margin-bottom: 5px;"> Usuario: FUTURA </div> <div style="margin-bottom: 5px;"> Vendedor: </div> <div style="margin-bottom: 5px;"> Represent: </div> <div style="margin-bottom: 5px;"> Transp. : </div> <div style="margin-bottom: 5px;"> Tipo : VENDA </div> <div style="margin-bottom: 5px;"> Ficha : </div>	<div style="display: flex; justify-content: space-between; align-items: flex-start;"> <div style="width: 40%;"> Cliente 13 CONSUMIDOR </div> <div style="width: 40%; text-align: right;"> TOTAL R\$ 16,00 </div> </div> <div style="margin-top: 10px; display: flex; justify-content: space-between;"> PEDIDO: 142 </div>																												

FINALIZANDO, INFORME AS FORMAS DE PAGTO

Acréscimo: Aperte o atalho **F4** e o sistema irá habilitar a edição do campo **"Acrec"**, a primeira coluna é em porcentagem e a segunda em valor, conforme mostra imagem abaixo:

LSB8 - Sistema de PDV - Versao: 2.0 - Release: 2015.3.26.136		F12 - Ajuda		Trocar de Usuario		Minimizar		Finalizar Sistema																						
 INFORMACOES GERAIS Usuario: FUTURA Caixa: 1 Tabela de Preco : TABELA Data - Hora: 29/04/2015 - 08:48:16 INFORMACOES DO PEDIDO Emissao: 29/04/2015 Total Quat.: 4,00 Total Itens.: 2 Status: Digitacao Usuario: FUTURA Vendedor: Represent: Transp.: Tipo: VENDA Ficha:	Codigo	Qtde	Vi. Unit.																											
	MINI COOKIES DE CHOCOLATE																													
	R\$ 2,50																													
<table border="1" style="width: 100%; border-collapse: collapse; font-size: x-small;"> <thead> <tr> <th>Codigo</th> <th>Referencia</th> <th>Descricao</th> <th>Emb.</th> <th>Qtde</th> <th>Vi. Unitario</th> <th>Vi. Total</th> </tr> </thead> <tbody> <tr> <td>E1000002017617</td> <td>11</td> <td>COOKIES</td> <td>1,00</td> <td>2,50</td> <td>5,50000</td> <td>11,00</td> </tr> <tr> <td>2100002016882</td> <td></td> <td></td> <td></td> <td></td> <td></td> <td></td> </tr> </tbody> </table> <p>Finalizar Venda - [ESC] para cancelar</p> <div style="display: flex; justify-content: space-between;"> <div style="width: 45%;"> <p align="center">Forma de Pagamento</p> <div style="border: 1px solid black; padding: 5px; margin-bottom: 5px;"> <input type="checkbox"/> </div> <p>Desconto : 0,00% R\$ 0,00</p> <p>Acrescimo : 0,00% R\$ 0,00</p> <p align="center">A PAGAR R\$ 4,40</p> </div> <div style="width: 50%;"> <div style="border: 1px solid black; padding: 5px; margin-bottom: 5px;"> SubTotal 16,00 </div> <p>IPI : R\$ 0,00</p> <p>Total Valor ST: R\$ 0,00</p> <p>Desc. : 10,00 R\$ 1,60</p> <p>Acresc. : 10,00 R\$ 1,60</p> <div style="border: 1px solid black; padding: 5px; margin-bottom: 5px;"> Total 16,00 </div> <div style="background-color: #e0e0e0; padding: 5px; margin-bottom: 5px;"> CARTAO DE 10,00 </div> <div style="background-color: #e0e0e0; padding: 5px;"> Pago 10,00 </div> </div> </div>										Codigo	Referencia	Descricao	Emb.	Qtde	Vi. Unitario	Vi. Total	E1000002017617	11	COOKIES	1,00	2,50	5,50000	11,00	2100002016882						
Codigo	Referencia	Descricao	Emb.	Qtde	Vi. Unitario	Vi. Total																								
E1000002017617	11	COOKIES	1,00	2,50	5,50000	11,00																								
2100002016882																														
<div style="display: flex; justify-content: space-between; align-items: flex-start;"> <div style="width: 45%;"> <p>Cliente</p> <p>13 CONSUMIDOR</p> <p>PEDIDO: 142</p> </div> <div style="width: 50%; text-align: right;"> <p>TOTAL R\$ 16,00</p> <p align="center">FINALIZANDO, INFORME AS FORMAS DE PAGTO</p> </div> </div>																														

Após executar todo este processo, aperte duas vezes a tecla **Enter** e o sistema irá apresentar as opções de impressões que poderão ser utilizadas, como por exemplo o **Cupom Fiscal (ECF) e o Pedido de Venda (Pedido)**. Selecione a opção desejada e aperte **Enter** para finalizar a operação da venda.

366 - Sistema de PDV - Versão: 2.0 - Release: 2015.1.12.218

 F12 - Ajuda Trocar de Usuário Minimizar Finalizar Sistema



INFORMACOES GERAIS

Usuário: FUTURA Caixa: 1

Tabela de Preço: TABELA

Data - Hora: 10/03/2015 - 14:59:35

INFORMACOES DO PEDIDO

Emissao: 10/03/2015

Total Quat.: 4,00

Total Itens.: 2

Status: Baixado

Usuário: FUTURA

Vendedor: JOAO TESTE

Represen:

Transp.:

Tipo: VENDA

Ficha:

Código
Qtde
Vi. Unit.

Código	Referência	Descrição	Emb.	Qtde	Vi. Unitário	Vi. Total
210000201761 91		CUPCAKES	1,00	2,00	6,00000	12,20
210000201684 42		MINI COOKIES	1,00	2,00	2,50000	5,00

Seleciona impressora - [ESC] para Sair



Pedido



ECF

Cliente
16 EMPRESA TESTE 2

PEDIDO: 79

TOTAL R\$ 18,20

SELECIONE O TIPO DE IMPRESSAO