

**Sistema:** Futura Mobile

**Menu:** Catálogo

**Referência:** MOB04

Versão: 2020.10.5

**Como funciona:** Este menu é utilizado para consultar, escolher e enviar produtos diretamente para o menu de vendas.

Para isso acesse o menu Catálogo e o aplicativo abrirá a tela abaixo:



### ***Aba Produtos***

**Produtos:** Nesta aba o aplicativo trará todos os produtos cadastrados no ERP Futura Server.

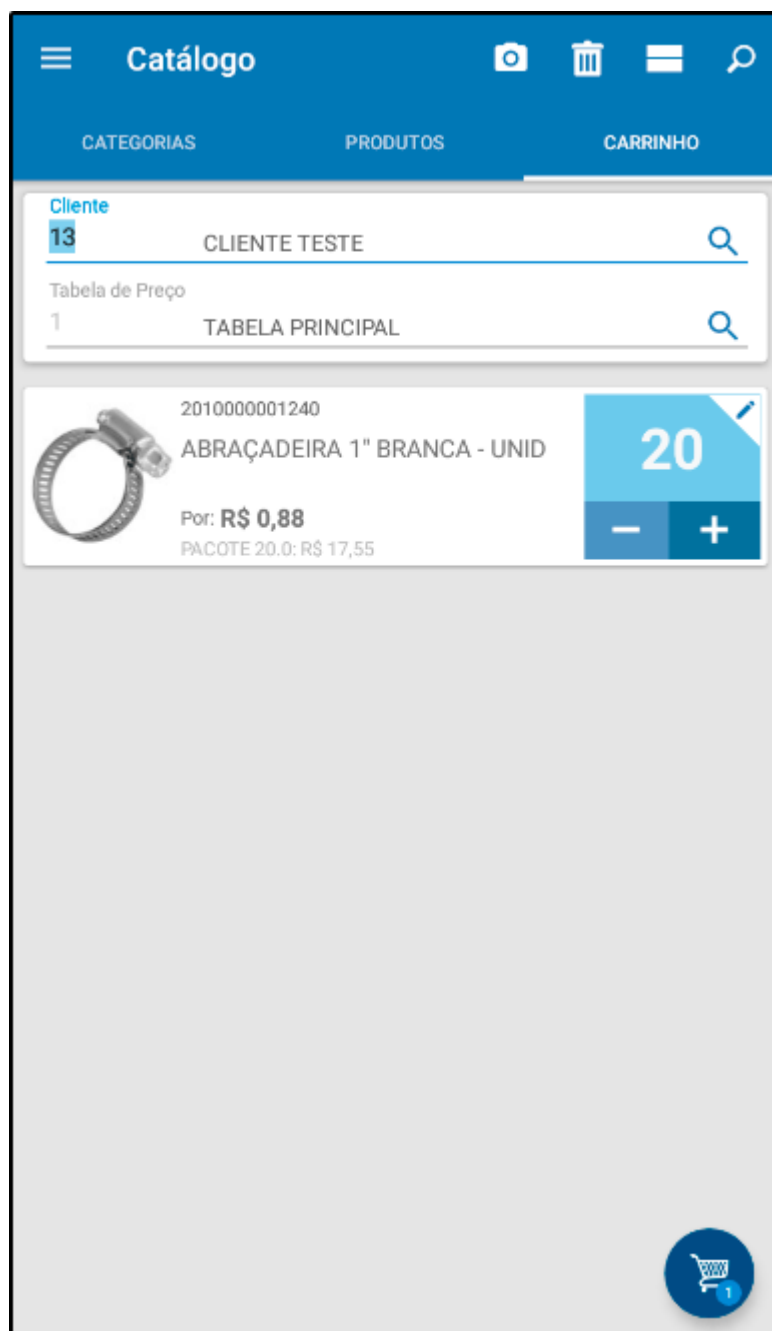
Através dele será possível indicar uma quantidade de produtos para direcionar a venda, modificar a forma de exibição e visualizar detalhes do produto, conforme mostra imagens abaixo:



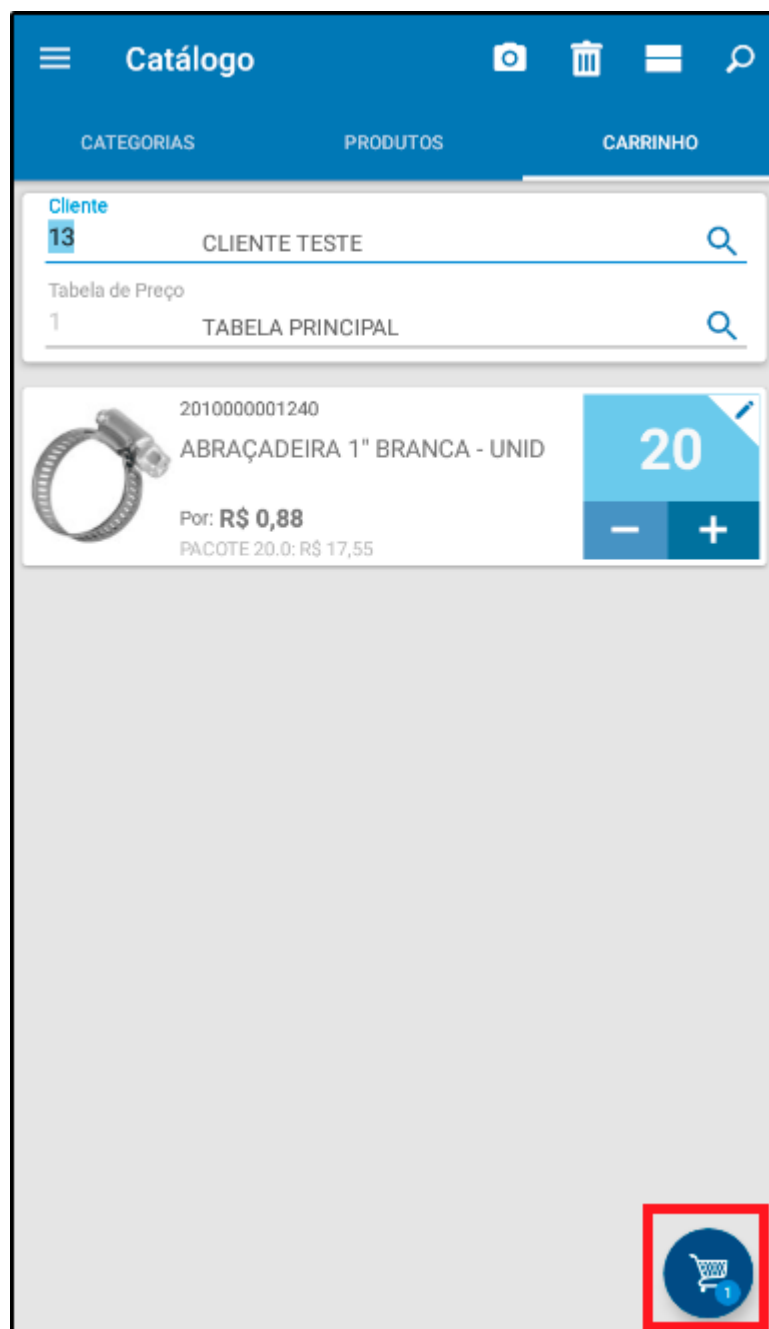



### ***Aba Carrinho***

***Carrinho:*** Ao inserir uma quantidade na aba ***Produtos*** e selecionar a ***Aba Carrinho*** o aplicativo listará todos os produtos prontos para a venda, conforme exemplo abaixo:



Para transformar estes produtos em uma venda, selecione o ícone de carrinho conforme exemplos abaixo:




 Gerar Pedido

PEDIDO

SUGESTÃO DE PRODUTOS


Empresa

1 FUTURA MOBILE




Cliente

13 CLIENTE TESTE




Tipo Pedido de V...

1 VENDA




Vendedor


18001 SUPORTE MOBILE



Vend. Externo




Tp. Pgto.



Contato

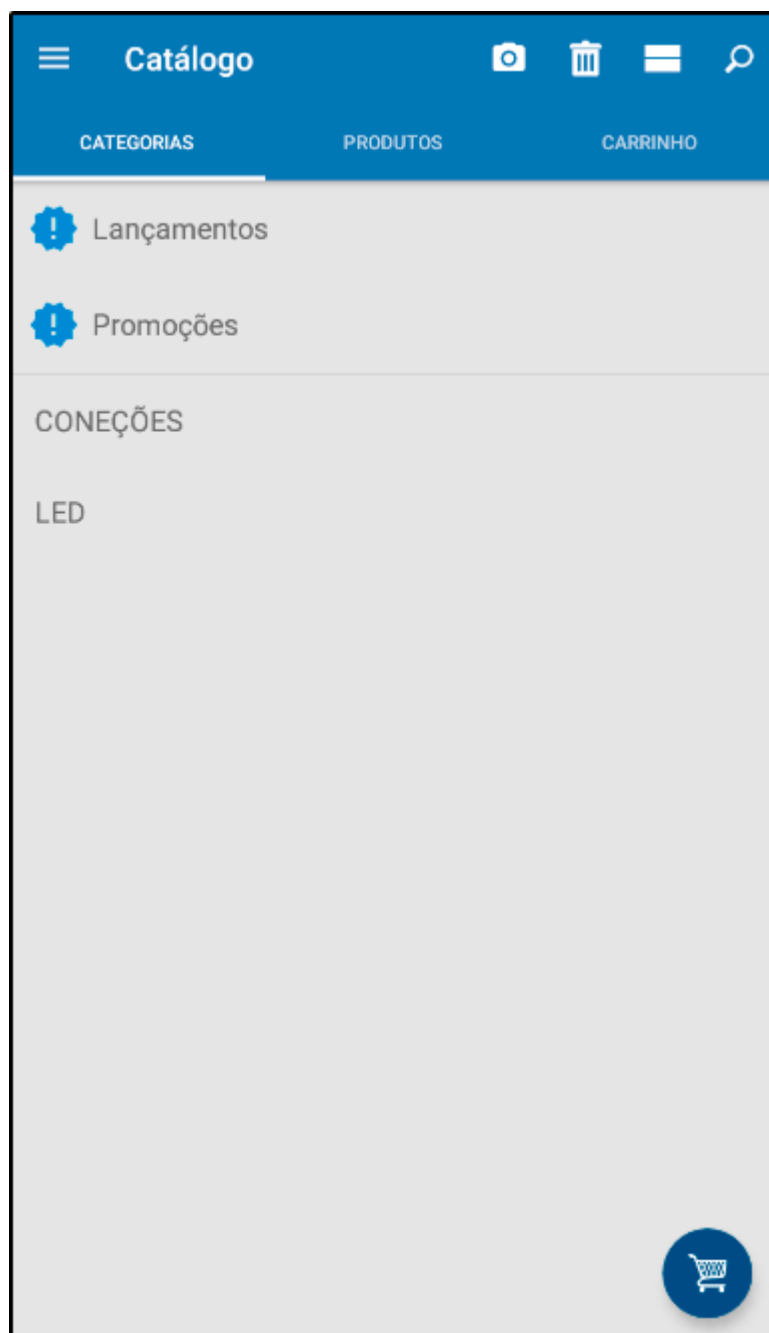
Exibir Itens

Total: R\$ 17,55



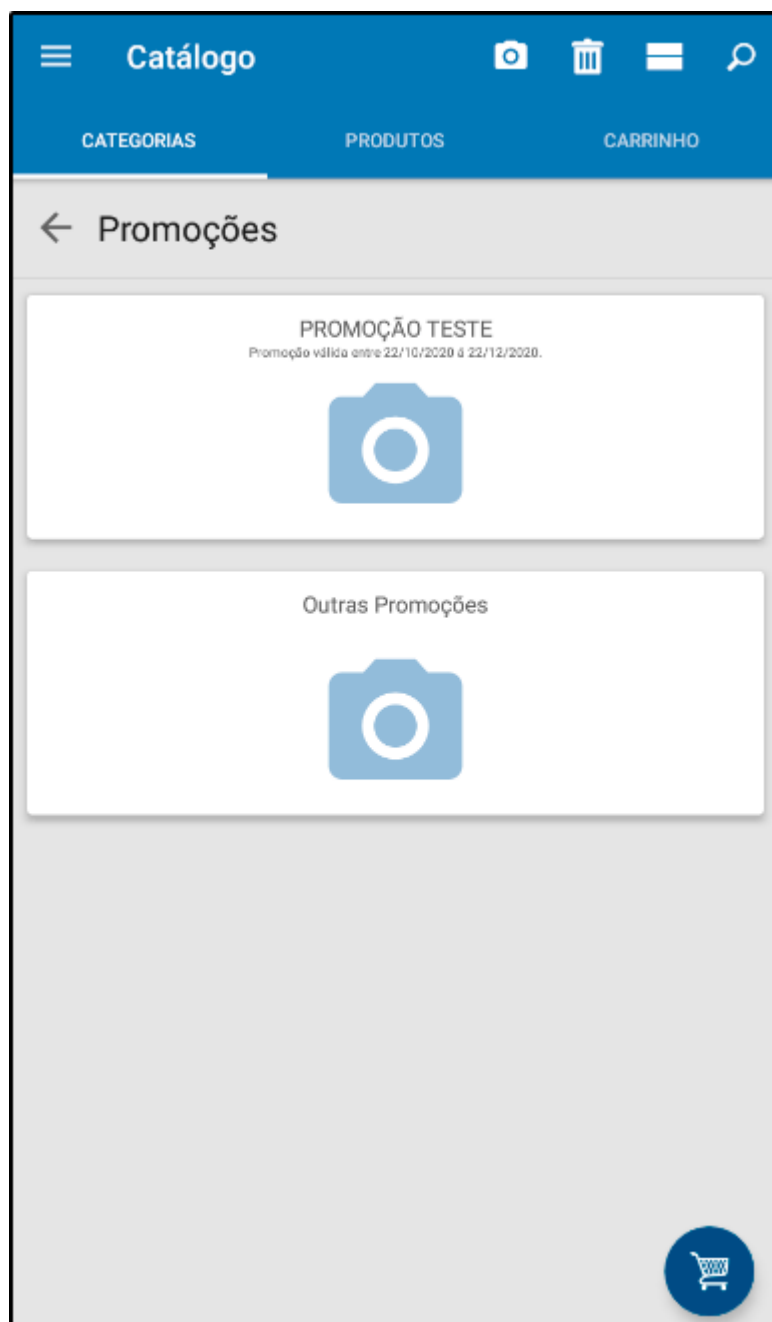
## Aba Categorias

**Categorias:** Esta aba é utilizada para facilitar a busca por produtos específicos de promoções ou de novos lançamentos, ao selecioná-la a seguinte tela será aberta:



Ao escolher a opção **Promoções** o aplicativo irá trazer todas as promoções configuradas no **ERP Futura Server**, facilitando a busca por produtos específicos que já poderão ser redirecionados para a venda, conforme imagens abaixo:







Ao escolher a opção **Lançamentos** o mobile listará os últimos produtos cadastrados no **ERP Futura Server**.