

**Sistema:** Futura Ordem de Serviço

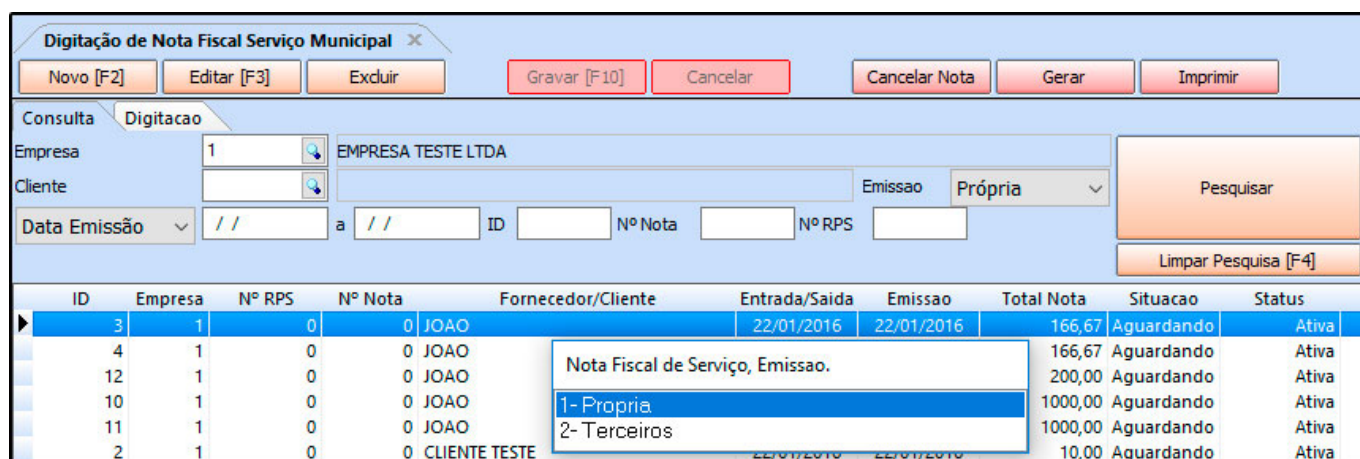
**Caminho:** Ordem de Serviço>Visita Técnica

**Referência:** FOS13

**Versão:** 2018.11.05

**Como Funciona:** Esta tela é utilizada para cadastrar e gerar Notas Fiscais Eletrônicas de Serviço.

Para isso, acesse o caminho indicado acima e o sistema abrirá a tela abaixo:



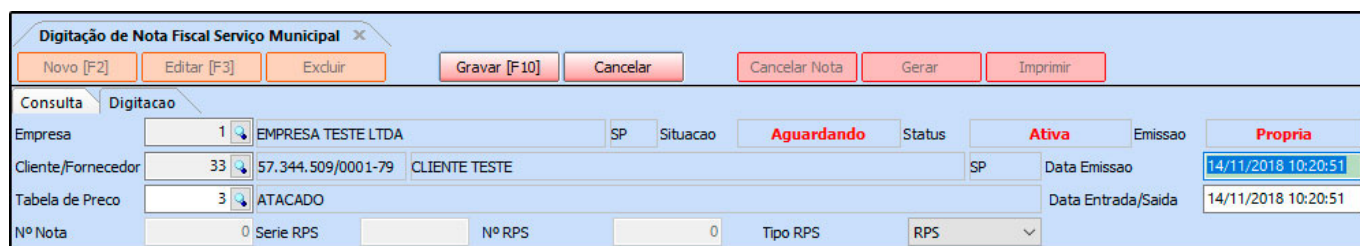
ID	Empresa	N° RPS	N° Nota	Fornecedor/Cliente	Entrada/Saida	Emissao	Total Nota	Situacao	Status
3	1	0	0	JOAO	22/01/2016	22/01/2016	166,67	Aguardando	Ativa
4	1	0	0	JOAO			166,67	Aguardando	Ativa
12	1	0	0	JOAO			200,00	Aguardando	Ativa
10	1	0	0	JOAO			1000,00	Aguardando	Ativa
11	1	0	0	JOAO			1000,00	Aguardando	Ativa
2	1	0	0	CLIENTE TESTE			10,00	Aguardando	Ativa

Ao clicar em **F2 Novo** o sistema trará duas opções:

**1 - Própria:** Sendo possível emissão de notas fiscais de serviço da própria empresa.

**2 - Terceiros:** Sendo possível emitir notas fiscais de serviços de empresas terceirizadas.

Caso a NFS-e a ser emitida seja da própria empresa, o sistema irá abrir a seguinte tela:

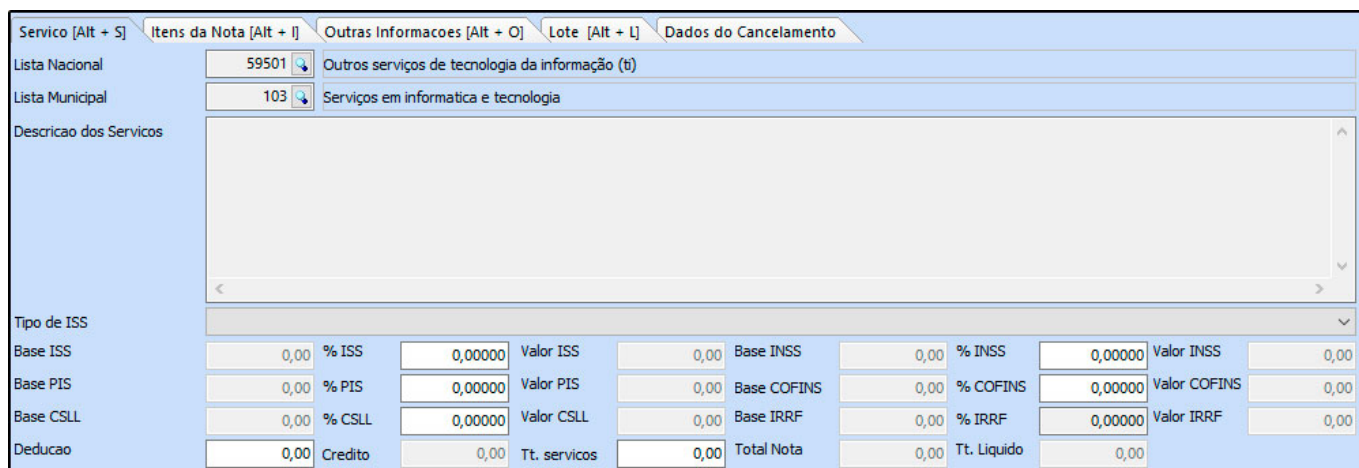


ID	Empresa	N° RPS	N° Nota	Fornecedor/Cliente	Entrada/Saida	Emissao	Total Nota	Situacao	Status
3	1	0	0	JOAO	22/01/2016	22/01/2016	166,67	Aguardando	Ativa

**Digitação:** Esta aba é utilizada para registrar os dados do emitente e do destinatário da nota fiscal que será emitida. O tipo de pedido será preenchido automaticamente, conforme a opção que foi escolhida inicialmente (**Própria ou Terceiros**).

## Aba Serviço

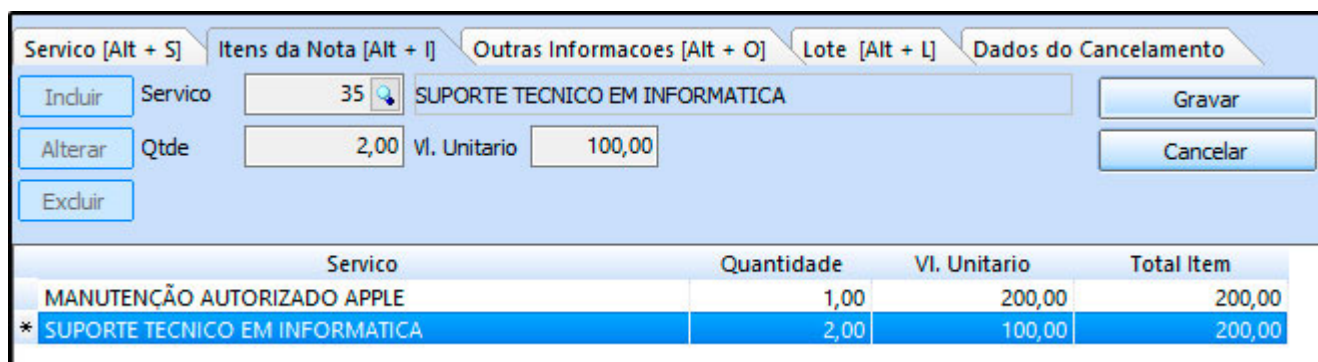
**Serviço (Alt+S):** Esta aba é utilizada para inserir o serviço que está sendo prestado e os seus respectivos impostos.



Tipo de ISS	Base ISS	% ISS	Valor ISS	Base INSS	% INSS	Valor INSS
	0,00	0,00000	0,00	0,00	0,00000	0,00
	0,00	0,00000	0,00	0,00	0,00000	0,00
	0,00	0,00000	0,00	0,00	0,00000	0,00
	0,00	0,00	0,00	0,00	0,00	0,00

## Aba Itens da Nota

**Aba Itens da Nota [Alt+I]:** Nesta aba insira os serviços prestados que geram valor para a NFs-e, conforme mostra imagem abaixo:

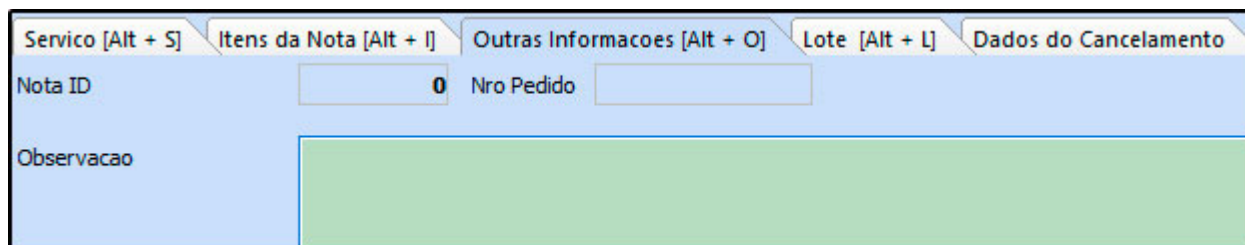


Serviço	Quantidade	Vl. Unitario	Total Item
MANUTENÇÃO AUTORIZADO APPLE	1,00	200,00	200,00
* SUPORTE TECNICO EM INFORMATICA	2,00	100,00	200,00

## Aba Outras Informações

**Outras Informações [Alt+O]:** Através desta tela é possível inserir observações adicionais

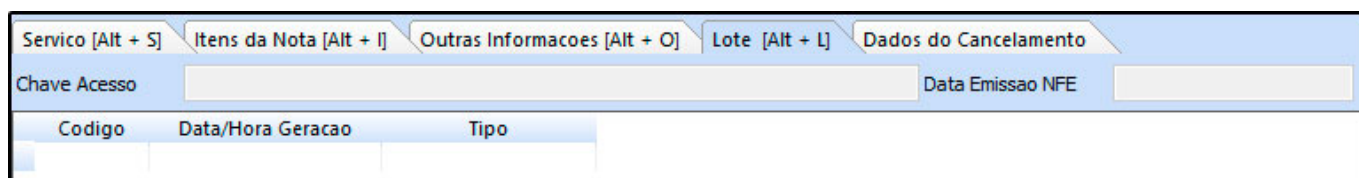
que o usuário julgue necessária, conforme imagem abaixo:



Servico [Alt + S]	Itens da Nota [Alt + I]	Outras Informacoes [Alt + O]	Lote [Alt + L]	Dados do Cancelamento
Nota ID	0	Nro Pedido		
Observacao				

### Aba Lote

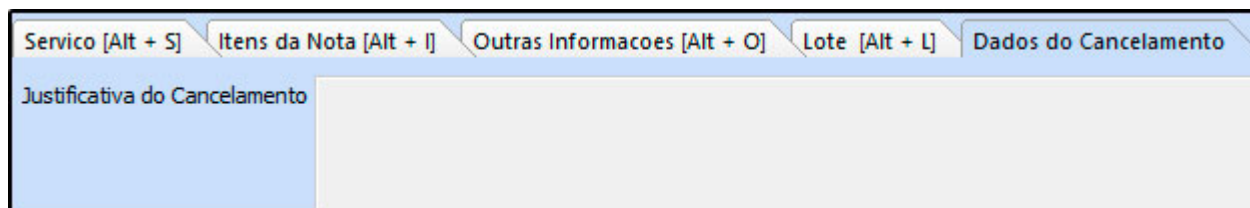
**Lote [Alt+L]:** Caso essa NFS-e pertença á algum lote de emissão posterior, todas as demais notas fiscais aparecerão discriminadas nesta aba:



Servico [Alt + S]	Itens da Nota [Alt + I]	Outras Informacoes [Alt + O]	Lote [Alt + L]	Dados do Cancelamento
Chave Acesso			Data Emissao NFE	
Codigo	Data/Hora Geracao	Tipo		

### Aba Dados do Cancelamento

**Dados do Cancelamento:** Caso esta NFS-e tenha sido cancelada o sistema irá trazer as informações nesta aba:



Servico [Alt + S]	Itens da Nota [Alt + I]	Outras Informacoes [Alt + O]	Lote [Alt + L]	Dados do Cancelamento
Justificativa do Cancelamento				

Após inserir todas as informações referente a nota clique em **Gravar [F10]** e em seguida em **Gerar** para validar a emissão.