

1 - Filtro de Mesas Livres com Comandas Abertas


















Caminho: Mesas

Nesta versão ao adicionar uma nova comanda e indicar uma mesa que esteja livre, na tela de visualização de mesas será exibido um ícone informando que existe uma comanda aberta naquela mesa, conforme exemplo abaixo:

Consulta de Mesas - Situação Atual

Mesa 1	Livre	✓	Mesa 2	Ocupado	!	Mesa 3	Livre	✓	Mesa 4	Livre	!
			Data: 10/01/2022 10:06 Pessoas: 1 Total: 5,00								
Mesa 5	Livre	✓	Mesa 6	Livre	✓	Mesa 7	Livre	✓	Mesa 8	Ocupado	!
									Data: 10/01/2022 10:13 Pessoas: 1 Total: 2,00		

Também será possível filtrar apenas as mesas que tenham alguma comanda aberta, conforme exemplo abaixo:

Consulta de Mesas - Com Comandas em Aberto									
<div>        </div>									
<div>           </div>									
Mesa: 5									
Próx. Reserva:	+								

OBS. Para ativar esta funcionalidade é necessário configurar o parâmetro no **Gourmet Server** no caminho: Configuração > Parâmetro > Gourmet > 11 - Utiliza Mesa na Comanda.