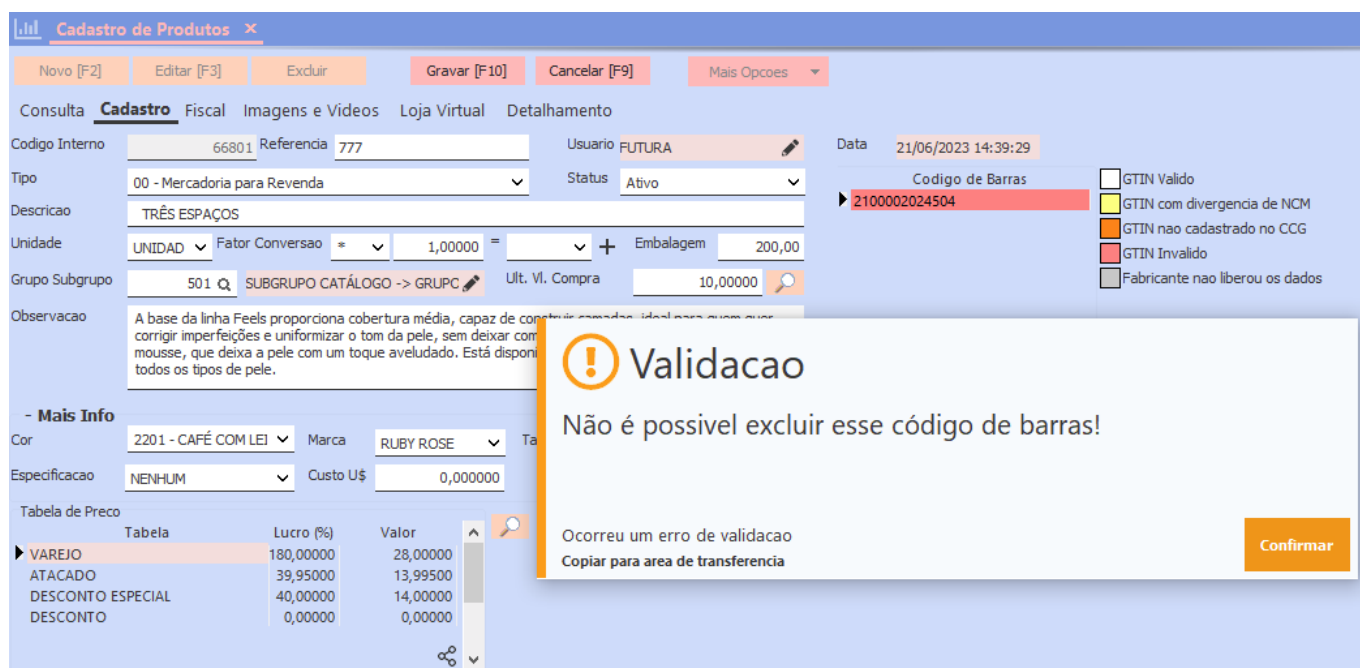


1 - Exclusão do código de barras de produtos

Caminho: Cadastros > Estoque > Produto

Nesta versão, foi implementada a possibilidade de exclusão do código de barras de um produto. Sendo necessário possuir dois ou mais códigos cadastrados, ao realizar sua exclusão, o sistema fará a substituição para o primeiro código da lista, alterando essa informação nos lançamentos de Pedidos de Vendas, Compras, Movimentações de Estoque, Balanços, Etc. estejam eles abertos ou finalizados. Em casos de relatórios, o sistema já possui um comportamento implementado, onde será considerado o maior número código de barras do cadastro.

Caso houver somente um Código de Barras associado ao produto, no momento da exclusão, será apresentada uma mensagem de validação, impossibilitando que o processo seja efetuado.



Validacao

Não é possível excluir esse código de barras!

Ocorreu um erro de validacao
Copiar para area de transferencia

Confirmar

Cadastro de Produtos

Novo [F2] | Editar [F3] | Excluir | Gravar [F10] | Cancelar [F9] | Mais Opcoes

Consulta: **Cadastro** | Fiscal | Imagens e Videos | Loja Virtual | Detalhamento

Codigo Interno: 66801 | Referencia: 777 | Usuario: FUTURA | Data: 21/06/2023 14:39:29

Tipo: 00 - Mercadoria para Revenda | Status: Ativo

Descricao: TRÊS ESPAÇOS

Unidade: UNIDAD | Fator Conversao: 1,00000 | Embalagem: 200,00

Grupo Subgrupo: 501 | SUBGRUPO CATÁLOGO -> GRUPO | Ult. Vl. Compra: 10,00000

Observacao: A base da linha Feels proporciona cobertura média, capaz de corrigir imperfeições e uniformizar o tom da pele, sem deixar com mousse, que deixa a pele com um toque aveludado. Está disponível todos os tipos de pele.

- Mais Info

Cor: 2201 - CAFÉ COM LEI | Marca: RUBY ROSE

Especificacao: NENHUM | Custo U\$: 0,000000

Tabela de Preço

Tabela	Lucro (%)	Valor
VAREJO	180,00000	28,00000
ATACADO	39,95000	13,99500
DESCONTO ESPECIAL	40,00000	14,00000
DESCONTO	0,00000	0,00000

Codigo de Barras

- ☐ GTIN Valido
- ☐ GTIN com divergencia de NCM
- ☐ GTIN nao cadastrado no CCG
- ☐ GTIN Invalido
- ☐ Fabricante nao liberou os dados

Ao deletar um código de barras que já se encontra cadastrado, será apresentada a mensagem de Confirmação, alertando que o processo poderá demorar para ser finalizado e afetará vários registros e pedidos que possam estar em edição.

Cadastro de Produtos

Novo [F2] | Editar [F3] | Excluir | Gravar [F10] | Cancelar [F9] | Mais Opções

Consulta

Cadastro | Fiscal | Imagens e Vídeos | Loja Virtual | Detalhamento

Código Interno

66801

Referência

777

Usuário

FUTURA

Data

21/06/2023 14:39:29

Tipo

00 - Mercadoria para Revenda

Status

Ativo

Código de Barras

☐ GTIN Valido

☐ GTIN com divergencia de NCM

☐ GTIN nao cadastrado no CCG

☐ GTIN Inválido

2100002024504

2100002024535

Descrição

TRÊS ESPAÇOS

Unidade

UNIDADE

Fator Conversao

*

1,00000

=

+

Embalagem

200,00

Grupo Subgrupo

501

SUBGRUPO CATÁLOGO -> GRUPO

Ult. V

Observação

A base da linha Feels proporciona cobertura média, capaz de corrigir imperfeições e uniformizar o tom da pele, sem deixar com mousse, que deixa a pele com um toque aveludado. Está disponível todos os tipos de pele.

- Mais Info

Cor

2201 - CAFÉ COM LEI

Marca

RUBY ROSE

Ta

Especificação

NENHUM

Custo U\$

0,000000

Tabela de Preço

Tabela	Lucro (%)	Valor
VAREJO	180,00000	28,00000
ATACADO	39,95000	13,99500
DESCONTO ESPECIAL	40,00000	14,00000
DESCONTO	0,00000	0,00000

?

Confirmação

O processo de exclusão de código de barras pode demorar um pouco e afetar vários registros e pedidos possam estar em edição. Deseja continuar?

Confirmar

Cancelar

Observação: ao deletar um código de barras, a operação terá grande impacto na replicação, principalmente se o código em questão possuir grande fluxo de informações interligadas aos lançamentos no sistema, com isso, recomenda-se utilizar a ferramenta de forma cautelosa.

2 - Tela de consulta

As janelas de consultas do sistema foram reajustadas, ocupando agora 75% da tela na posição vertical, a alteração prioriza uma melhor visualização das informações filtradas pelo sistema, mantendo as mesmas funcionalidades, se tratando apenas de uma implementação visual.

[illegible]

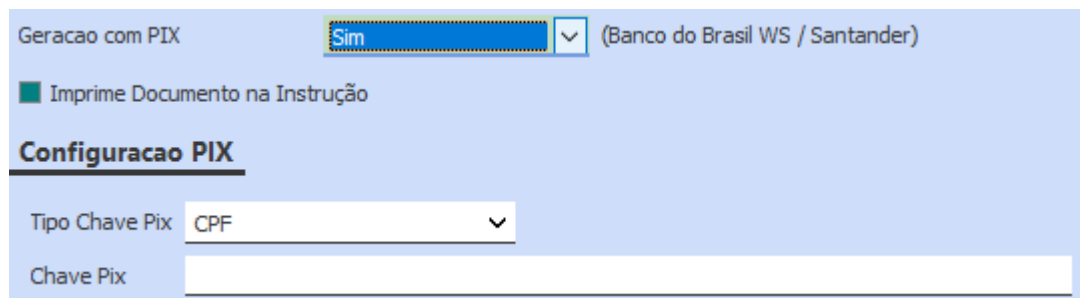
CONSULTA DE PRODUTOS										
Filtros		Valor de Campo		Descrição		Unidade		Valor Venda - JERTEC BARRA LTDA		
PROD	Id	Referencia	Id	Referencia	Id	Referencia	Unid	Valor	Id	Referencia
PROD	17801	17801001484	17801001484	17801001484	17801001484	17801001484	UNIDADE	27,00	17801001484	27,00
	17801001484	17801001484	17801001484	17801001484	17801001484	17801001484	UNIDADE	27,00	17801001484	27,00
	17801001484	17801001484	17801001484	17801001484	17801001484	17801001484	UNIDADE	27,00	17801001484	27,00
	17801001484	17801001484	17801001484	17801001484	17801001484	17801001484	UNIDADE	27,00	17801001484	27,00
	17801001484	17801001484	17801001484	17801001484	17801001484	17801001484	UNIDADE	27,00	17801001484	27,00
	17801001484	17801001484	17801001484	17801001484	17801001484	17801001484	UNIDADE	27,00	17801001484	27,00
	17801001484	17801001484	17801001484	17801001484	17801001484	17801001484	UNIDADE	27,00	17801001484	27,00
	17801001484	17801001484	17801001484	17801001484	17801001484	17801001484	UNIDADE	27,00	17801001484	27,00
	17801001484	17801001484	17801001484	17801001484	17801001484	17801001484	UNIDADE	27,00	17801001484	27,00
	17801001484	17801001484	17801001484	17801001484	17801001484	17801001484	UNIDADE	27,00	17801001484	27,00
PROD	17801001484	17801001484	17801001484	17801001484	17801001484	17801001484	UNIDADE	27,00	17801001484	27,00
	17801001484	17801001484	17801001484	17801001484	17801001484	17801001484	UNIDADE	27,00	17801001484	27,00
	17801001484	17801001484	17801001484	17801001484	17801001484	17801001484	UNIDADE	27,00	17801001484	27,00
	17801001484	17801001484	17801001484	17801001484	17801001484	17801001484	UNIDADE	27,00	17801001484	27,00
	17801001484	17801001484	17801001484	17801001484	17801001484	17801001484	UNIDADE	27,00	17801001484	27,00
	17801001484	17801001484	17801001484	17801001484	17801001484	17801001484	UNIDADE	27,00	17801001484	27,00
	17801001484	17801001484	17801001484	17801001484	17801001484	17801001484	UNIDADE	27,00	17801001484	27,00
	17801001484	17801001484	17801001484	17801001484	17801001484	17801001484	UNIDADE	27,00	17801001484	27,00
	17801001484	17801001484	17801001484	17801001484	17801001484	17801001484	UNIDADE	27,00	17801001484	27,00
	17801001484	17801001484	17801001484	17801001484	17801001484	17801001484	UNIDADE	27,00	17801001484	27,00
PROD	17801001484	17801001484	17801001484	17801001484	17801001484	17801001484	UNIDADE	27,00	17801001484	27,00
	17801001484	17801001484	17801001484	17801001484	17801001484	17801001484	UNIDADE	27,00	17801001484	27,00
	17801001484	17801001484	17801001484	17801001484	17801001484	17801001484	UNIDADE	27,00	17801001484	27,00
	17801001484	17801001484	17801001484	17801001484	17801001484	17801001484	UNIDADE	27,00	17801001484	27,00
	17801001484	17801001484	17801001484	17801001484	17801001484	17801001484	UNIDADE	27,00	17801001484	27,00
	17801001484	17801001484	17801001484	17801001484	17801001484	17801001484	UNIDADE	27,00	17801001484	27,00
	17801001484	17801001484	17801001484	17801001484	17801001484	17801001484	UNIDADE	27,00	17801001484	27,00
	17801001484	17801001484	17801001484	17801001484	17801001484	17801001484	UNIDADE	27,00	17801001484	27,00
	17801001484	17801001484	17801001484	17801001484	17801001484	17801001484	UNIDADE	27,00	17801001484	27,00
	17801001484	17801001484	17801001484	17801001484	17801001484	17801001484	UNIDADE	27,00	17801001484	27,00
PROD	17801001484	17801001484	17801001484	17801001484	17801001484	17801001484	UNIDADE	27,00	17801001484	27,00
	17801001484	17801001484	17801001484	17801001484	17801001484	17801001484	UNIDADE	27,00	17801001484	27,00
	17801001484	17801001484	17801001484	17801001484	17801001484	17801001484	UNIDADE	27,00	17801001484	27,00
	17801001484	17801001484	17801001484	17801001484	17801001484	17801001484	UNIDADE	27,00	17801001484	27,00
	17801001484	17801001484	17801001484	17801001484	17801001484	17801001484	UNIDADE	27,00	17801001484	27,00
	17801001484	17801001484	17801001484	17801001484	17801001484	17801001484	UNIDADE	27,00	17801001484	27,00
	17801001484	17801001484	17801001484	17801001484	17801001484	17801001484	UNIDADE	27,00	17801001484	27,00
	17801001484	17801001484	17801001484	17801001484	17801001484	17801001484	UNIDADE	27,00	17801001484	27,00
	17801001484	17801001484	17801001484	17801001484	17801001484	17801001484	UNIDADE	27,00	17801001484	27,00
	17801001484	17801001484	17801001484	17801001484	17801001484	17801001484	UNIDADE	27,00	17801001484	27,00

3 - Pagamento via QR code (pix) - boleto santander

Foi implementado o **Segmento Y03** para a geração de Remessa do banco Santander, possibilitando que o pagamento seja efetuado via Pix, a função será disponibilizada a partir do processamento do arquivo de remessa, possibilitando a impressão do boleto com o QR Code.

Configuração: *Cadastros > Financeiro > Conta Corrente - Configuração de Boletos*

Tendo uma configuração de conta corrente válida diretamente com o **Banco Santander (033)**, será possível realizar a configuração da sua integração bancária (**CNAB 240**) já com a nova implementação do Pix, sendo necessário habilitar a **Geração com Pix** com a opção **Sim**.



The screenshot shows a configuration window for PIX generation. At the top, there is a label 'Geracao com PIX' followed by a dropdown menu set to 'Sim' and a text label '(Banco do Brasil WS / Santander)'. Below this is a checkbox labeled 'Imprime Documento na Instrução' which is checked. Underneath is a section header 'Configuracao PIX'. In this section, there is a label 'Tipo Chave Pix' followed by a dropdown menu set to 'CPF'. Below that is a label 'Chave Pix' followed by an empty text input field.


Com isso, será habilitada a aba **Configuracao PIX** para a configuração, para o **Tipo Chave Pix**, temos as seguintes opções para seleção:

- 1 - CPF
- 2 - CNPJ
- 3 - Celular
- 4 - E-mail
- 5 - Chave Aleatória

De acordo com a opção a ser utilizada, será necessário possuir uma chave Pix válida para a conta em questão, onde o preenchimento será refletido diretamente no arquivo de remessa, especificamente nas posições **081 - 081**, onde trará o código do Tipo de Chave Pix conforme apresentadas anteriormente e nas posições **082 - 158**, apresentando a Chave Pix preenchida na configuração.

A geração da remessa continua sendo feita da mesma forma, pelo caminho **Contas a Receber > Boleto > Boleto - Envio**, porém, agora o arquivo passará a contar com o registro Y03, referente as configurações do Pix. Inicialmente o QR Code não será apresentado no arquivo do formato .PDF do boleto, trazendo a seguinte mensagem em sua impressão:

Código de Baixa



Ficha de Compensação/Autenticação Mecânica

Pague com Pix:
PIX AINDA NÃO DISPONÍVEL

No arquivo de remessa, não será enviada nenhuma informação do Código de Identificação do QR Code (**159 - 193**), sendo atribuído automaticamente pelo banco a partir do retorno de processamento da remessa de entrada, conforme **Nota 52** do manual CNAB.

Caso o boleto tenha sido enviado para o cliente antes do processamento, será necessário realizar seu envio novamente com o QR Code na impressão.

 033-7		03399.02199.49500.000002.00784.101016.9.90180000000620			
Local de Pagamento PAGÁVEL PREFERENCIALMENTE NO BANCO SANTANDER					Vencimento 16/06/2022
Beneficiário [REDACTED]					Agência / Cod. Beneficiário [REDACTED]
Data do Documento 03/06/2022	No. do Documento TSTPDFPIX	Espécie doc. DM	Aceite Não	Data Processamento 03/06/2022	Nosso Número 000000007841
Uso do Banco Rápida com Registro	Carteira Rápida com Registro	Espécie Moeda REAL	Quantidade 1	(x) Valor 6,20	(=) Valor do Documento 6,20
Mensagem / Instruções (Texto de Responsabilidade do Beneficiário)					(-) Descontos/Abatimento (+) Mora/Multa (=) Valor Cobrado
Pague utilizando o QR Code abaixo 					
Pagador [REDACTED] SAO PAULO / SP - 04795-100					
Beneficiário Final 					Autenticação Mecânica

[Clique aqui](#) para mais informações sobre a implementação diretamente pelo manual CNAB.

4 - Novo PSP para Pix - PIXPDV

Caminho: Configurações > PIX

Implementado o novo PSP (Provedor de Serviços de Pagamento) **PIXPDV**, por se tratar de uma configuração simplificada, não será apresentado o **Assistente de Configuração** conforme visto na versão anterior para outros PSP's.

O provedor em questão é compatível com diversos bancos, sendo possível indicar qualquer **Conta Corrente**, desde que o **PSP** esteja definido como **PIXPDV**.

Consulta Principal	
Codigo	501
Permite Multi Empresa	Não
Status	Ativo
Empresa	1 EMPRESA LUCRO PRESUMIDO - (F)
Conta Corrente	701 SANTANDER
Operacao	101 PAGAMENTO VIA PIX
Banco	33 Banco Santander (Brasil) S.A. PSP PIXPDV
Chave Pix	
Token	
Secret Key	

Na configuração, será necessário o preenchimento das seguintes informações:

- **Chave Pix**
- **Token**
- **Secret Key**

Por se tratar de ambiente de produção, as credenciais e processos a serem realizados devem ser repassados diretamente pelo banco indicado.

Caminho: Cadastros > Financeiro > Tipo de Pagamento

Para a utilização da funcionalidade no momento da finalização da venda pelos sistemas **Futura PDV** e **Gourmet**, será necessário a criação do **Tipo de Pagamento** indicando a opção PIX.

Geral Outras info.

Cod. Interno	2501		
Tipo Pagamento	PIX	Status	Ativo
SubTipo	Nenhum		
Cliente			
Descricao	PDVPIX - PIX		<input checked="" type="checkbox"/> Utiliza na Venda
Desconto Percentual	0,00%	Desconto Valor	0,00
Acrescimo Percentual	0,00%	Acrescimo Valor	0,00
LayOut			
Utiliza Desconto por Faixa de Valores	Não		
Configuracao Pix	501		

Configuração de Pagamento Único: para utilizar este método, basta preencher o campo **Configuração PIX** com a configuração desejada.


Configuração de Pagamento Multi Empresa: neste caso, o campo de **Configuração Pix** não deve ser preenchido com nenhum registro, assim como a opção **Permite Multi Empresa** da configuração deve ser definida como **Sim**, para que a Chave Pix seja exibida para todas as empresas no momento da seleção de pagamento no sistema PDV.

A única diferença entre o **Pagamento Multi Empresa** e **Pagamento Único** é que, no momento da seleção do Tipo de Pagamento no PDV, será aberta uma tela com as chaves Pix que permitem o acesso às suas configurações, ou seja, estejam definidas como **Multi Empresa** com a opção **Sim**.

5 - Cadastro de código de benefício

Caminho: Cadastros > Fiscal > Codigo Beneficio

Desenvolvida uma nova tela para que seja realizado o cadastro de **Código de Benefício**, a tela apresentará todos os produtos cadastrados no sistema, e ao **Editar [F3]**, será possível definir suas respectivas informações aos Grupos Fiscais.


Código de Benefício

Editar [F3] Gravar [F10] Cancelar [F9]

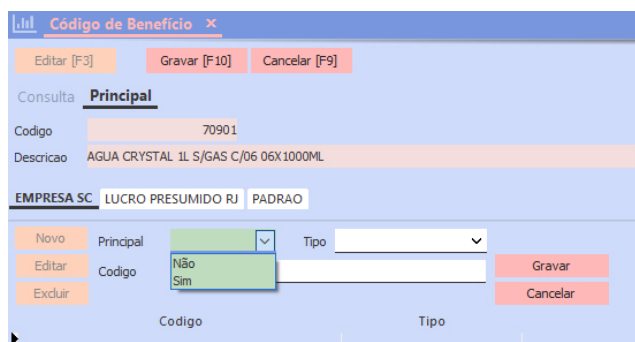
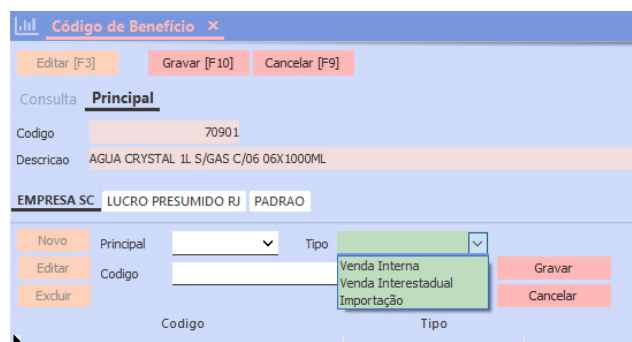
Consulta Principal

Consulta
 Status Ativo

Pesquisar
 Limpar Pesquisa [F4]

Codigo	Descricao
70901	AGUA CRYSTAL 1L S/GAS C/06 06X1000ML
71601	AGUA CRYSTAL C/GAS 500ML C/12 12X500ML
71701	AGUA CRYSTAL S/GAS 500ML C/12 12X500ML
801	ALCOOL 70% ANTI-SEPTICO 50ML
74301	AMASSADOR DE BATATA PRETO
73601	AMASSADOR DE BATATA GIGANTE
74201	AMASSADOR DE BATATA II AMARELO
74501	AMASSADOR DE BATATA II BRANCO
89401	ARGOLA PARA CHAVEIRO 0285-3NO (PACOTES COM 1000 PCS), COMPOSICAO
89501	ARGOLA PARA CHAVEIRO PL KR24X30 (PACOTES COM 1000 PCS), COMPOSICAO
88601	ARGOLINHAS 4-5-6-8 MM - COMPOSICAO: METAL COMUM, FINALIDADE: MOI
48801	ARRUELA LISA 3/8
62201	ARV120LNE ARVORE DE NATAL 6
62101	ARV150LNE ARVORE DE NATAL 4
62001	ARV180LNE ARVORE DE NATAL 2
62301	ARV90LNE ARVORE DE NATAL 6
62401	ARVLA120 ARVORE DE NATAL 6
62501	ARVLA90 ARVORE DE NATAL 6
61801	ARVLB120 ARVORE DE NATAL 6
61701	ARVLB180 ARVORE DE NATAL 2
61901	ARVLB90 ARVORE DE NATAL 6
69601	ASSADEIRA DE ALUMINIO PARA USO DOMESTICO
58801	BACIA P CORES
58701	BACIA PP CORES
67401	BACON SUIN PAPADA 2KG

Sendo possível definir se o código é principal ou não, apenas um único registro de cada tipo deve ser marcado como **Principal**. Também será possível definir se seu tipo será **Venda Interna**, **Venda Interestadual** ou **Importação**.

Caso o produto possua mais de um Código de Benefício, é possível realizar inúmeros lançamentos ao Grupo Fiscal, porém, vale frisar novamente que somente um dos códigos deve ser definido como **Principal**.

Caminho: *Cadastros > Estoque > Produto > aba Fiscal > Mais Impostos*

Também foi implementada uma forma simplificada para realizar o cadastro do **Código de Benefício**, sendo adicionado o botão **+** ao lado do campo de **Código do benefício**, onde ao clicar, será apresentada a tela de **Código de Benefício - Simplificado**. Esta tela poderá ser utilizada tanto como uma consulta dos códigos já cadastrados, quanto uma tela alternativa para novos cadastros, refletindo essas informações em ambos os caminhos indicados.

Consulta Cadastro **Fiscal** Imagens e Vídeos Detalhamento

Produto 2301 BASE FEELS AVELÃ 70 - RUBY ROSE

NCM 33049990 Q Sem Similar Nacional

TIPI Descrição Ex 02 Preparados antissolares, exceto os que possu Tabela "Imposto da Transparência"

CEST 20.015.00 Q Outros produtos de beleza ou de maquiagem preparados e preparações para conservação ou cuidados da pele, exceto as preparações solares e antissolares.

LUCRO P. LUCRO P. RJ SIMPLES N.

Origem mercadoria 0 - Nacional, exceto as indicadas nos códigos 3,4,5 e 8

% PIS	0,65000	PIS CST	99 - Outras Operações
% COFINS	3,00000	COFINS CST	99 - Outras Operações
ICMS	1 Q	LUCRO PRESUMIDO	Consultar Percentuais
FCP	101 Q	FCP	Consultar Percentuais

- Mais Impostos

% IPI	5,00	IPI CST	99 - Outras saídas	Enquadramento IPI	999
Código do benefício		Percentual de diferimento	0,00000	Redução ST	101 Q REDUÇÃO ICMS ST

Vendas no estado CST ICMS 60 - ICMS cobrado anteriormente por substituição tributária

Base Legal	21 Q COSMÉTICOS, PERFUMARIA, ARTIGOS DE	8 - outros produtos de beleza ou de maquiagem preparados e preparações para conservação ou cuidados da pele incluindo preparações solares e antissolares.
Aliquota Int.	25,00 IVA	44,74
FCP ST	0,00	

Valores de Compra / Monofásico para Combustível

Ao realizar o preenchimento da informação pelo modo Simplificado, o código de benefício indicado no cadastro do produto será ignorado, passando a acatar os novos códigos preenchidos. Também será possível alterar os valores dos campos **Tipo** e **Principal** a partir da tecla "/" e realizar a exclusão de registros a partir do botão **"Delete"**. A funcionalidade também foi incluída nas telas de **Produto Simplificado** e **Grade de Produtos**.

Código de Benefício - Simplificado

Atenção: Ao preencher esse registro, o campo código de benefício do cadastro de produto será ignorado.

Código	Tipo	Principal
SC850003	Venda Interna	Sim
SC850004	Venda Interestadual	Sim
SC850005	Importação	Sim
SC850006	Venda Interestadual	Não
SC850007	Venda Interna	Não
SC850008	Importação	Não
SC850009	Venda Interna	Não

☒ **Principal**

Pressione "/" para alterar o valor dos campos tipo e principal
 Pressione "Delete" para excluir o registro

Fechar

Na geração da Nota Fiscal de **Venda** e **Importação**, as informações de Código de Benefício serão alocadas **automaticamente**, trazendo o registro **Principal** ao campo **Código de benefício** (cBENEF no XML) e os demais na **Observação** o item.

Outras informações do item - [ESC] para concluir



Impostos		Partilha de ICMS	Indicador de Escala	Outros Impostos	Grupo Tributacao do ICMS = 60	Icms Monofasico = 61
Diferimento						
Tipo	Nenhum					
Aliquota	0,00000					
Enquadramento IPI	999 - Tributação noi					
Classificacao Fiscal	34053000					
CEST	28.056.00					
IVA (pMVASt)	0,00000					
ICMS Aliq. Interna (pICMSST)	0,00000					
Unidade de Tributação						
Unidade Trib	X					
Quantidade Trib	0,00000					
VI. Unitario Trib	0,00000					
EAN Trib						
Outras Informações						
Nro do Ped. Compra (xPed)						
Sequencia no Ped. Compra (nItemPed)	0					
Codigo do beneficio	RJ801035					
Observacao						
CEST: 28.056.00 Código do beneficio fiscal: RJ801035						
cBenefi:RJ801036 cBenefi:RJ803034 cBenefi:RJ801042						

Observação: ao realizar cópia de produtos, essas informações também serão copiadas.

6 - Logotipo no layout de mini impressora

Caminho: Configurações > Impressos > Layout Mini Impressora

Implementada a possibilidade de realizar a impressão do logotipo da empresa nos *layouts* de mini impressora, sendo necessário adicionar uma linha e indicar o campo LOGO_EMPRESA ao *layout*.

Layout da Mini Impressora

Novo [F2] | Editar [F3] | Excluir | Gravar [F10] | Cancelar [F9] | Imprimir Modelo | Copiar | Exportar | Importar

Consulta: **Cadastro**

ID: 6601 | Nro. De Linhas: 236 | Tipo: Mini Impressora

Descricao: NOVO LOGO

Linhas por polegada: Sexto (6 linhas por polegada)

Nro. De Colunas: 48

Comprimento: 100,00 (Bobina)

Ordem: Digitacao

Ordem

Secao	Ordem
Cabeçalho	0
Dados do Produto	1
Pagamentos	2
Outros Totalizadores	3
Fatura	4
1- Convenio	5
2- Convenio	6
Cheque	

Dados Adicionais | Cabeçalho Pré-Baixa | Pré-Baixa | Cabeçalho do Vale Presente | Vale Presente

Cabeçalho | Cabeçalho do Dados do Produto | Dados do Produto | Cabeçalho dos Pagamentos | Pagamentos | Outros Totalizadores | Cabeçalho da Fatura | Fatura | 1- Cat

Linha	Coluna	Descricao	Tipo	Campo/Texto	Tam. Max.	Fonte	Imprimir	Opcoes
1	1	LOGO DA EMPRESA	Campo	LOGO_EMPRESA	20	Normal	✓	Nenhuma
2	4	TEXTO "COMPROVANTE ..."	Texto	COMPROVANTE DE VENDA	22	Grande	✓	Nenhuma
3	15	TEXTO "Sem..."	Texto	"SEM VALOR FISCAL"	30	Normal Negrito	✓	Nenhuma
4	1	TRAÇO	Traço	TRAÇO	48	Normal	✓	Nenhuma
5	2	NOME FANTASIA DA EMPRESA	Campo	EMP_FANTASIA	22	Extragrande	✓	Nenhuma
6	2	ENDEREÇO DA EMPRESA	Campo	EMP_ENDERECO	42	Pequeno	✓	Nenhuma
6	45	TEXTO "CEP"	Texto	CEP:	5	Pequeno	✓	Nenhuma
6	51	CEP DA EMPRESA	Campo	EMP_CEP	9	Pequeno	✓	Nenhuma
7	2	BAIRRO DA EMPRESA	Campo	EMP_BAIRRO	28	Pequeno	✓	Nenhuma
7	31	TEXTO "/"	Texto	/	1	Pequeno	✓	Nenhuma
7	33	CIDADE DA EMPRESA	Campo	EMP_MUNICIPIO	28	Pequeno	✓	Nenhuma
8	2	TEXTO "FONE"	Texto	FONE/FAX:	10	Pequeno	✓	Nenhuma
8	13	FONE/FAX DA EMPRESA	Campo	EMP_FONE_FAX	25	Pequeno	✓	Nenhuma
9	2	TEXTO "DATA"	Texto	DATA:	6	Normal	✓	Nenhuma
9	8	DATA EMISSAO	Campo	DATA_EMISSAO	10	Normal Negrito	✓	Nenhuma
9	20	TEXTO "NRO. PEDIDO"	Texto	NRO. PEDIDO:	12	Normal	✓	Nenhuma
9	33	NRO PEDIDO	Campo	NRO_PEDIDO	15	Normal Negrito	✓	Nenhuma
10	1	TRAÇO	Traço	TRAÇO	48	Normal	✓	Nenhuma

Este campo trabalha com uma linha exclusiva, ou seja, caso configurado uma outra linha com o mesmo campo, no momento de gravar a configuração será exibida uma validação, impossibilitando efetuar o processo.

Validacao

O campo LOGO_EMPRESA requer uma linha exclusiva.

Ocorreu um erro de validacao

Copiar para area de transferencia


Confirmar

A imagem impressa será o Logotipo definido na aba **Geral** dos **Parâmetros por Empresa**.

1 - Empresa **2 - Geral** 3 - Nota Fiscal Serviço 4 - Nota Fiscal Outros 5 - Impressos 6 - NF-e 7 - NFP 8 - NFC-e 9 - Certificado Digital 10 - S

1 - Bloquear venda sem estoque Não

2 - Logotipo



Trocar

Excluir

3 - Controla processo de venda Não

4 - Permite impressões do Pedido de Venda Não (Libera impressões de conferência e separação na tela de pedido, mesmo com o processo de venda habilitado)


5 - Valor para aviso de Sangria (PDV) 0,00


Observação: por correr o risco de perder de detalhes no momento da impressão, recomenda-se utilizar imagens preto/ branco.

7 - Identificação de ambiente para NFS-e


Caminho: Configurações > Parâmetros por Empresa > aba Avançadas > 3 - Nota Fiscal de Serviço

Adicionado o parâmetro **12 - Identificação de Ambiente**, possibilitando determinar qual ambiente será utilizado, tendo como opções os ambientes de **Produção** e **Homologação**. Anteriormente era acatado a mesma opção definida na aba **6 - NF-e**.









Parametros Por Empresa X

Editar [F3] Excluir Gravar [F10] Cancelar [F9]  Pesquisar... [F12]

Consulta Configuracoes **Avancadas**

1 FUTURA COMERCIO DE PRODUTOS E EQUIPAMENTOS ELETRONICOS LTDA 

1 - Empresa 2 - Geral **3 - Nota Fiscal Servico** 4 - Nota Fiscal Outros 5 - Impressos 6 - NF-e 7 - NFP

1 - Serie RPS 8
 2 - Ultimo Numero Impresso RPS 0
 3 - NFSE Regime Especial 
 4 - NFSE Incentivador Cultural Não 
 5 - NFSE Usuario Web
 6 - NFSE Frase Secreta WEB
 7 - NFSE Senha Web
 8 - Tipo de Pedido Padrao  
 9 - Tipo de Envio WebService 
 10 - Qtd. de notas por lote 0
 11 - Repositorio 
 12 - Identificacao de Ambiente Producao 
 Producao
 Homologacao

Atenção: se atentar a opção definida na configuração, para que não seja realizados lançamentos em ambiente incorreto.

8 - Trava de cancelamento da nota fiscal

Caminho: *Fiscal > NF-e Eventos > Cancelamento*

Foi removida a trava que impossibilitava o cancelamento de NF-e e NFC-e após determinado período, conforme estipulado pela UF na qual o documento foi emitido. Sendo substituída por uma validação de confirmação, caso desejado prosseguir com o cancelamento, o usuário deverá ler as informações apresentadas e **Concordar** com a operação.


Validação ✕

Conforme portaria CAT 162/2008, a NF-e do estado de RJ so pode ser cancelada em um prazo maximo de 24 Horas
Porem, a Nfe Nro: 160 foi emitida em : 23/06/2023 15:58:14, alem de poder ter outra(s) NF-e(s) selecionada(s) acima do prazo citado

Para continuar o cancelamento digite: "CONCorDo"

Ok Cancelar

Em casos que a nota se encontra fora do prazo de cancelamento, a tela de consenso também será apresentada, porém, após concordar e definir a sua respectiva justificativa para o cancelamento, será validado que o prazo está fora do previsto na legislação, não sendo possível prosseguir com a operação em questão.

 **Validacao**

A Nota Fiscal NRO: 160

Erro ao tentar cancelar Nota Nro:160
Erro ao enviar o Cancelamento: 501 - Rejeicao: Prazo de Cancelamento Superior ao Previsto na Legislacao


Ocorreu um erro de validacao
Copiado!

Confirmar

Observação: o tempo limite para o cancelamento poderá variar de acordo com cada estado, sendo necessário confirmar diretamente com a SEFAZ o seu prazo legal.

Para documentos em contingencia, será retornada a mesma tela para a confirmação do cancelamento, porém, não será possível efetuar o cancelamento de notas **não enviadas** para o governo, sendo retornada uma mensagem de validação. Caso o usuário opte em continuar com o cancelamento, será necessário realizar o envio da contingencia para o

governo pelo caminho *Fiscal > NFe Eventos > Envio de Contingencia*.




Validacao

As Seguintes Notas Fiscais não foram canceladas:
A Nota Fiscal NRO: 141
Não é possivel cancelar NF-E Contingencia, ainda não enviadas
ao governo!

Ocorreu um erro de validacao
Copiar para area de transferencia

Confirmar

Ao possuir duplicatas vinculadas à nota fiscal e o seu cancelamento for efetuado, será possível apagar a conta da nota em questão.



Confirmacao

Deseja também apagar a conta desta Nfe?

Confirmar Cancelar

9 - Frete - finaliza com simulação

Caminho: *Configurações > Parametros de Frete*

Adicionada a funcionalidade que possibilita a finalização do frete a partir do valor simulado (projeção). No entanto, fez-se necessário a obrigatoriedade das informações de **Tamanho** e **Peso** nos dados do Produto no momento do pedido de venda.

Parametros de Frete/Transporte ✕

Novo [F2] Editar [F3] Excluir Gravar [F10] Cancelar [F9]

Consulta **Principal**

Codigo: 0

Empresa: 1 **FUTURA COMERCIO DE PRODUTOS E EQUIPAMENTOS ELETRONICOS LTDA**

Simulacao: Não Utiliza Modo Consulta: Ambos

Geracao: Não Utiliza Insere Transportadora: Confirmar Frete

Permite finalizar com Simulacao: **Não** (dropdown menu open showing: Não, Sim)

10 - Alinhamento de campo no layout

Caminho: *Configurações > Impressos*

Foram inseridos três tipos para a configuração de alinhamentos aos *layouts* criados diretamente pelo menu Impressos, as opções se encontram na coluna **Opcoes**, sendo:

- **Alinhamento a Direita**
- **Alinhamento a Esquerda**
- **Alinhamento Centralizado**

Presente					
ntos	Pagamentos	Outros Totalizadores	Cabeçalho da Fatura	Fatura	1- Cabeçalho do
Campo/Texto	Tam. Max.	Fonte	Imprimir	Opcoes	
	48	Normal	✓	Nenhuma	
	9	Pequeno	✓	Cinco Casas Decimais	
_SOCIAL	25	Pequeno	✓	Nro. por Extensão s/Quebra	
	1	Pequeno	✓	Nro. por Extensão c/Quebra	
SIA	24	Pequeno	✗	Texto com Quebra de Linha	
	9	Pequeno	✗	Alinhamento a Direita	
CPF	20	Pequeno	✗	Alinhamento a Esquerda	
				Alinhamento Centralizado	

O alinhamento respeitará o limite definido na coluna **Tam. Max.** do campo.