


1 - Impressão de documento auxiliar

Caminho: Configurações de Vendas > Imprime documento auxiliar

Nesta versão, foi implementado um novo **Parâmetro** de configuração onde caso esteja habilitado, possibilitará a impressão do **Documento Auxiliar** pelo usuário.

 **Configurações de Vendas**

Não ▼

Controla Desconto Max. na Venda
Define se será feito a validação de desconto máximo dos produtos na Venda.

Sim, Pelo Vendedor Logado no Sistema ▼

Desconto Automatico
Habilita o Desconto Automatico na venda, é recomendavel habilitar o parametro Agrupamento de Produtos

Nenhum ▼

Permite venda de meia caixa
Valida a quantidade do produto na venda de acordo com o fator de conversão.

Sim ▼

Avisar produto repetido na venda
Mostra um aviso quando insere um item repetido na venda.

☐

Calcula Estoque na Venda
Define se será feito o cálculo do estoque dos produtos na Venda.

Não Valida ▼

Exibir preço de Custo e Venda dos Produtos
Define se os valores de Custo e Venda serão exibidos no Catálogo.

Exibir todos os preços de Venda/Custo ▼

Controla Processo de venda
Habilita o módulo de processo de venda.

Não ▼

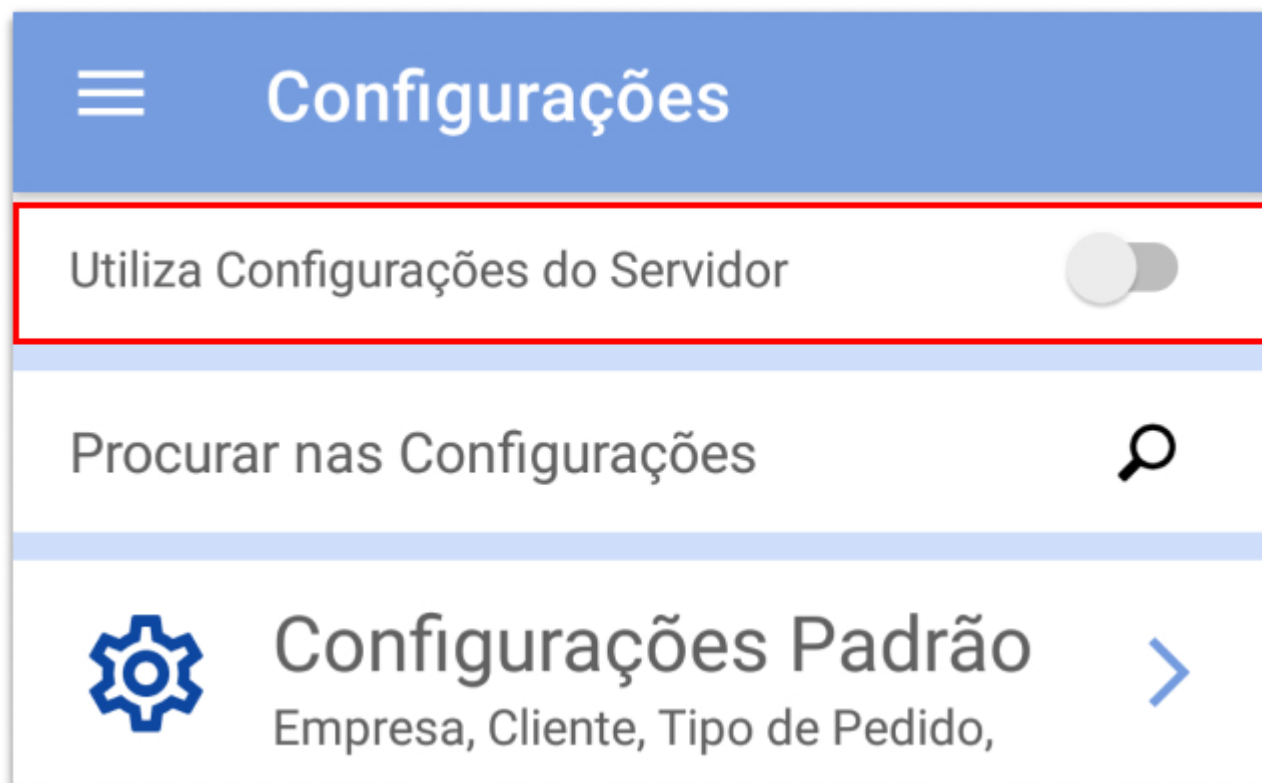
Lançar itens do kit
Habilita a inserção dos itens do kit na venda, ao indicar o kit.

Não ▼

Imprime documento auxiliar
Habilita a opção de imprimir documento auxiliar da venda.

☒

Para que seja possível habilitar/ desabilitar a opção diretamente pelo aplicativo mobile, a configuração de **Utiliza Configurações do Servidor** deve estar desabilitada.



Caso habilitado, uma nova opção de impressão de documento auxiliar será disponibilizada diretamente no submenu da tela de vendas.

 **Venda**   

 Nro. Pedido

ID -1784061115

EMPRESA RIO DE JANEIRO (F)

CONSUMIDOR

10/08/2023

 Tablet

65,11



 **Visualizar**
Visualize as informações da Venda.

 **Editar**
Edite as informações da Venda.

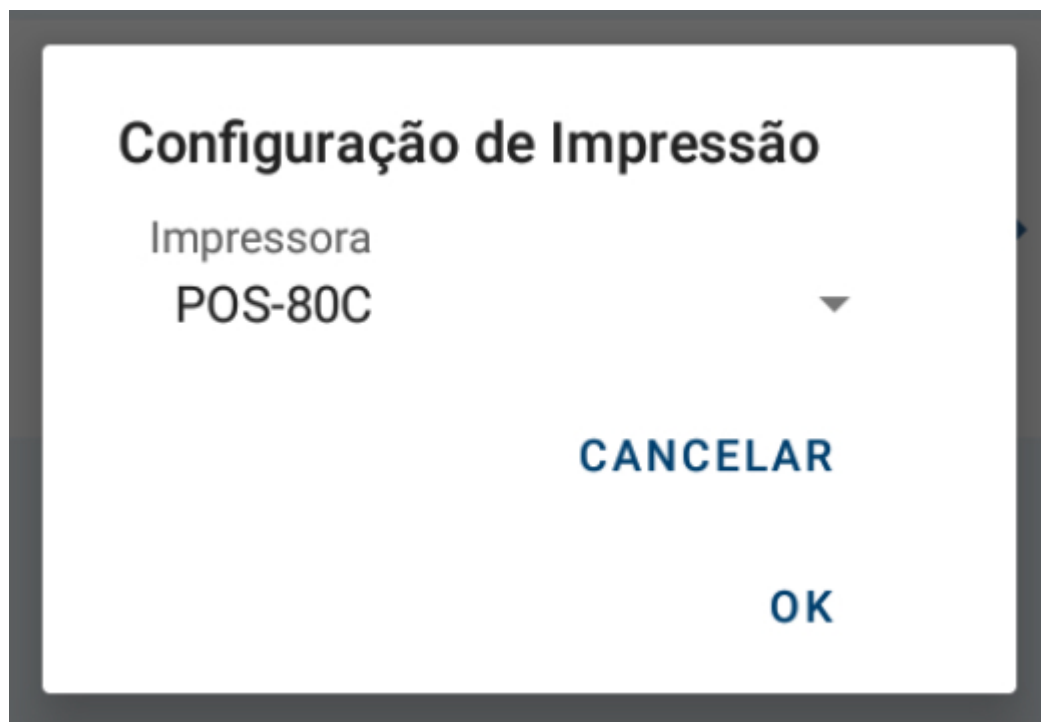
 **Enviar**
Envie a Venda para o FuturaServer.

 **Imprimir**
Imprima o registro da Venda em uma impressora na rede.

 **Imprimir doc. auxiliar**
Imprima o documento auxiliar em uma impressora na rede.

 **Cancelar pedido**
Cancele o pedido de venda

Ao pressionar em **Imprimir doc. auxiliar**, os registros serão consultados e na sequência será aberta a tela para seleção da impressora.



Pressionando em **Cancelar** a tela será fechada, retornando ao pedido em questão. Porém, o botão **Ok** enviará o comando de impressão diretamente para o **Replicador Tablet**.

Observação: a impressão acatará a configuração estabelecida nas configurações de Parâmetros por Empresa diretamente no Futura Server, onde será possível configurar seu Tipo, modelo e outras preferências relacionadas à impressão.

Caso a opção **Utiliza Configurações do Servidor** estiver marcada, será acatada a configuração vista especificamente no tópico do **Futura Server** para a impressão do Documento Auxiliar.